



Folkhälsomyndigheten

# Länsrapport 2016 Stockholm

Kommunernas arbete enligt tobakslagen





# Länsrapport 2016

## Stockholm

Kommunernas arbete enligt tobakslagen

## Innehåll

|  |            |
|--|------------|
| <b>1 Om länsrapportens undersökning 2016</b>   | <b>5</b>   |
| Målgrupper . . . . .   | 5          |
| Utformning . . . . .   | 5          |
| Genomförande . . . . .   | 5          |
| Svarsfrekvenser . . . . .  | 6          |
| Länsvisa rapporter med resultat från kommunernas arbete enligt tobakslagen . . . .           | 6          |
| Statistik och beräkningar . . . . .  | 7          |
| <b>2 Resultat för länet och riket i tabeller - Tillsyn över rökfria miljöer</b>              | <b>13</b>  |
| <b>3 Resultat för länet och riket i diagram - Tillsyn över rökfria miljöer</b>               | <b>50</b>  |
| <b>4 Resultat för länet och riket i tabeller - Tillsyn över detaljhandel med tobaksvaror</b> | <b>79</b>  |
| <b>5 Resultat för länet och riket i diagram - Tillsyn över detaljhandel med tobaksvaror</b>  | <b>141</b> |

# 1 Om länsrapportens undersökning 2016

## Målgrupper

Länsrapportens undersökning är en totalundersökning som vänder sig till landets samtliga 21 länsstyrelser och 290 kommuner. Det är anställda inom dessa myndigheter som lämnar uppgifter om arbetet med tillsyn enligt alkohollagen och tobakslagen samt om det övriga ANDT-förebyggande arbetet. Sedan 2011 ingår också stadsdelarna, eller stadsområdena, i landets tre största kommuner Stockholm, Göteborg och Malmö. Stadsdelarna lämnar uppgifter om det ANDT-förebyggande arbetet i stadsdelen.

## Utformning

I länsrapportens undersökning svarar respondenterna på frågor om de organisatoriska förutsättningarna för arbetet med tillsyn enligt alkohollagen och tobakslagen och det ANDT-förebyggande arbetet, samt på frågor om insatser och aktiviteter inom ramen för arbetet. Frågorna i undersökningen besvaras i webbaserade enkäter som distribueras genom unika webblänkar till varje länsstyrelse, kommun och stadsdel i storstadskommunerna. För den som vill se alla frågorna i 2016 års undersökning hänvisar vi till Länsrapportens sidor på Folkhälsomyndighetens webbplats.

## Genomförande

Undersökningen genomfördes under perioden 15 december 2016 till 8 mars 2017. Folkhälsomyndigheten distribuerade både länk till den webbenkät som länsstyrelsen skulle svara på och länkar till webbenkäterna för länets kommuner till varje länsstyrelse med e-post. Länsstyrelserna ansvarade sedan för att vidarebefordra kommunenkäten till respektive kommun i länet. Distributionen till storstadskommunernas stadsdelar skedde på motsvarande sätt genom att Folkhälsomyndigheten via epost skickade stadsdelarnas webbenkäter till kontaktpersoner i respektive storstadskommun. En nyhet från och med 2016 är att varje kommun får en unik länk som går till ett startformulär. I det formuläret väljer respondenten sedan vilken del av undersökningen som respondenten ska svara på.

Under den tid då data samlades in gjordes minst tre uppföljningar av svarsfrekvenser och påminnelser gick ut till länsstyrelser och genom dessa till kommunerna. I uppföljningarna kunde länsstyrelsen se vilka kommuner som inte besvarat några frågor alls och vilka som delvis besvarat respektive enkät. På detta sätt fanns förutsättning att göra riktade påminnelser till kommunerna. Motsvarande uppföljning och påminnelse fick storstadskommunernas kontaktpersoner för stadsdelarnas enkät. Under perioden april - augusti kontrollerades uppgifterna som kommuner, stadsdelar och länsstyrelser hade lämnat i undersökningen. I kontrollen undersöktes uppgifter som skilde sig mycket från övriga svar, samt internt bortfall av uppgifter på vissa frågor som uppfattas som särskilt viktiga för undersökningen. Flera uppgifter kunde sedan kompletteras eller justeras.

## Svarsfrekvenser

Nedan tabell visar svarsfrekvenser (%) under åren 2011 till och med 2016 för de delenkäter som ingår i länsrapportens undersökning.

| Delenkät                                    | 2011 | 2012 | 2013 | 2014 | 2015 | 2016 |
|---|------|------|------|------|------|------|
| Kommunens arbete enligt alkohollagen        | 98   | 98   | 97   | 98   | 96   | -    |
| - Tillståndsprovning, tillsyn servering     | -    | -    | -    | -    | -    | 98   |
| - Tillsyn över detaljhandel med folköl      | -    | -    | -    | -    | -    | 96   |
| Kommunens arbete enligt tobakslagen         | 97   | 98   | 97   | 98   | 96   | -    |
| - Tillsyn över detaljhandel med tobaksvaror | -    | -    | -    | -    | -    | 94   |
| - Tillsyn över rökfria miljöer              | -    | -    | -    | -    | -    | 95   |
| Kommunens ANDT-förebyggande arbete          | 97   | 95   | 93   | 95   | 88   | 94   |
| Länsstyrelsen alkoholtillsyn                | 100  | 100  | 100  | 100  | 100  | 100  |
| Länsstyrelsen tobakstillsyn                 | 100  | 100  | 100  | 100  | 100  | 100  |
| Länsstyrelsen ANDT-samordning               | 100  | 100  | 100  | 100  | 100  | 100  |
| Stadsdelarnas ANDT-förebyggande arbete      | 97   | 88   | 97   | 79   | 83   | 86   |

## Länsvisa rapporter med resultat från kommunernas arbete enligt tobakslagen

I denna rapport presenterar vi tabeller med rådata samt figurer för de två delenkäterna: kommunernas arbete med tillståndsprovning och tillsyn över servering av alkoholdrycker och kommunernas arbete med tillsyn över detaljhandel med folköl och servering av folköl. Av innehållsförteckningen framgår var resultaten för dessa delenkäter återfinns i rapporten.

År 2016 svarade 273 av 290 kommuner på enkäten om kommunernas arbete med tillsyn över detaljhandel med tobaksvaror, och 275 av 290 kommuner besvarade frågorna i enkäten om kommunernas arbete med tillsyn över rökfria miljöer. Det motsvarar en svarsfrekvens på 94 respektive 95 procent.

I tabellerna nedan redovisas antal och andel svarande kommuner för riket samt antal svarande och bortfall för de län som hade bortfall.

## Svarsfrekvenser delenkät kommunernas arbete med tillsyn över rökfria miljöer 2016

| Län      | Antal svarande | Antal bortfall | Antal totalt | Andel svarande |
|----------|----------------|----------------|--------------|----------------|
| Västra   | 45             | 4              | 49           | 92%            |
| Götaland |                |                |              |                |
| Kalmar   | 11             | 1              | 12           | 92%            |
| Jämtland | 6              | 2              | 8            | 75%            |
| Skåne    | 32             | 1              | 33           | 97%            |
| Örebro   | 10             | 2              | 12           | 83%            |
| Blekinge | 4              | 1              | 5            | 80%            |
| Uppsala  | 6              | 2              | 8            | 75%            |
| Dalarna  | 13             | 2              | 15           | 87%            |
| Riket    | 275            | 15             | 290          | 95%            |

## Svarsfrekvenser delenkät kommunernas arbete med tillsyn över detaljhandel med tobaksvaror 2016

| Län       | Antal svarande | Antal bortfall | Antal totalt | Andel svarande |
|-----------|----------------|----------------|--------------|----------------|
| Jämtland  | 5              | 3              | 8            | 62%            |
| Skåne     | 32             | 1              | 33           | 97%            |
| Kronoberg | 7              | 1              | 8            | 88%            |
| Örebro    | 8              | 4              | 12           | 67%            |
| Blekinge  | 4              | 1              | 5            | 80%            |
| Uppsala   | 7              | 1              | 8            | 88%            |
| Riket     | 279            | 11             | 290          | 96%            |

## Statistik och beräkningar

I rapportens resultatdel presenteras enkätfrågan med resultat i tabeller. Tabellerna redovisar rådata på kommunnivå i form av antal och en summering av antalen där en summering är tillämpbar. Rapporten inkluderar också en figurdel där stapeldiagram redovisar resultat på länsnivå och för riket.

Svarsfrekvensen för enskilda frågor kan variera men generellt är det interna bortfallet litet, det är i större utsträckning följdfrågor som kan ha internt bortfall. Totalt antal och procentandelar beräknas i denna rapport baserade på de antal kommuner som svarade på frågan. Hur man ska tolka statistik i tabeller och diagram förklaras i följande exempel.

### Exempeltabell 1

7. Deltog din kommun under 2016 i nätverk för kommunala tobakstillsynshandläggare som länsstyrelsen organiserar?

Alt.1=Ja, i stor utsträckning

Alt.2=Ja, i viss utsträckning

Alt.3=Nej

Alt.4=Det finns inget nätverk

Alt.5=Vet inte

| Kommun         | Alt.1 | Alt.2 | Alt.3 | Alt.4 | Alt.5 |
|----------------|-------|-------|-------|-------|-------|
| Botkyrka       | -     | -     | √     | -     | -     |
| Danderyd       | -     | -     | -     | -     | √     |
| Ekerö          | -     | -     | √     | -     | -     |
| Haninge        | -     | -     | √     | -     | -     |
| Huddinge       | √     | -     | -     | -     | -     |
| Järfälla       | -     | √     | -     | -     | -     |
| Lidingö        | -     | √     | -     | -     | -     |
| Nacka          | -     | √     | -     | -     | -     |
| Norrtälje      | √     | -     | -     | -     | -     |
| Nykvarn        | -     | √     | -     | -     | -     |
| Nynäshamn      | -     | -     | √     | -     | -     |
| Salem          | -     | -     | √     | -     | -     |
| Sigtuna        | -     | √     | -     | -     | -     |
| Sollentuna     | -     | -     | √     | -     | -     |
| Solna          | -     | √     | -     | -     | -     |
| Stockholm      | -     | √     | -     | -     | -     |
| Sundbyberg     | √     | -     | -     | -     | -     |
| Södertälje     | √     | -     | -     | -     | -     |
| Tyresö         | -     | -     | √     | -     | -     |
| Täby           | -     | √     | -     | -     | -     |
| Upplands-Bro   | √     | -     | -     | -     | -     |
| Upplands Väsby | -     | -     | √     | -     | -     |
| Vallentuna     | -     | -     | -     | -     | √     |
| Vaxholm        | -     | √     | -     | -     | -     |
| Värmdö         | -     | -     | -     | -     | √     |
| Österåker      | √     | -     | -     | -     | -     |
| Stockholm      | 6     | 9     | 8     | 0     | 3     |
| Riket          | 62    | 107   | 78    | 8     | 19    |

Tabellen redovisar hur varje kommun i länet svarade på frågan. En bock betyder att kommunen valt detta svarsalternativ och ett streck (-) innebär "inte valt" eller "inget svar". En summering för länets kommuner visas på näst sista raden och på sista raden finns en summering av de uppgifter som kommunerna totalt i riket har uppgett. I de tabeller där det finns många svarsalternativ har varje alternativ döpt om till Alt.1, Alt. 2 etc. och det finns därför en förklaring vad de olika alternativen står för.

## Exempeltabell 2

7.1 Gav detta nätverk ett stöd i kommunens arbete med tobakstillsynsfrågor avseende rökfria miljöer under 2016?

| Kommun         | Ja i stor utsträckning | Ja i viss utsträckning | Nej | Vet inte |
|----------------|------------------------|------------------------|-----|----------|
| Österåker      | ✓                      | -                      | -   | -        |
| Värmdö         | -                      | -                      | -   | -        |
| Vaxholm        | -                      | ✓                      | -   | -        |
| Vallentuna     | -                      | -                      | -   | -        |
| Upplands-Bro   | -                      | ✓                      | -   | -        |
| Upplands Väsby | -                      | -                      | -   | -        |
| Täby           | -                      | ✓                      | -   | -        |
| Tyresö         | -                      | -                      | -   | -        |
| Södertälje     | ✓                      | -                      | -   | -        |
| Sundbyberg     | ✓                      | -                      | -   | -        |
| Stockholm      | -                      | ✓                      | -   | -        |
| Solna          | -                      | ✓                      | -   | -        |
| Sollentuna     | -                      | -                      | -   | -        |
| Sigtuna        | -                      | ✓                      | -   | -        |
| Salem          | -                      | -                      | -   | -        |
| Nynäshamn      | -                      | -                      | -   | -        |
| Nykvarn        | -                      | ✓                      | -   | -        |
| Norrtälje      | -                      | ✓                      | -   | -        |
| Nacka          | -                      | -                      | ✓   | -        |
| Lidingö        | -                      | ✓                      | -   | -        |
| Järfälla       | -                      | -                      | ✓   | -        |
| Huddinge       | ✓                      | -                      | -   | -        |
| Haninge        | -                      | -                      | -   | -        |
| Ekerö          | -                      | -                      | -   | -        |
| Danderyd       | -                      | -                      | -   | -        |
| Botkyrka       | -                      | -                      | -   | -        |
| Stockholm      | 4                      | 9                      | 2   | 0        |
| Riket          | 43                     | 107                    | 10  | 9        |

I tabellen för fråga 7.1 redovisas de kommunerna som svarade Ja, i stor utsträckning och Ja, i viss utsträckning på fråga 7. Frågan är alltså villkorad av svaret som gavs i den inledande frågan.

## Exempeldiagram 1

7. Deltog din kommun under 2016 i nätverk för kommunala tobakstillsynshandläggare som länsstyrelsen organiserar?

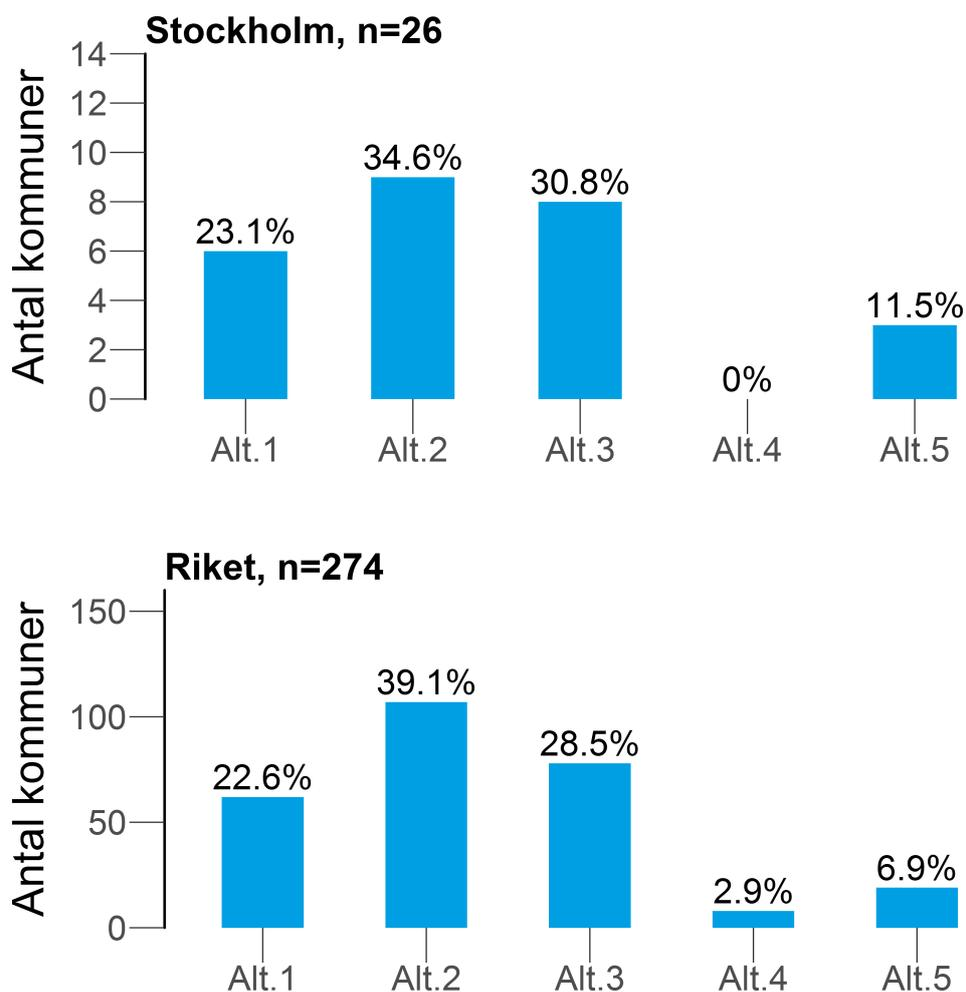
Alt.1=Ja, i stor utsträckning

Alt.2=Ja, i viss utsträckning

Alt.3=Nej

Alt.4=Det finns inget nätverk

Alt.5=Vet inte



Av de 26 kommunerna i länet har 26 lämnat svar på frågan. 6 kommuner (23.1%) svarade Ja, i stor utsträckning, 9 kommuner (34.6%) svarade Ja, i viss utsträckning, 8 kommuner (30.8%) svarade Nej, 0 kommuner (0%) svarade Det finns inget nätverk och 3 kommuner (11.5%) svarade Vet inte. Basen för andelsberäkningarna är de kommuner som besvarat frågan (n=26). Det första stapeldiagrammet redovisar antal och andelar för länet. Påföljande

diagram visar fördelningen i riket.

## Exempeldiagram 2

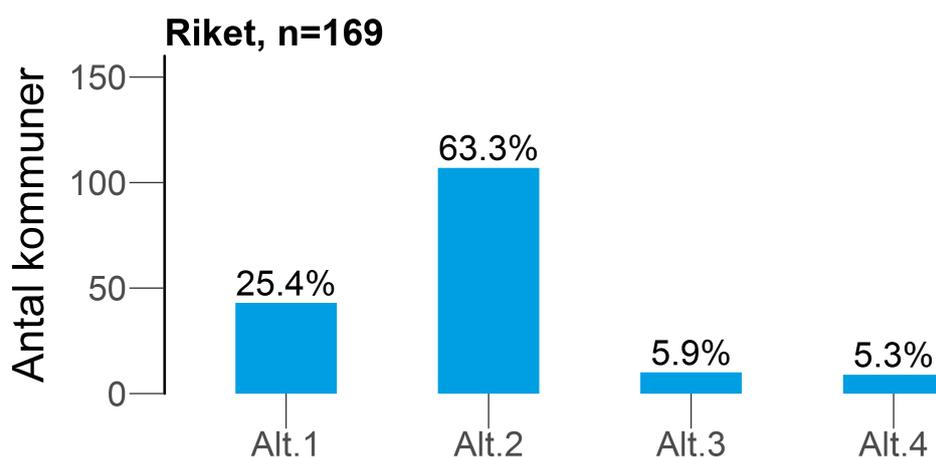
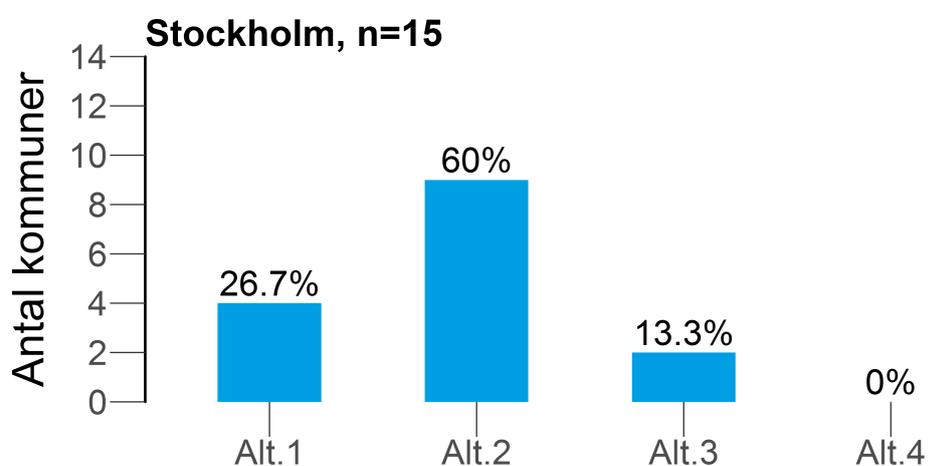
7.1 Gav detta nätverk ett stöd i kommunens arbete med tobakstillsynsfrågor avseende rökfria miljöer under 2016?

Alt.1=Ja, i stor utsträckning

Alt.2=Ja, i viss utsträckning

Alt.3=Nej

Alt.4=Vet inte



Det här diagrammet presenterar resultatet på en följdfråga och här är det uppgifterna från de kommuner som svarat Ja, i stor utsträckning och Ja, i viss utsträckning på fråga 7 som redovisas.

Av de kommunerna i länet (n=15) som svarat på fråga 7.1 svarade 4 kommuner (26.7%) Ja, i stor utsträckning, 9 kommuner (60%) svarade Ja, i viss utsträckning, 2 kommuner (13.3%) svarade Nej och 0 kommuner (0%) svarade Vet inte. Det två stapeldiagrammen redovisar resultat för länet och för riket.

## **Frågor**

Om du har frågor på denna rapport, eller förslag på hur rapporten skulle kunna förbättras, kan du vända dig till Ulrika Owen, via epost till [ulrika.owen@folkhalsomyndigheten.se](mailto:ulrika.owen@folkhalsomyndigheten.se) eller på telefon 010-205 28 83. Ansvarig för programmering och redovisning av data i denna rapport har varit utredare Henrik Källberg enheten för statistik och register.

## 2 Resultat för länet och riket i tabeller - Tillsyn över rökfria miljöer

2. Vilken nämnd, eller motsvarande, hade ansvaret för arbetet med tillsyn över rökfria miljöer i er kommun under 2016? 19a § första stycket 2a **Rökfria skolgårdar**

Alt.1=Kommunstyrelsen

Alt.2=Socialnämnd eller motsvarande

Alt.3=Miljönämnd eller motsvarande

Alt.4=Annan

| Kommun         | Alt 1 | Alt 2 | Alt 3 | Alt 4 |
|----------------|-------|-------|-------|-------|
| Botkyrka       | ✓     | -     | -     | -     |
| Danderyd       | -     | -     | ✓     | -     |
| Ekerö          | -     | -     | ✓     | -     |
| Haninge        | -     | -     | ✓     | -     |
| Huddinge       | -     | -     | ✓     | -     |
| Järfälla       | -     | -     | ✓     | -     |
| Lidingö        | -     | -     | ✓     | -     |
| Nacka          | -     | -     | ✓     | -     |
| Norrtälje      | -     | -     | ✓     | -     |
| Nykvarn        | -     | -     | ✓     | -     |
| Nynäshamn      | -     | -     | ✓     | -     |
| Salem          | -     | -     | ✓     | -     |
| Sigtuna        | -     | -     | ✓     | -     |
| Sollentuna     | -     | -     | ✓     | -     |
| Solna          | -     | -     | ✓     | -     |
| Stockholm      | -     | -     | ✓     | -     |
| Sundbyberg     | -     | -     | ✓     | -     |
| Södertälje     | -     | -     | ✓     | -     |
| Tyresö         | -     | -     | ✓     | -     |
| Täby           | -     | -     | ✓     | -     |
| Upplands-Bro   | -     | -     | ✓     | -     |
| Upplands Väsby | -     | -     | ✓     | -     |
| Vallentuna     | -     | -     | ✓     | -     |
| Vaxholm        | -     | -     | ✓     | -     |
| Värmdö         | -     | -     | ✓     | -     |
| Österåker      | -     | -     | ✓     | -     |
| Stockholm      | 1     | 0     | 25    | 0     |
| Riket          | 11    | 22    | 231   | 10    |

2. Vilken nämnd, eller motsvarande, hade ansvaret för arbetet med tillsyn över rökfria miljöer i er kommun under 2016? 19a § första stycket 2a **Rökfria serveringsmiljöer**

**Alt.1**=Kommunstyrelsen

**Alt.2**=Socialnämnd eller motsvarande

**Alt.3**=Miljönämnd eller motsvarande

**Alt.4**=Annan

| <b>Kommun</b>  | <b>Alt 1</b> | <b>Alt 2</b> | <b>Alt 3</b> | <b>Alt 4</b> |
|----------------|--------------|--------------|--------------|--------------|
| Botkyrka       | √            | -            | -            | -            |
| Danderyd       | -            | -            | √            | -            |
| Ekerö          | -            | -            | √            | -            |
| Haninge        | -            | -            | √            | -            |
| Huddinge       | -            | -            | √            | -            |
| Järfälla       | -            | -            | -            | -            |
| Lidingö        | -            | -            | √            | -            |
| Nacka          | -            | -            | -            | -            |
| Norrtälje      | -            | -            | √            | -            |
| Nykvarn        | -            | -            | √            | -            |
| Nynäshamn      | -            | -            | √            | -            |
| Salem          | -            | -            | √            | -            |
| Sigtuna        | -            | -            | √            | -            |
| Sollentuna     | -            | -            | √            | -            |
| Solna          | -            | -            | -            | -            |
| Stockholm      | -            | -            | √            | -            |
| Sundbyberg     | -            | -            | √            | -            |
| Södertälje     | -            | -            | √            | -            |
| Tyresö         | -            | -            | √            | -            |
| Täby           | -            | -            | √            | -            |
| Upplands-Bro   | -            | -            | √            | -            |
| Upplands Väsby | -            | -            | √            | -            |
| Vallentuna     | -            | -            | √            | -            |
| Vaxholm        | -            | -            | √            | -            |
| Värmdö         | -            | √            | -            | -            |
| Österåker      | -            | -            | √            | -            |
| Stockholm      | 1            | 1            | 21           | 0            |
| Riket          | 13           | 29           | 216          | 10           |

2. Vilken nämnd, eller motsvarande, hade ansvaret för arbetet med tillsyn över rökfria miljöer i er kommun under 2016? 19a § första stycket 2a **Övriga rökfria miljöer t.ex. lokaler dit allmänheten har tillträde, kollektivtrafik etc.**

Alt.1=Kommunstyrelsen

Alt.2=Socialnämnd eller motsvarande

Alt.3=Miljönämnd eller motsvarande

Alt.4=Annan

| Kommun         | Alt 1 | Alt 2 | Alt 3 | Alt 4 |
|----------------|-------|-------|-------|-------|
| Botkyrka       | √     | -     | -     | -     |
| Danderyd       | -     | -     | √     | -     |
| Ekerö          | -     | -     | √     | -     |
| Haninge        | -     | -     | √     | -     |
| Huddinge       | -     | -     | √     | -     |
| Järfälla       | -     | -     | √     | -     |
| Lidingö        | -     | -     | √     | -     |
| Nacka          | -     | -     | -     | -     |
| Norrtälje      | -     | -     | √     | -     |
| Nykvarn        | -     | -     | √     | -     |
| Nynäshamn      | -     | -     | √     | -     |
| Salem          | -     | -     | √     | -     |
| Sigtuna        | -     | -     | √     | -     |
| Sollentuna     | -     | -     | √     | -     |
| Solna          | -     | -     | √     | -     |
| Stockholm      | -     | -     | √     | -     |
| Sundbyberg     | -     | -     | √     | -     |
| Södertälje     | -     | -     | √     | -     |
| Tyresö         | -     | -     | √     | -     |
| Täby           | -     | -     | √     | -     |
| Upplands-Bro   | -     | -     | √     | -     |
| Upplands Väsby | -     | -     | √     | -     |
| Vallentuna     | -     | -     | √     | -     |
| Vaxholm        | -     | -     | √     | -     |
| Värmdö         | -     | -     | √     | -     |
| Österåker      | -     | -     | √     | -     |
| Stockholm      | 1     | 0     | 24    | 0     |
| Riket          | 20    | 17    | 214   | 16    |

3. Hur mycket arbetstid använde kommunen för tillsyn över rökfria miljöer under 2016?

| <b>Kommun</b>  | <b>Årsarbetskraft</b> |
|----------------|-----------------------|
| Botkyrka       | 0                     |
| Danderyd       | 0.01                  |
| Ekerö          | 0                     |
| Haninge        | 0.05                  |
| Huddinge       | 0.01                  |
| Järfälla       | 0.002                 |
| Lidingö        | 0.005                 |
| Nacka          | 0                     |
| Norrtälje      | 0.005                 |
| Nykvarn        | 0                     |
| Nynäshamn      | 0.03                  |
| Salem          | 0                     |
| Sigtuna        | 0.05                  |
| Sollentuna     | 0.05                  |
| Solna          | 0.014                 |
| Stockholm      | 0.01                  |
| Sundbyberg     | 0.15                  |
| Södertälje     | 0.014                 |
| Tyresö         | 0.02                  |
| Täby           | 0.017                 |
| Upplands-Bro   | 0.1                   |
| Upplands Väsby | 0.005                 |
| Vallentuna     | 0                     |
| Vaxholm        | 0.005                 |
| Värmdö         | 0.002                 |
| Österåker      | 0.01                  |
| Stockholm      | 0.559                 |
| Riket          | 7.344                 |

4. Samordnade kommunen under 2016 sin tillsyn över rökfria miljöer med tillsyn över närliggande områden som kontrollerar samma tillsynsobjekt?

| <b>Kommun</b>  | <b>Ja</b> | <b>Nej</b> |
|----------------|-----------|------------|
| Botkyrka       | -         | ✓          |
| Danderyd       | -         | ✓          |
| Ekerö          | -         | ✓          |
| Haninge        | ✓         | -          |
| Huddinge       | -         | ✓          |
| Järfälla       | -         | ✓          |
| Lidingö        | ✓         | -          |
| Nacka          | -         | ✓          |
| Norrtälje      | -         | ✓          |
| Nykvarn        | -         | ✓          |
| Nynäshamn      | ✓         | -          |
| Salem          | -         | ✓          |
| Sigtuna        | -         | ✓          |
| Sollentuna     | ✓         | -          |
| Solna          | ✓         | -          |
| Stockholm      | -         | ✓          |
| Sundbyberg     | ✓         | -          |
| Södertälje     | -         | ✓          |
| Tyresö         | ✓         | -          |
| Täby           | ✓         | -          |
| Upplands-Bro   | -         | ✓          |
| Upplands Väsby | -         | ✓          |
| Vallentuna     | -         | ✓          |
| Vaxholm        | ✓         | -          |
| Värmdö         | -         | ✓          |
| Österåker      | ✓         | -          |
| Stockholm      | 10        | 16         |
| Riket          | 154       | 119        |

5. Har er kommun enligt någon form av avtal under 2016 överlåtit till någon annan kommun eller annan aktör att utöva tillsyn över rökfria miljöer i den egna kommunen? 19 c §

| <b>Kommun</b>  | <b>Ja</b> | <b>Nej</b> |
|----------------|-----------|------------|
| Botkyrka       | -         | ✓          |
| Danderyd       | -         | ✓          |
| Ekerö          | -         | ✓          |
| Haninge        | -         | ✓          |
| Huddinge       | -         | ✓          |
| Järfälla       | -         | ✓          |
| Lidingö        | -         | ✓          |
| Nacka          | -         | ✓          |
| Norrtälje      | -         | ✓          |
| Nykvarn        | -         | ✓          |
| Nynäshamn      | -         | ✓          |
| Salem          | -         | ✓          |
| Sigtuna        | -         | ✓          |
| Sollentuna     | -         | ✓          |
| Solna          | -         | ✓          |
| Stockholm      | -         | ✓          |
| Sundbyberg     | -         | ✓          |
| Södertälje     | -         | ✓          |
| Tyresö         | -         | ✓          |
| Täby           | -         | ✓          |
| Upplands-Bro   | -         | ✓          |
| Upplands Väsby | -         | ✓          |
| Vallentuna     | -         | ✓          |
| Vaxholm        | -         | ✓          |
| Värmdö         | -         | ✓          |
| Österåker      | -         | ✓          |
| Stockholm      | 0         | 26         |
| Riket          | 27        | 246        |

6. Har kommunen haft kontakt med andra kommuner i syfte att utveckla tillsynen över rökfria miljöer under 2016?

| <b>Kommun</b>  | <b>Ja</b> | <b>Nej</b> | <b>Vet inte</b> |
|----------------|-----------|------------|-----------------|
| Österåker      | -         | ✓          | -               |
| Värmdö         | -         | ✓          | -               |
| Vaxholm        | ✓         | -          | -               |
| Vallentuna     | -         | ✓          | -               |
| Upplands-Bro   | -         | ✓          | -               |
| Upplands Väsby | -         | ✓          | -               |
| Täby           | ✓         | -          | -               |
| Tyresö         | ✓         | -          | -               |
| Södertälje     | ✓         | -          | -               |
| Sundbyberg     | -         | -          | ✓               |
| Stockholm      | -         | ✓          | -               |
| Solna          | ✓         | -          | -               |
| Sollentuna     | -         | ✓          | -               |
| Sigtuna        | -         | ✓          | -               |
| Salem          | -         | ✓          | -               |
| Nynäshamn      | ✓         | -          | -               |
| Nykvarn        | ✓         | -          | -               |
| Norrtälje      | -         | ✓          | -               |
| Nacka          | -         | ✓          | -               |
| Lidingö        | -         | ✓          | -               |
| Järfälla       | -         | -          | ✓               |
| Huddinge       | ✓         | -          | -               |
| Haninge        | ✓         | -          | -               |
| Ekerö          | -         | ✓          | -               |
| Danderyd       | -         | -          | ✓               |
| Botkyrka       | -         | ✓          | -               |
| Stockholm      | 9         | 14         | 3               |
| Riket          | 111       | 149        | 13              |

6.1. På vilket eller vilka sätt har kommunen samarbetat med annan eller andra kommuner i syfte att utveckla tillsynen?

**Alt.1**=Genom erfarenhetsutbyte i nätverk och möten med andra kommuner

**Alt.2**=Genom epost och telefonkontakt

**Alt.3**=Annat, uppge vad:

| <b>Kommun</b> | <b>Alt.1</b> | <b>Alt.2</b> | <b>Alt.3</b> |
|---------------|--------------|--------------|--------------|
| Haninge       | -            | -            | ✓            |
| Huddinge      | ✓            | ✓            | -            |
| Nykvarn       | ✓            | -            | -            |
| Nynäshamn     | -            | -            | ✓            |
| Solna         | ✓            | -            | -            |
| Södertälje    | ✓            | ✓            | -            |
| Tyresö        | -            | -            | ✓            |
| Täby          | ✓            | ✓            | -            |
| Vaxholm       | ✓            | ✓            | -            |
| Stockholm     | 6            | 4            | 3            |
| Riket         | 88           | 45           | 9            |

6.2 Kring vilka frågor har kommunen samarbetat?

Alt.1=Personalresurser

Alt.2=Metodutveckling

Alt.3=Kompetensöverföring

Alt.4=Annat, uppge vad:

| <b>Kommun</b> | <b>Alt.1</b> | <b>Alt.2</b> | <b>Alt.3</b> | <b>Alt.4</b> |
|---------------|--------------|--------------|--------------|--------------|
| Vaxholm       | -            | ✓            | ✓            | -            |
| Täby          | -            | ✓            | ✓            | -            |
| Tyresö        | -            | -            | -            | ✓            |
| Södertälje    | -            | ✓            | ✓            | -            |
| Solna         | -            | -            | ✓            | -            |
| Nynäshamn     | -            | -            | -            | ✓            |
| Nykvarn       | -            | ✓            | -            | -            |
| Huddinge      | -            | ✓            | ✓            | -            |
| Haninge       | -            | -            | -            | ✓            |
| Stockholm     | 0            | 5            | 5            | 3            |
| Riket         | 6            | 62           | 86           | 10           |

7. Deltog din kommun under 2016 i nätverk för kommunala tobakstillsynshandläggare som länsstyrelsen organiserar?

Alt.1=Ja, i stor utsträckning

Alt.2=Ja, i viss utsträckning

Alt.3=Nej

Alt.4=Det finns inget nätverk

Alt.5=Vet inte

| Kommun         | Alt 1 | Alt 2 | Alt 3 | Alt 4 | Alt 5 |
|----------------|-------|-------|-------|-------|-------|
| Botkyrka       | -     | -     | √     | -     | -     |
| Danderyd       | -     | -     | -     | -     | √     |
| Ekerö          | -     | -     | √     | -     | -     |
| Haninge        | -     | -     | √     | -     | -     |
| Huddinge       | √     | -     | -     | -     | -     |
| Järfälla       | -     | √     | -     | -     | -     |
| Lidingö        | -     | √     | -     | -     | -     |
| Nacka          | -     | √     | -     | -     | -     |
| Norrtälje      | √     | -     | -     | -     | -     |
| Nykvarn        | -     | √     | -     | -     | -     |
| Nynäshamn      | -     | -     | √     | -     | -     |
| Salem          | -     | -     | √     | -     | -     |
| Sigtuna        | -     | √     | -     | -     | -     |
| Sollentuna     | -     | -     | √     | -     | -     |
| Solna          | -     | √     | -     | -     | -     |
| Stockholm      | -     | √     | -     | -     | -     |
| Sundbyberg     | √     | -     | -     | -     | -     |
| Södertälje     | √     | -     | -     | -     | -     |
| Tyresö         | -     | -     | √     | -     | -     |
| Täby           | -     | √     | -     | -     | -     |
| Upplands-Bro   | √     | -     | -     | -     | -     |
| Upplands Väsby | -     | -     | √     | -     | -     |
| Vallentuna     | -     | -     | -     | -     | √     |
| Vaxholm        | -     | √     | -     | -     | -     |
| Värmdö         | -     | -     | -     | -     | √     |
| Österåker      | √     | -     | -     | -     | -     |
| Stockholm      | 6     | 9     | 8     | 0     | 3     |
| Riket          | 62    | 107   | 78    | 8     | 19    |

7.1 Gav detta nätverk ett stöd i kommunens arbete med tobakstillsynsfrågor avseende rökfria miljöer under 2016?

| Kommun       | Ja i stor utsträckning | Ja i viss utsträckning | Nej | Vet inte |
|--------------|------------------------|------------------------|-----|----------|
| Huddinge     | ✓                      | -                      | -   | -        |
| Järfälla     | -                      | -                      | ✓   | -        |
| Lidingö      | -                      | ✓                      | -   | -        |
| Nacka        | -                      | -                      | ✓   | -        |
| Norrtälje    | -                      | ✓                      | -   | -        |
| Nykvarn      | -                      | ✓                      | -   | -        |
| Sigtuna      | -                      | ✓                      | -   | -        |
| Solna        | -                      | ✓                      | -   | -        |
| Stockholm    | -                      | ✓                      | -   | -        |
| Sundbyberg   | ✓                      | -                      | -   | -        |
| Södertälje   | ✓                      | -                      | -   | -        |
| Täby         | -                      | ✓                      | -   | -        |
| Upplands-Bro | -                      | ✓                      | -   | -        |
| Vaxholm      | -                      | ✓                      | -   | -        |
| Österåker    | ✓                      | -                      | -   | -        |
| Stockholm    | 4                      | 9                      | 2   | 0        |
| Riket        | 43                     | 107                    | 10  | 9        |

8. Har kommunen vänt sig till länsstyrelsen för råd vad avser kommunens arbete med tillsyn över rökfria miljöer? 19a § andra stycket 1

| Kommun         | Har inte varit aktuellt | Ja | Nej | Vet inte |
|----------------|-------------------------|----|-----|----------|
| Botkyrka       | -                       | -  | ✓   | -        |
| Danderyd       | -                       | -  | -   | ✓        |
| Ekerö          | -                       | -  | ✓   | -        |
| Haninge        | -                       | -  | ✓   | -        |
| Huddinge       | -                       | -  | ✓   | -        |
| Järfälla       | -                       | -  | ✓   | -        |
| Lidingö        | -                       | -  | ✓   | -        |
| Nacka          | -                       | -  | -   | ✓        |
| Norrtälje      | -                       | ✓  | -   | -        |
| Nykvarn        | -                       | -  | ✓   | -        |
| Nynäshamn      | -                       | -  | ✓   | -        |
| Salem          | -                       | -  | ✓   | -        |
| Sigtuna        | -                       | -  | -   | -        |
| Sollentuna     | -                       | -  | ✓   | -        |
| Solna          | ✓                       | -  | -   | -        |
| Stockholm      | ✓                       | -  | -   | -        |
| Sundbyberg     | -                       | -  | -   | ✓        |
| Södertälje     | -                       | -  | -   | ✓        |
| Tyresö         | -                       | -  | ✓   | -        |
| Täby           | ✓                       | -  | -   | -        |
| Upplands-Bro   | -                       | -  | ✓   | -        |
| Upplands Väsby | -                       | -  | ✓   | -        |
| Vallentuna     | -                       | -  | ✓   | -        |
| Vaxholm        | ✓                       | -  | -   | -        |
| Värmdö         | -                       | -  | -   | ✓        |
| Österåker      | ✓                       | -  | -   | -        |
| Stockholm      | 5                       | 1  | 14  | 5        |
| Riket          | 53                      | 55 | 148 | 17       |

8.1 Har länsstyrelsens råd varit ett stöd i kommunens arbete under 2016?

| <b>Kommun</b> | <b>Ja i stor utsträckning</b> | <b>Ja i viss utsträckning</b> | <b>Nej</b> | <b>Vet inte</b> |
|---------------|-------------------------------|-------------------------------|------------|-----------------|
| Norrtälje     | -                             | √                             | -          | -               |
| Solna         | -                             | -                             | -          | -               |
| Stockholm     | -                             | -                             | -          | -               |
| Täby          | -                             | -                             | -          | -               |
| Vaxholm       | -                             | -                             | -          | -               |
| Österåker     | -                             | -                             | -          | -               |
| Stockholm     | 0                             | 1                             | 0          | 0               |
| Riket         | 18                            | 32                            | 5          | 0               |

9. Finns något speciellt område i tobakslagstiftningen som din kommun känner behov av att länsstyrelsen ska informera om?

**Alt.1**=Rökfria skolgårdar

**Alt.2**=Rökfria serveringsmiljöer

**Alt.3**=Rökfria lokaler i övrigt t ex lokaler dit allmänheten har tillträde, kollektivtrafik etc.

**Alt.4**=Administrativa sanktioner

**Alt.5**=Annat inom tillsyn över rökfria miljöer. Uppge vad:

**Alt.6**=Hur man gör tillsyn över rökfria miljöer

| <b>Kommun</b>  | <b>Alt.1</b> | <b>Alt.2</b> | <b>Alt.3</b> | <b>Alt.4</b> | <b>Alt.5</b> | <b>Alt.6</b> |
|----------------|--------------|--------------|--------------|--------------|--------------|--------------|
| Botkyrka       | -            | -            | -            | -            | -            | ✓            |
| Danderyd       | -            | ✓            | ✓            | ✓            | -            | -            |
| Ekerö          | -            | -            | ✓            | -            | ✓            | ✓            |
| Haninge        | -            | -            | ✓            | ✓            | ✓            | ✓            |
| Huddinge       | -            | -            | ✓            | -            | -            | -            |
| Järfälla       | -            | -            | -            | -            | -            | ✓            |
| Lidingö        | ✓            | -            | ✓            | -            | -            | -            |
| Nacka          | ✓            | -            | ✓            | -            | ✓            | ✓            |
| Norrtälje      | ✓            | ✓            | -            | ✓            | -            | ✓            |
| Nykvarn        | ✓            | ✓            | ✓            | ✓            | -            | ✓            |
| Nynäshamn      | -            | -            | ✓            | ✓            | ✓            | ✓            |
| Salem          | -            | -            | -            | -            | -            | -            |
| Sigtuna        | -            | -            | ✓            | -            | -            | -            |
| Sollentuna     | -            | ✓            | ✓            | -            | -            | ✓            |
| Solna          | -            | -            | ✓            | -            | -            | -            |
| Stockholm      | -            | -            | -            | -            | -            | -            |
| Sundbyberg     | ✓            | ✓            | ✓            | ✓            | -            | ✓            |
| Södertälje     | -            | -            | ✓            | -            | -            | -            |
| Tyresö         | -            | -            | ✓            | ✓            | ✓            | ✓            |
| Täby           | -            | -            | -            | -            | -            | -            |
| Upplands-Bro   | -            | -            | -            | ✓            | -            | ✓            |
| Upplands Väsby | ✓            | -            | ✓            | -            | -            | ✓            |
| Vallentuna     | -            | -            | -            | ✓            | -            | ✓            |
| Vaxholm        | -            | -            | -            | -            | -            | -            |
| Värmdö         | -            | -            | ✓            | ✓            | -            | -            |
| Österåker      | -            | -            | ✓            | ✓            | -            | -            |
| Stockholm      | 6            | 5            | 17           | 11           | 5            | 14           |
| Riket          | 104          | 81           | 144          | 108          | 26           | 133          |

10. Använde kommunen en tillsynsplan för tillsyn över rökfria miljöer under 2016?

| <b>Kommun</b>  | <b>Ja</b> | <b>Nej</b> |
|----------------|-----------|------------|
| Botkyrka       | -         | ✓          |
| Danderyd       | ✓         | -          |
| Ekerö          | -         | ✓          |
| Haninge        | ✓         | -          |
| Huddinge       | -         | ✓          |
| Järfälla       | -         | ✓          |
| Lidingö        | ✓         | -          |
| Nacka          | -         | ✓          |
| Norrtälje      | -         | ✓          |
| Nykvarn        | ✓         | -          |
| Nynäshamn      | ✓         | -          |
| Salem          | ✓         | -          |
| Sigtuna        | ✓         | -          |
| Sollentuna     | -         | ✓          |
| Solna          | -         | ✓          |
| Stockholm      | ✓         | -          |
| Sundbyberg     | ✓         | -          |
| Södertälje     | ✓         | -          |
| Tyresö         | ✓         | -          |
| Täby           | ✓         | -          |
| Upplands-Bro   | -         | ✓          |
| Upplands Väsby | ✓         | -          |
| Vallentuna     | -         | ✓          |
| Vaxholm        | ✓         | -          |
| Värmdö         | -         | ✓          |
| Österåker      | ✓         | -          |
| Stockholm      | 15        | 11         |
| Riket          | 169       | 103        |

10.1 Var tillsynsplanen antagen genom ett politiskt beslut?

| <b>Kommun</b>  | <b>Ja</b> | <b>Nej</b> | <b>Vet inte</b> |
|----------------|-----------|------------|-----------------|
| Danderyd       | √         | -          | -               |
| Haninge        | -         | √          | -               |
| Lidingö        | √         | -          | -               |
| Nykvarn        | √         | -          | -               |
| Nynäshamn      | -         | √          | -               |
| Salem          | √         | -          | -               |
| Sigtuna        | √         | -          | -               |
| Stockholm      | √         | -          | -               |
| Sundbyberg     | √         | -          | -               |
| Södertälje     | √         | -          | -               |
| Tyresö         | -         | √          | -               |
| Täby           | √         | -          | -               |
| Upplands Väsby | √         | -          | -               |
| Vaxholm        | √         | -          | -               |
| Österåker      | √         | -          | -               |
| Stockholm      | 12        | 3          | 0               |
| Riket          | 146       | 17         | 6               |

10.2 Var tillsynsplanen anpassad efter det aktuella läget vad gäller rökfria miljöer i kommunen?

| <b>Kommun</b>  | <b>Ja</b> | <b>Nej</b> | <b>Vet inte</b> |
|----------------|-----------|------------|-----------------|
| Danderyd       | -         | -          | √               |
| Haninge        | √         | -          | -               |
| Lidingö        | √         | -          | -               |
| Nykvarn        | √         | -          | -               |
| Nynäshamn      | √         | -          | -               |
| Salem          | √         | -          | -               |
| Sigtuna        | -         | √          | -               |
| Stockholm      | √         | -          | -               |
| Sundbyberg     | -         | -          | √               |
| Södertälje     | -         | -          | √               |
| Tyresö         | √         | -          | -               |
| Täby           | √         | -          | -               |
| Upplands Väsby | √         | -          | -               |
| Vaxholm        | √         | -          | -               |
| Österåker      | √         | -          | -               |
| Stockholm      | 11        | 1          | 3               |
| Riket          | 113       | 32         | 23              |

10.3 Hur ofta följer kommunen upp tillsynsplanen?

Alt.1=Två eller fler tillfällen per år

Alt.2=Årligen

Alt.3=Vartannat år

Alt.4=Annat intervall

Alt.5=Ingen uppföljning görs

| Kommun         | Alt.1 | Alt.2 | Alt.3 | Alt.4 | Alt.5 |
|----------------|-------|-------|-------|-------|-------|
| Danderyd       | -     | √     | -     | -     | -     |
| Haninge        | -     | √     | -     | -     | -     |
| Lidingö        | -     | √     | -     | -     | -     |
| Nykvarn        | √     | -     | -     | -     | -     |
| Nynäshamn      | -     | √     | -     | -     | -     |
| Salem          | √     | -     | -     | -     | -     |
| Sigtuna        | √     | -     | -     | -     | -     |
| Stockholm      | √     | -     | -     | -     | -     |
| Sundbyberg     | -     | √     | -     | -     | -     |
| Södertälje     | -     | √     | -     | -     | -     |
| Tyresö         | -     | √     | -     | -     | -     |
| Täby           | -     | √     | -     | -     | -     |
| Upplands Väsby | -     | √     | -     | -     | -     |
| Vaxholm        | -     | √     | -     | -     | -     |
| Österåker      | √     | -     | -     | -     | -     |
| Stockholm      | 5     | 10    | 0     | 0     | 0     |
| Riket          | 55    | 107   | 3     | 0     | 4     |

11. Fanns det under 2016 särskilda rutiner i kommunen för att hantera hot och våld mot tjänsteman i arbetet med tillsyn över rökfria miljöer?

| <b>Kommun</b>  | <b>Ja</b> | <b>Nej</b> | <b>Vet inte</b> |
|----------------|-----------|------------|-----------------|
| Botkyrka       | ✓         | -          | -               |
| Danderyd       | ✓         | -          | -               |
| Ekerö          | ✓         | -          | -               |
| Haninge        | ✓         | -          | -               |
| Huddinge       | ✓         | -          | -               |
| Järfälla       | -         | -          | ✓               |
| Lidingö        | ✓         | -          | -               |
| Nacka          | -         | ✓          | -               |
| Norrtälje      | -         | ✓          | -               |
| Nykvarn        | -         | -          | ✓               |
| Nynäshamn      | ✓         | -          | -               |
| Salem          | ✓         | -          | -               |
| Sigtuna        | -         | ✓          | -               |
| Sollentuna     | ✓         | -          | -               |
| Solna          | ✓         | -          | -               |
| Stockholm      | -         | ✓          | -               |
| Sundbyberg     | -         | -          | ✓               |
| Södertälje     | ✓         | -          | -               |
| Tyresö         | ✓         | -          | -               |
| Täby           | ✓         | -          | -               |
| Upplands-Bro   | -         | ✓          | -               |
| Upplands Väsby | -         | ✓          | -               |
| Vallentuna     | ✓         | -          | -               |
| Vaxholm        | ✓         | -          | -               |
| Värmdö         | -         | -          | ✓               |
| Österåker      | ✓         | -          | -               |
| Stockholm      | 16        | 6          | 4               |
| Riket          | 126       | 101        | 45              |

12. Bedrev kommunen något arbete som syftar till att förbättra efterlevnaden av bestämmelsen om rökfria skolgårdar under 2016?

**Alt.1**=Samverkan med ANDT-samordnare eller motsvarande i kommunen

**Alt.2**=Samverkan med skolor i kommunen

**Alt.3**=Organiserade utbildningstillfällen/sammankomster för skolor (ansvariga och/eller skolpersonal) under 2016. Uppge antal:

**Alt.4**=Arbete med skolor avseende policyfrågor

**Alt.5**=Utbildning och information i samband med tillsynsbesök

**Alt.6**=Utskick/utlämnande av information till skolor (ansvariga och/eller personal) om rökförbudet

**Alt.7**=Genomförande eller sammanställning av kartläggningar eller undersökningar om förekomst av rökning på skolgårdar (Tabell fortsätter på nästa sida)

| <b>Kommun</b>  | <b>Alt.1</b> | <b>Alt.2</b> | <b>Alt.3</b> | <b>Alt.4</b> | <b>Alt.5</b> | <b>Alt.6</b> | <b>Alt.7</b> |
|----------------|--------------|--------------|--------------|--------------|--------------|--------------|--------------|
| Botkyrka       | -            | -            | -            | -            | -            | -            | -            |
| Danderyd       | -            | -            | -            | -            | -            | -            | -            |
| Ekerö          | -            | -            | -            | -            | -            | -            | -            |
| Haninge        | -            | -            | -            | -            | √            | -            | -            |
| Huddinge       | √            | -            | -            | -            | -            | -            | -            |
| Järfälla       | -            | -            | -            | -            | -            | -            | -            |
| Lidingö        | -            | -            | -            | -            | √            | -            | -            |
| Nacka          | -            | -            | -            | -            | -            | -            | -            |
| Norrtälje      | √            | √            | √            | √            | -            | √            | -            |
| Nykvarn        | -            | -            | -            | -            | -            | -            | -            |
| Nynäshamn      | -            | -            | -            | -            | √            | -            | -            |
| Salem          | -            | -            | -            | -            | -            | -            | -            |
| Sigtuna        | √            | -            | -            | -            | √            | -            | √            |
| Sollentuna     | -            | -            | -            | -            | -            | -            | -            |
| Solna          | -            | -            | -            | -            | √            | -            | √            |
| Stockholm      | -            | -            | -            | -            | √            | -            | -            |
| Sundbyberg     | √            | √            | -            | -            | -            | -            | -            |
| Södertälje     | -            | -            | -            | -            | -            | -            | -            |
| Tyresö         | -            | -            | -            | -            | √            | -            | -            |
| Täby           | √            | -            | -            | -            | √            | √            | -            |
| Upplands-Bro   | -            | -            | -            | -            | -            | -            | -            |
| Upplands Väsby | √            | -            | -            | -            | √            | -            | -            |
| Vallentuna     | -            | -            | -            | -            | -            | -            | -            |
| Vaxholm        | √            | -            | -            | -            | √            | √            | -            |
| Värmdö         | -            | -            | -            | -            | -            | -            | -            |
| Österåker      | √            | -            | -            | -            | -            | -            | -            |
| Stockholm      | 8            | 2            | 1            | 1            | 10           | 3            | 2            |
| Riket          | 57           | 38           | 11           | 24           | 101          | 50           | 30           |

12. Bedrev kommunen något arbete som syftar till att förbättra efterlevnaden av bestämmelsen om rökfria skolgårdar under 2016?

**Alt.8**=Mediaarbete utifrån kartläggningar eller undersökningar om förekomst av rökning på skolgårdar

**Alt.9**=Återrapportering till beslutsfattare utifrån kartläggningar eller undersökningar om förekomst av rökning på skolgårdar

**Alt.10**=Spridning av stödmaterial till skolor och föräldrar om rökförbudet på skolgårdar

**Alt.11**=Samarbete med idéburna organisationer som arbetar med skolan på området

**Alt.12**=Annat, uppge vad:

**Alt.13**=Nej något sådant arbete bedrevs inte under 2016. (Fortsättning på föregående tabell)

| Kommun         | Alt.8 | Alt.9 | Alt.10 | Alt.11 | Alt.12 | Alt.13 |
|----------------|-------|-------|--------|--------|--------|--------|
| Botkyrka       | -     | -     | -      | -      | -      | ✓      |
| Danderyd       | -     | -     | -      | -      | -      | ✓      |
| Ekerö          | -     | -     | -      | -      | -      | ✓      |
| Haninge        | -     | -     | -      | -      | -      | -      |
| Huddinge       | -     | -     | -      | -      | -      | -      |
| Järfälla       | -     | -     | -      | -      | -      | ✓      |
| Lidingö        | -     | -     | -      | -      | -      | -      |
| Nacka          | -     | -     | -      | -      | ✓      | -      |
| Norrtälje      | -     | ✓     | -      | ✓      | -      | -      |
| Nykvarn        | -     | -     | -      | -      | -      | ✓      |
| Nynäshamn      | -     | -     | -      | -      | -      | -      |
| Salem          | -     | -     | -      | -      | -      | -      |
| Sigtuna        | -     | -     | -      | -      | -      | -      |
| Sollentuna     | -     | -     | -      | -      | -      | ✓      |
| Solna          | -     | -     | -      | -      | -      | -      |
| Stockholm      | -     | -     | -      | -      | -      | -      |
| Sundbyberg     | -     | -     | -      | -      | -      | -      |
| Södertälje     | -     | -     | -      | -      | ✓      | -      |
| Tyresö         | -     | -     | -      | -      | -      | -      |
| Täby           | -     | -     | ✓      | -      | -      | -      |
| Upplands-Bro   | -     | -     | -      | -      | -      | ✓      |
| Upplands Väsby | -     | -     | -      | -      | -      | -      |
| Vallentuna     | -     | -     | -      | -      | -      | ✓      |
| Vaxholm        | -     | -     | ✓      | -      | -      | -      |
| Värmdö         | -     | -     | -      | -      | -      | ✓      |
| Österåker      | -     | -     | -      | -      | -      | -      |
| Stockholm      | 0     | 1     | 2      | 1      | 2      | 9      |
| Riket          | 1     | 27    | 26     | 2      | 20     | 92     |

13. Genomförde kommunen tillsynsbesök enligt tobakslagens bestämmelser om rökfria lokaler och miljöer 2016? (19 a § första stycket 2 a)

| <b>Kommun</b>  | <b>Ja</b> | <b>Nej</b> |
|----------------|-----------|------------|
| Botkyrka       | -         | ✓          |
| Danderyd       | ✓         | -          |
| Ekerö          | -         | ✓          |
| Haninge        | ✓         | -          |
| Huddinge       | -         | ✓          |
| Järfälla       | -         | ✓          |
| Lidingö        | -         | ✓          |
| Nacka          | -         | ✓          |
| Norrtälje      | ✓         | -          |
| Nykvarn        | -         | ✓          |
| Nynäshamn      | ✓         | -          |
| Salem          | -         | ✓          |
| Sigtuna        | ✓         | -          |
| Sollentuna     | ✓         | -          |
| Solna          | -         | ✓          |
| Stockholm      | -         | ✓          |
| Sundbyberg     | ✓         | -          |
| Södertälje     | ✓         | -          |
| Tyresö         | ✓         | -          |
| Täby           | ✓         | -          |
| Upplands-Bro   | ✓         | -          |
| Upplands Väsby | -         | ✓          |
| Vallentuna     | -         | ✓          |
| Vaxholm        | ✓         | -          |
| Värmdö         | -         | ✓          |
| Österåker      | -         | ✓          |
| Stockholm      | 12        | 14         |
| Riket          | 176       | 96         |

13.1 Uppge orsak varför kommunen valt att inte genomföra tillsynsbesök under 2016?

**Alt.1**=Tillsynsbesök var inte med i tillsynsplanen för året

**Alt.2**=Resursbrist

**Alt.3**=Annat, uppge vad:

| <b>Kommun</b>  | <b>Alt.1</b> | <b>Alt.2</b> | <b>Alt.3</b> |
|----------------|--------------|--------------|--------------|
| Botkyrka       | -            | -            | ✓            |
| Ekerö          | -            | -            | ✓            |
| Huddinge       | -            | -            | ✓            |
| Järfälla       | ✓            | -            | -            |
| Lidingö        | ✓            | -            | -            |
| Nacka          | ✓            | -            | -            |
| Nykvarn        | ✓            | -            | -            |
| Salem          | -            | -            | ✓            |
| Solna          | -            | ✓            | -            |
| Stockholm      | -            | ✓            | -            |
| Upplands Väsby | -            | -            | ✓            |
| Vallentuna     | -            | ✓            | -            |
| Värmdö         | ✓            | -            | -            |
| Österåker      | ✓            | -            | -            |
| Stockholm      | 6            | 3            | 5            |
| Riket          | 35           | 33           | 28           |

13.2 Hur många serveringslokaler fick tillsynsbesök under 2016?

| <b>Kommun</b>  | <b>Serveringslokaler</b> |
|----------------|--------------------------|
| Österåker      | -                        |
| Värmdö         | -                        |
| Vaxholm        | -                        |
| Vallentuna     | -                        |
| Upplands-Bro   | -                        |
| Upplands Väsby | -                        |
| Täby           | -                        |
| Tyresö         | -                        |
| Södertälje     | -                        |
| Sundbyberg     | √                        |
| Stockholm      | -                        |
| Solna          | -                        |
| Sollentuna     | √                        |
| Sigtuna        | -                        |
| Salem          | -                        |
| Nynäshamn      | -                        |
| Nykvarn        | -                        |
| Norrtälje      | -                        |
| Nacka          | -                        |
| Lidingö        | -                        |
| Järfälla       | -                        |
| Huddinge       | -                        |
| Haninge        | -                        |
| Ekerö          | -                        |
| Danderyd       | -                        |
| Botkyrka       | -                        |
| Stockholm      | 184                      |
| Riket          | 3133                     |

13.3 Hur många tillsynsbesök genomfördes totalt i serveringslokaler under 2016?

| <b>Kommun</b>  | <b>Tillsynsbesök</b> |
|----------------|----------------------|
| Österåker      | 0                    |
| Värmdö         | 0                    |
| Vaxholm        | 0                    |
| Vallentuna     | 0                    |
| Upplands-Bro   | 0                    |
| Upplands Väsby | 0                    |
| Täby           | 0                    |
| Tyresö         | 0                    |
| Södertälje     | 0                    |
| Sundbyberg     | 140                  |
| Stockholm      | 0                    |
| Solna          | 0                    |
| Sollentuna     | 198                  |
| Sigtuna        | 0                    |
| Salem          | 0                    |
| Nynäshamn      | 0                    |
| Nykvarn        | 0                    |
| Norrtälje      | 0                    |
| Nacka          | 0                    |
| Lidingö        | 0                    |
| Järfälla       | 0                    |
| Huddinge       | 0                    |
| Haninge        | 0                    |
| Ekerö          | 0                    |
| Danderyd       | 0                    |
| Botkyrka       | 0                    |
| Stockholm      | 338                  |
| Riket          | 4061                 |

#### 13.4 Hur många skolor fick tillsynsbesök under 2016?

| <b>Kommun</b>  | <b>Skolor</b> |
|----------------|---------------|
| Botkyrka       | 0             |
| Danderyd       | 21            |
| Ekerö          | 0             |
| Haninge        | 6             |
| Huddinge       | 0             |
| Järfälla       | 0             |
| Lidingö        | 0             |
| Nacka          | 0             |
| Norrtälje      | 1             |
| Nykvarn        | 0             |
| Nynäshamn      | 0             |
| Salem          | 0             |
| Sigtuna        | 52            |
| Sollentuna     | 4             |
| Solna          | 0             |
| Stockholm      | 0             |
| Sundbyberg     | 4             |
| Södertälje     | 2             |
| Tyresö         | 0             |
| Täby           | 15            |
| Upplands-Bro   | 20            |
| Upplands Väsby | 0             |
| Vallentuna     | 0             |
| Vaxholm        | 2             |
| Värmdö         | 0             |
| Österåker      | 0             |
| Stockholm      | 127           |
| Riket          | 1508          |

13.5 Hur många tillsynsbesök i skolor genomfördes totalt under 2016?

| <b>Kommun</b>  | <b>Tillsynsbesök skolor</b> |
|----------------|-----------------------------|
| Botkyrka       | 0                           |
| Danderyd       | 21                          |
| Ekerö          | 0                           |
| Haninge        | 6                           |
| Huddinge       | 0                           |
| Järfälla       | 0                           |
| Lidingö        | 0                           |
| Nacka          | 0                           |
| Norrtälje      | 1                           |
| Nykvarn        | 0                           |
| Nynäshamn      | 0                           |
| Salem          | 0                           |
| Sigtuna        | 60                          |
| Sollentuna     | 4                           |
| Solna          | 0                           |
| Stockholm      | 0                           |
| Sundbyberg     | 4                           |
| Södertälje     | 2                           |
| Tyresö         | 0                           |
| Täby           | 20                          |
| Upplands-Bro   | 20                          |
| Upplands Väsby | 0                           |
| Vallentuna     | 0                           |
| Vaxholm        | 3                           |
| Värmdö         | 0                           |
| Österåker      | 0                           |
| Stockholm      | 141                         |
| Riket          | 1595                        |

13.6 Användes standardiserade tillsynsprotokoll vid tillsyn över rökfria skolgårdar under 2016?

**Alt.1**=Tillsynsprotokoll användes alltid eller ofta vid tillsynsbesök

**Alt.2**=Tillsynsprotokoll användes ibland vid tillsynsbesök

**Alt.3**=Tillsynsprotokoll användes sällan eller aldrig vid tillsynsbesök

| <b>Kommun</b> | <b>Alt.1</b> | <b>Alt.2</b> | <b>Alt.3</b> |
|---------------|--------------|--------------|--------------|
| Danderyd      | √            | -            | -            |
| Haninge       | -            | -            | √            |
| Norrtälje     | -            | √            | -            |
| Nynäshamn     | -            | -            | √            |
| Sigtuna       | -            | √            | -            |
| Sollentuna    | √            | -            | -            |
| Sundbyberg    | √            | -            | -            |
| Södertälje    | -            | -            | √            |
| Tyresö        | -            | -            | √            |
| Täby          | √            | -            | -            |
| Upplands-Bro  | -            | -            | √            |
| Vaxholm       | √            | -            | -            |
| Stockholm     | 5            | 2            | 5            |
| Riket         | 114          | 16           | 32           |

13.7 När brister/felaktigheter upptäcktes vid tillsynsbesök på skolor under 2016, ungefär i vilken utsträckning skedde frivillig rättelse?

**Alt.1**=Frivillig rättelse skedde alltid

**Alt.2**=Frivillig rättelse skedde ofta

**Alt.3**=Frivillig rättelse skedde ibland

**Alt.4**=Frivillig rättelse skedde sällan eller aldrig

**Alt.5**=Några brister upptäcktes inte vid tillsynsbesök

| Kommun       | Alt.1 | Alt.2 | Alt.3 | Alt.4 | Alt.5 |
|--------------|-------|-------|-------|-------|-------|
| Danderyd     | -     | √     | -     | -     | -     |
| Haninge      | -     | -     | √     | -     | -     |
| Norrtälje    | -     | -     | -     | √     | -     |
| Nynäshamn    | -     | -     | -     | -     | √     |
| Sigtuna      | -     | -     | √     | -     | -     |
| Sollentuna   | -     | -     | -     | -     | √     |
| Sundbyberg   | -     | -     | √     | -     | -     |
| Södertälje   | √     | -     | -     | -     | -     |
| Tyresö       | -     | -     | -     | -     | √     |
| Täby         | -     | -     | √     | -     | -     |
| Upplands-Bro | -     | -     | -     | -     | √     |
| Vaxholm      | -     | -     | -     | -     | √     |
| Stockholm    | 1     | 1     | 4     | 1     | 5     |
| Riket        | 32    | 37    | 18    | 16    | 47    |

14. Med stöd i delegering, hade handläggare i kommunen rätt att fatta beslut om administrativa åtgärder sanktioner enligt tobakslagen under 2016?

**Alt.1**=Ja, handläggaren har rätt att besluta om föreläggande/förbud

**Alt.2**=Nej, handläggaren har inte rätt att besluta om administrativ åtgärd sanktion

| <b>Kommun</b>  | <b>Alt.1</b> | <b>Alt.2</b> |
|----------------|--------------|--------------|
| Botkyrka       | -            | ✓            |
| Danderyd       | -            | ✓            |
| Ekerö          | -            | ✓            |
| Haninge        | ✓            | -            |
| Huddinge       | -            | ✓            |
| Järfälla       | ✓            | -            |
| Lidingö        | ✓            | -            |
| Nacka          | -            | -            |
| Norrtälje      | -            | ✓            |
| Nykvarn        | ✓            | -            |
| Nynäshamn      | ✓            | -            |
| Salem          | -            | ✓            |
| Sigtuna        | ✓            | -            |
| Sollentuna     | ✓            | -            |
| Solna          | ✓            | -            |
| Stockholm      | -            | ✓            |
| Sundbyberg     | ✓            | -            |
| Södertälje     | ✓            | -            |
| Tyresö         | ✓            | -            |
| Täby           | ✓            | -            |
| Upplands-Bro   | -            | ✓            |
| Upplands Väsby | -            | ✓            |
| Vallentuna     | ✓            | -            |
| Vaxholm        | ✓            | -            |
| Värmdö         | ✓            | -            |
| Österåker      | ✓            | -            |
| Stockholm      | 16           | 9            |
| Riket          | 202          | 67           |

14.1 Har rätt att sätta ut vite delegerats till handläggare?

Alt.1=Ja. Uppge högsta nivå för vitets storlek: SEK

Alt.2=Nej

| Kommun     | Alt.1 | Alt.2 |
|------------|-------|-------|
| Haninge    | ✓     | -     |
| Järfälla   | -     | ✓     |
| Lidingö    | ✓     | -     |
| Nykvarn    | -     | ✓     |
| Nynäshamn  | ✓     | -     |
| Sigtuna    | -     | ✓     |
| Sollentuna | -     | ✓     |
| Solna      | ✓     | -     |
| Sundbyberg | ✓     | -     |
| Södertälje | -     | ✓     |
| Tyresö     | ✓     | -     |
| Täby       | ✓     | -     |
| Vallentuna | -     | ✓     |
| Vaxholm    | ✓     | -     |
| Värmdö     | -     | ✓     |
| Österåker  | -     | ✓     |
| Stockholm  | 8     | 8     |
| Riket      | 49    | 152   |

15. Meddelade kommunen något beslut om föreläggande eller förbud till ansvarig huvudman över rökfria lokaler eller miljöer under 2016? 20 § andra stycket

| <b>Kommun</b>  | <b>Ja</b> | <b>Nej</b> |
|----------------|-----------|------------|
| Botkyrka       | -         | ✓          |
| Danderyd       | -         | ✓          |
| Ekerö          | -         | ✓          |
| Haninge        | -         | ✓          |
| Huddinge       | -         | ✓          |
| Järfälla       | -         | ✓          |
| Lidingö        | -         | ✓          |
| Nacka          | -         | ✓          |
| Norrtälje      | ✓         | -          |
| Nykvarn        | -         | ✓          |
| Nynäshamn      | -         | ✓          |
| Salem          | -         | ✓          |
| Sigtuna        | -         | ✓          |
| Sollentuna     | -         | ✓          |
| Solna          | -         | ✓          |
| Stockholm      | -         | ✓          |
| Sundbyberg     | ✓         | -          |
| Södertälje     | -         | ✓          |
| Tyresö         | -         | ✓          |
| Täby           | -         | ✓          |
| Upplands-Bro   | -         | ✓          |
| Upplands Väsby | -         | ✓          |
| Vallentuna     | -         | ✓          |
| Vaxholm        | -         | ✓          |
| Värmdö         | -         | ✓          |
| Österåker      | -         | ✓          |
| Stockholm      | 2         | 24         |
| Riket          | 12        | 259        |

15.1 Hur många beslut om föreläggande eller förbud meddelade kommunen under 2016?  
**Antal beslut om föreläggande med vite:**

| <b>Kommun</b>  | <b>Beslut om föreläggande med vite</b> |
|----------------|--|
| Botkyrka       | 0                                      |
| Danderyd       | 0                                      |
| Ekerö          | 0                                      |
| Haninge        | 0                                      |
| Huddinge       | 0                                      |
| Järfälla       | 0                                      |
| Lidingö        | 0                                      |
| Nacka          | 0                                      |
| Norrtälje      | 0                                      |
| Nykvarn        | 0                                      |
| Nynäshamn      | 0                                      |
| Salem          | 0                                      |
| Sigtuna        | 0                                      |
| Sollentuna     | 0                                      |
| Solna          | 0                                      |
| Stockholm      | 0                                      |
| Sundbyberg     | 1                                      |
| Södertälje     | 0                                      |
| Tyresö         | 0                                      |
| Täby           | 0                                      |
| Upplands-Bro   | 0                                      |
| Upplands Väsby | 0                                      |
| Vallentuna     | 0                                      |
| Vaxholm        | 0                                      |
| Värmdö         | 0                                      |
| Österåker      | 0                                      |
| Stockholm      | 1                                      |
| Riket          | 5                                      |

15.1 Hur många beslut om föreläggande eller förbud meddelade kommunen under 2016?  
**Antal beslut om föreläggande utan vite:**

| <b>Kommun</b>  | <b>Beslut om föreläggande utan vite</b> |
|----------------|---|
| Botkyrka       | 0                                       |
| Danderyd       | 0                                       |
| Ekerö          | 0                                       |
| Haninge        | 0                                       |
| Huddinge       | 0                                       |
| Järfälla       | 0                                       |
| Lidingö        | 0                                       |
| Nacka          | 0                                       |
| Norrtälje      | 1                                       |
| Nykvarn        | 0                                       |
| Nynäshamn      | 0                                       |
| Salem          | 0                                       |
| Sigtuna        | 0                                       |
| Sollentuna     | 0                                       |
| Solna          | 0                                       |
| Stockholm      | 0                                       |
| Sundbyberg     | 0                                       |
| Södertälje     | 0                                       |
| Tyresö         | 0                                       |
| Täby           | 0                                       |
| Upplands-Bro   | 0                                       |
| Upplands Väsby | 0                                       |
| Vallentuna     | 0                                       |
| Vaxholm        | 0                                       |
| Värmdö         | 0                                       |
| Österåker      | 0                                       |
| Stockholm      | 1                                       |
| Riket          | 14                                      |

15.1 Hur många beslut om föreläggande eller förbud meddelade kommunen under 2016?  
**Antal beslut om förbud med vite:**

| <b>Kommun</b>  | <b>Beslut om förbud med vite</b> |
|----------------|----------------------------------|
| Botkyrka       | 0                                |
| Danderyd       | 0                                |
| Ekerö          | 0                                |
| Haninge        | 0                                |
| Huddinge       | 0                                |
| Järfälla       | 0                                |
| Lidingö        | 0                                |
| Nacka          | 0                                |
| Norrtälje      | 0                                |
| Nykvarn        | 0                                |
| Nynäshamn      | 0                                |
| Salem          | 0                                |
| Sigtuna        | 0                                |
| Sollentuna     | 0                                |
| Solna          | 0                                |
| Stockholm      | 0                                |
| Sundbyberg     | 0                                |
| Södertälje     | 0                                |
| Tyresö         | 0                                |
| Täby           | 0                                |
| Upplands-Bro   | 0                                |
| Upplands Väsby | 0                                |
| Vallentuna     | 0                                |
| Vaxholm        | 0                                |
| Värmdö         | 0                                |
| Österåker      | 0                                |
| Stockholm      | 0                                |
| Riket          | 1                                |

15.1 Hur många beslut om föreläggande eller förbud meddelade kommunen under 2016?  
**Antal beslut om förbud utan vite:**

| <b>Kommun</b>  | <b>Beslut om förbud utan vite</b> |
|----------------|-----------------------------------|
| Botkyrka       | 0                                 |
| Danderyd       | 0                                 |
| Ekerö          | 0                                 |
| Haninge        | 0                                 |
| Huddinge       | 0                                 |
| Järfälla       | 0                                 |
| Lidingö        | 0                                 |
| Nacka          | 0                                 |
| Norrtälje      | 0                                 |
| Nykvarn        | 0                                 |
| Nynäshamn      | 0                                 |
| Salem          | 0                                 |
| Sigtuna        | 0                                 |
| Sollentuna     | 0                                 |
| Solna          | 0                                 |
| Stockholm      | 0                                 |
| Sundbyberg     | 0                                 |
| Södertälje     | 0                                 |
| Tyresö         | 0                                 |
| Täby           | 0                                 |
| Upplands-Bro   | 0                                 |
| Upplands Väsby | 0                                 |
| Vallentuna     | 0                                 |
| Vaxholm        | 0                                 |
| Värmdö         | 0                                 |
| Österåker      | 0                                 |
| Stockholm      | 0                                 |
| Riket          | 2                                 |

16. Har kommunen begärt utdömande av vite till förvaltningsdomstol under 2016?

| <b>Kommun</b>  | <b>Ja</b> | <b>Nej</b> |
|----------------|-----------|------------|
| Botkyrka       | -         | ✓          |
| Danderyd       | -         | ✓          |
| Ekerö          | -         | ✓          |
| Haninge        | -         | ✓          |
| Huddinge       | -         | ✓          |
| Järfälla       | -         | ✓          |
| Lidingö        | -         | ✓          |
| Nacka          | -         | ✓          |
| Norrtälje      | -         | ✓          |
| Nykvarn        | -         | ✓          |
| Nynäshamn      | -         | ✓          |
| Salem          | -         | ✓          |
| Sigtuna        | -         | ✓          |
| Sollentuna     | -         | ✓          |
| Solna          | -         | ✓          |
| Stockholm      | -         | ✓          |
| Sundbyberg     | -         | ✓          |
| Södertälje     | -         | ✓          |
| Tyresö         | -         | ✓          |
| Täby           | -         | ✓          |
| Upplands-Bro   | -         | ✓          |
| Upplands Väsby | -         | ✓          |
| Vallentuna     | -         | ✓          |
| Vaxholm        | -         | ✓          |
| Värmdö         | -         | ✓          |
| Österåker      | -         | ✓          |
| Stockholm      | 0         | 26         |
| Riket          | 1         | 270        |

### 3 Resultat för länet och riket i diagram - Tillsyn över rökfria miljöer

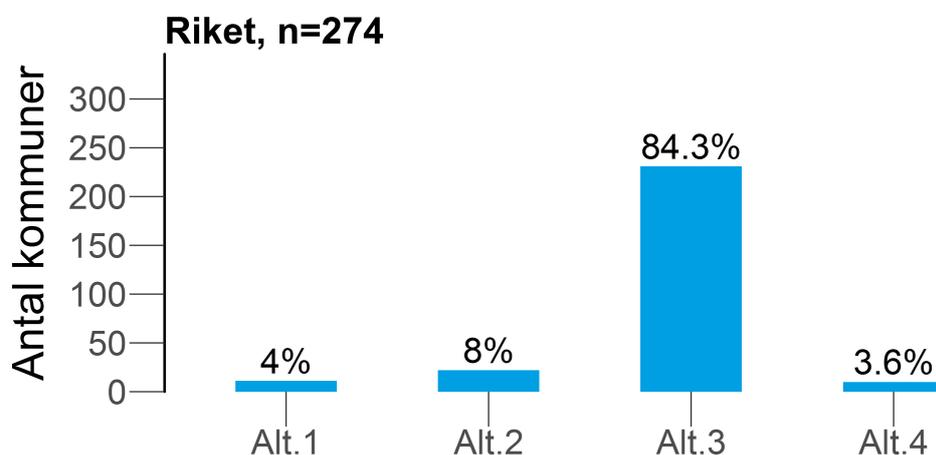
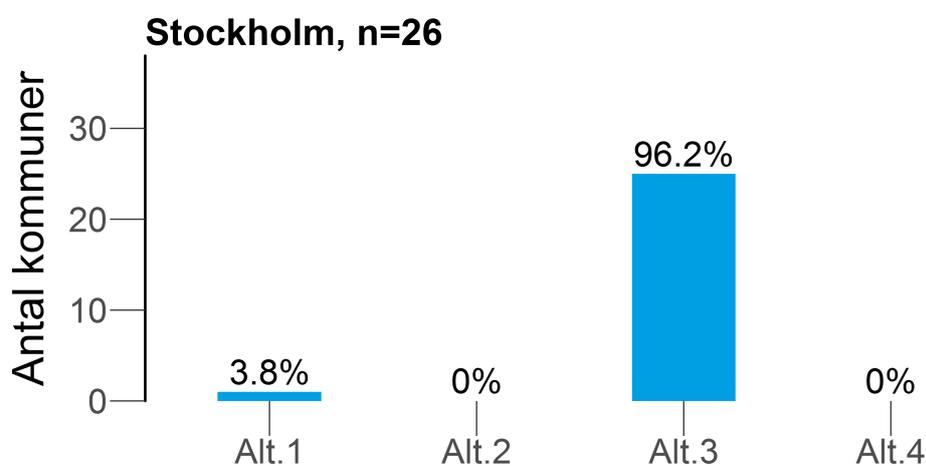
2. Vilken nämnd, eller motsvarande, hade ansvaret för arbetet med tillsyn över rökfria miljöer i er kommun under 2016? (19a § första stycket 2a) **Rökfria skolgårdar**

Alt.1=Kommunstyrelsen

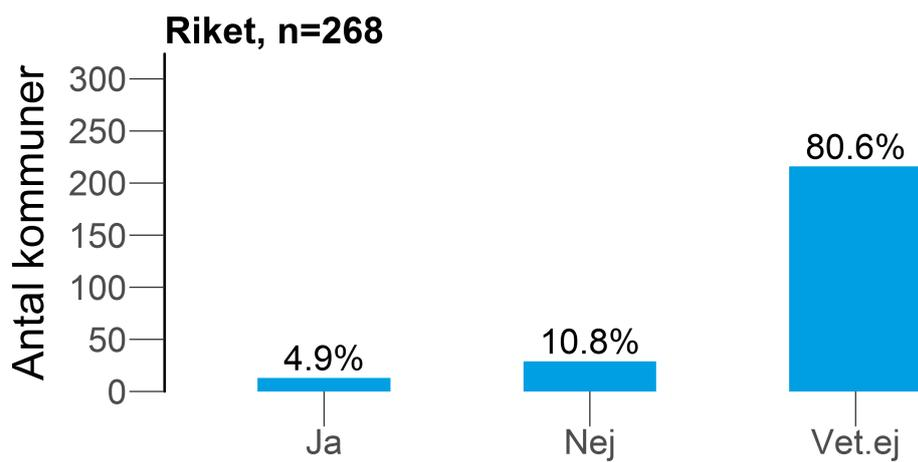
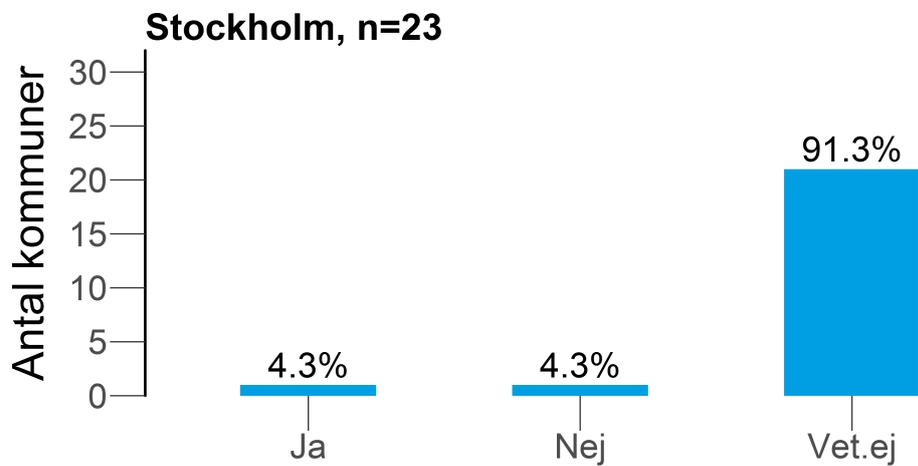
Alt.2=Socialnämnd eller motsvarande

Alt.3=Miljönämnd eller motsvarande

Alt.4=Annan



2. Vilken nämnd, eller motsvarande, hade ansvaret för arbetet med tillsyn över rökfria miljöer i er kommun under 2016? (19a § första stycket 2a) **Rökfria serveringsmiljöer**



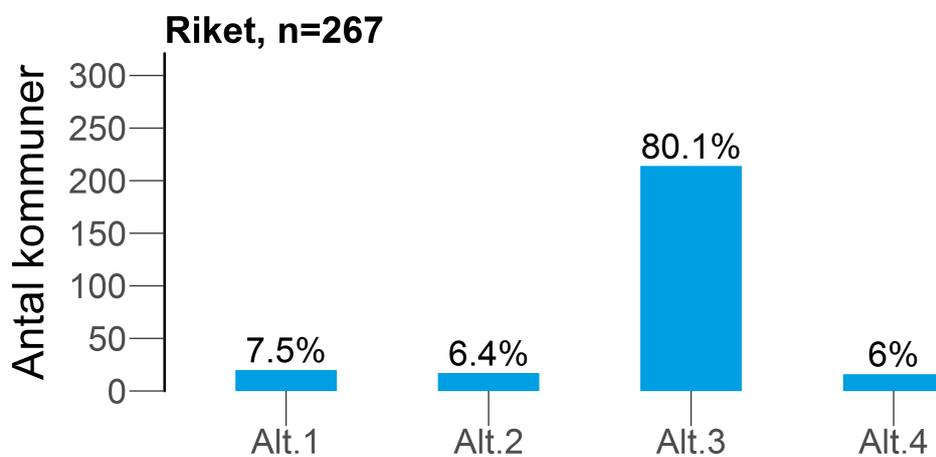
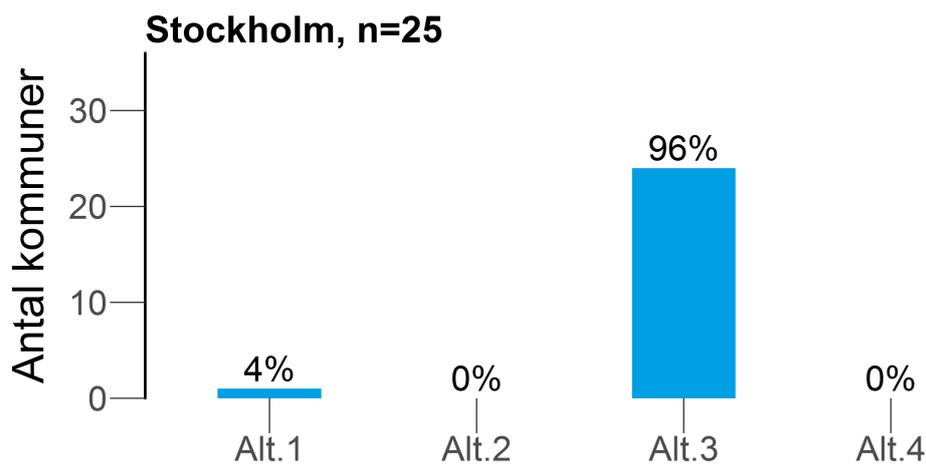
2. Vilken nämnd, eller motsvarande, hade ansvaret för arbetet med tillsyn över rökfria miljöer i er kommun under 2016? (19a § första stycket 2a) **Övriga rökfria miljöer (t.ex. lokaler dit allmänheten har tillträde, kollektivtrafik etc.)**

Alt.1=Kommunstyrelsen

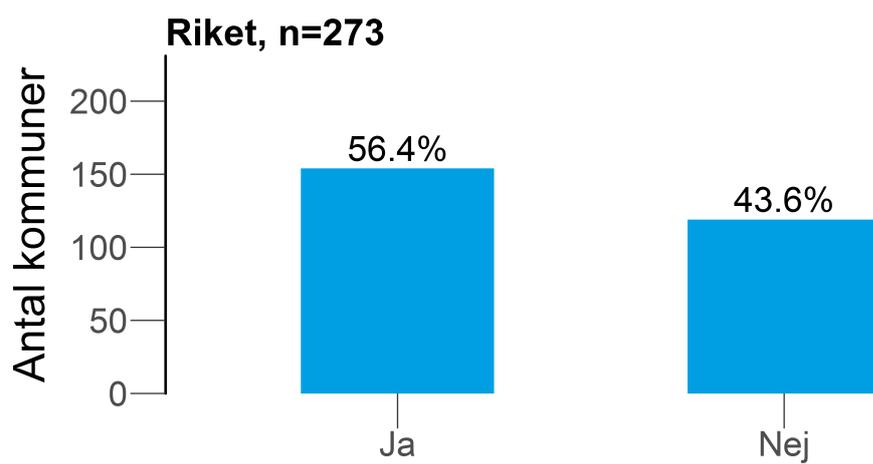
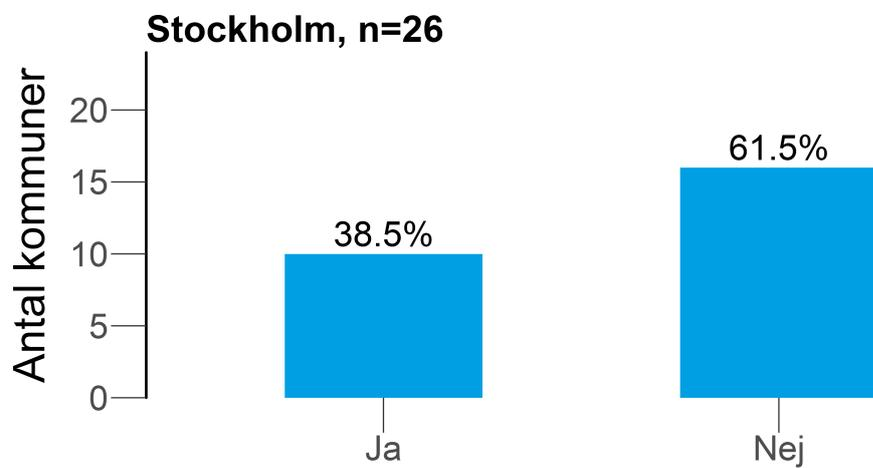
Alt.2=Socialnämnd eller motsvarande

Alt.3=Miljönämnd eller motsvarande

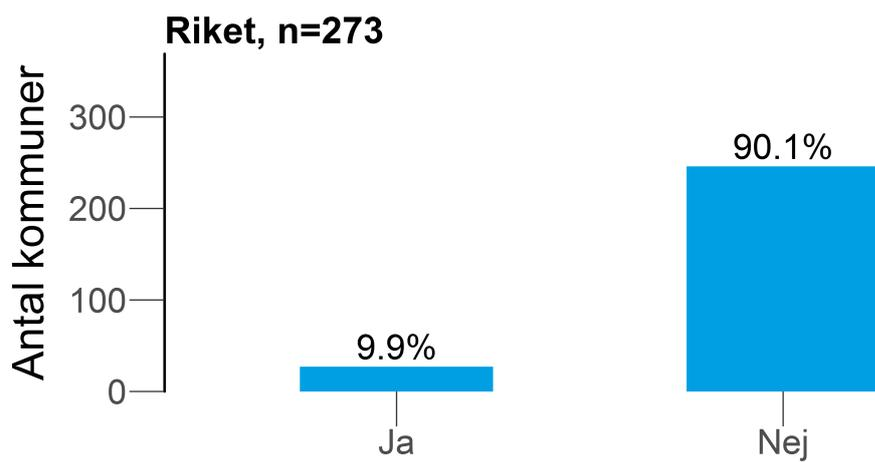
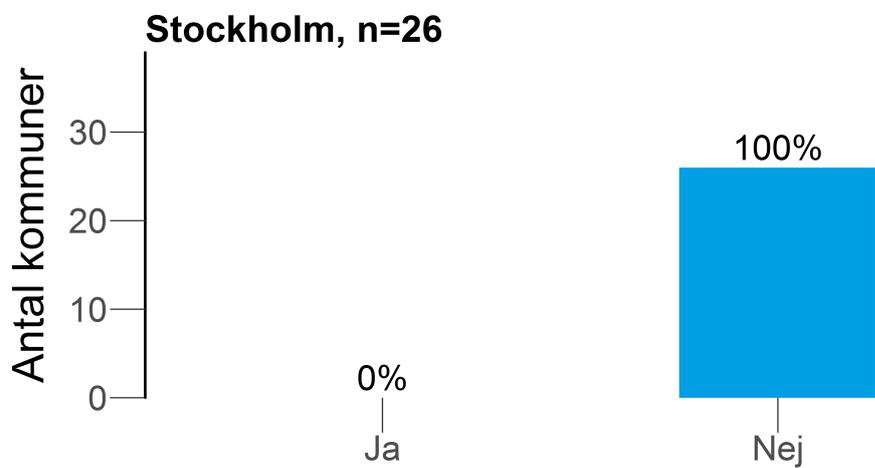
Alt.4=Annan



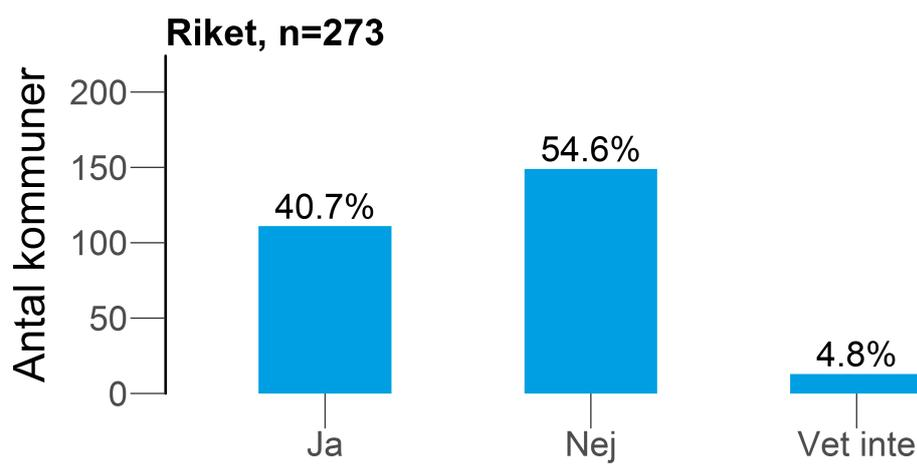
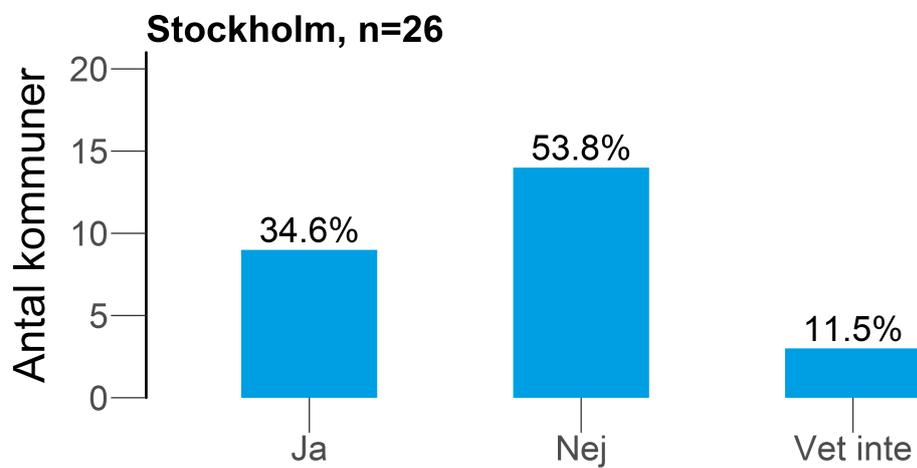
4. Samordnade kommunen under 2016 sin tillsyn över rökfria miljöer med tillsyn över närliggande områden som kontrollerar samma tillsynsobjekt?



5. Har er kommun enligt någon form av avtal under 2016 överlåtit till någon annan kommun eller annan aktör att utöva tillsyn över rökfria miljöer i den egna kommunen? (19 c §)



6. Har kommunen haft kontakt med andra kommuner i syfte att utveckla tillsynen över rökfria miljöer under 2016?

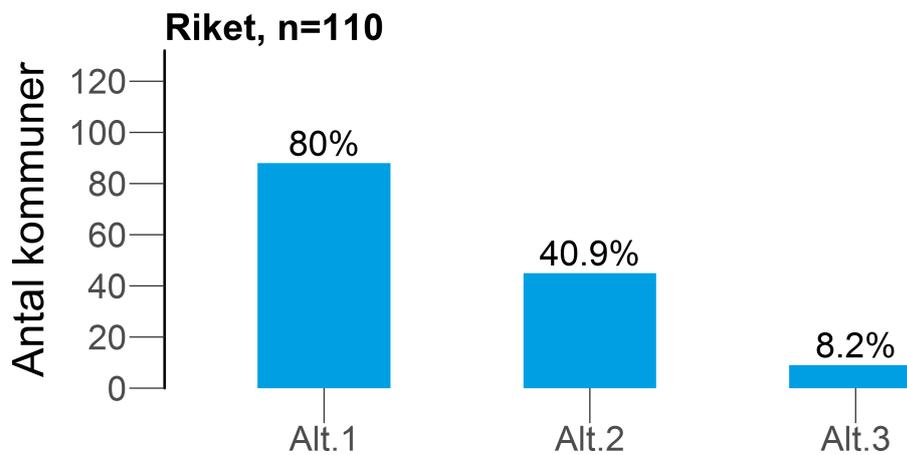
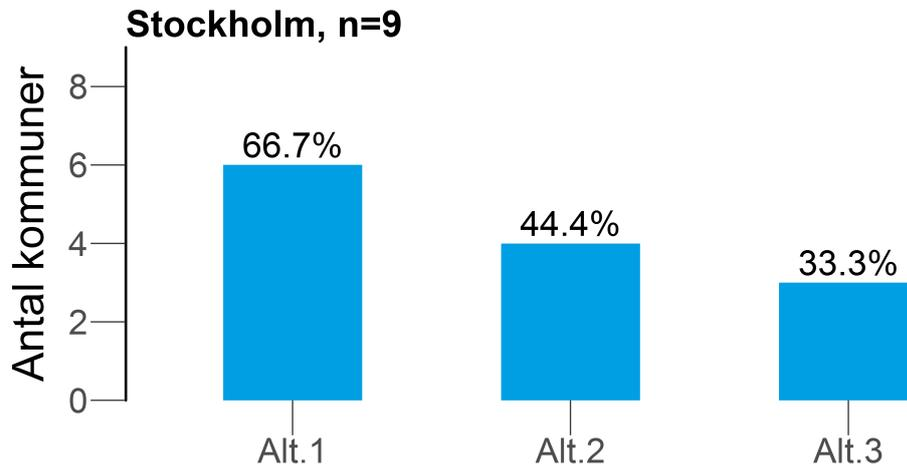


6.1. På vilket eller vilka sätt har kommunen samarbetat med annan eller andra kommuner i syfte att utveckla tillsynen?

**Alt.1**=Genom erfarenhetsutbyte i nätverk och möten med andra kommuner

**Alt.2**=Genom epost och telefonkontakt

**Alt.3**=Annat, uppge vad:



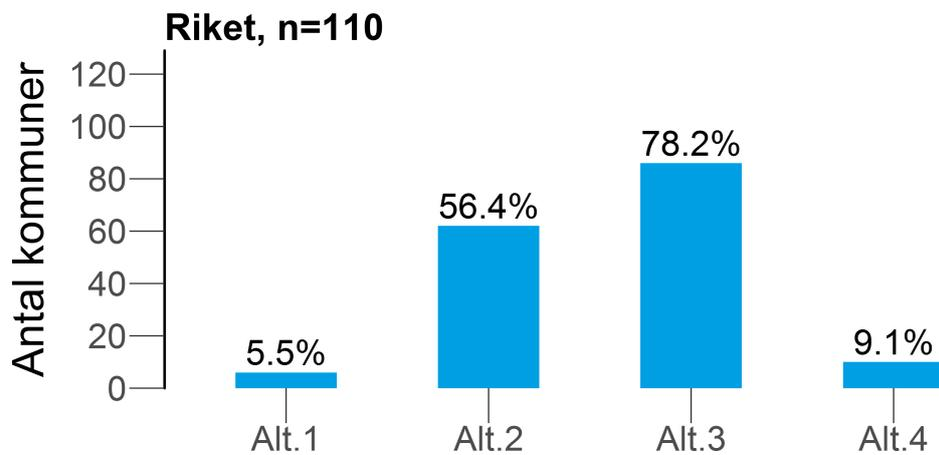
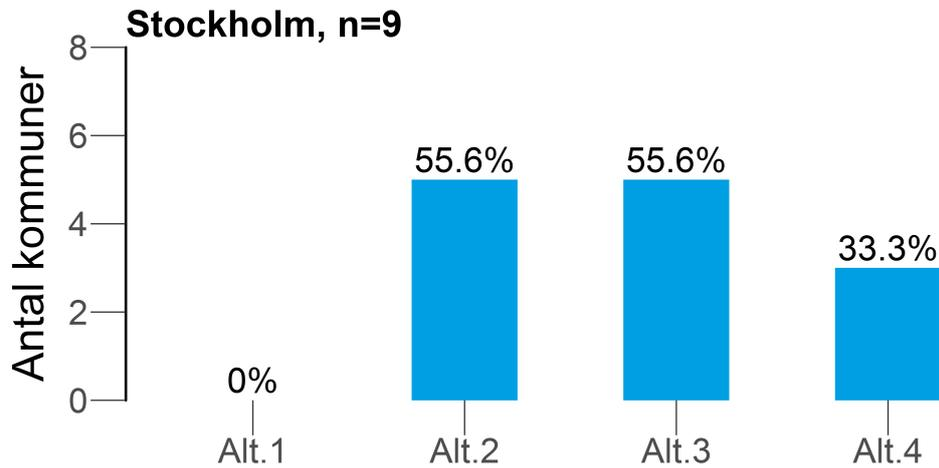
## 6.2 Kring vilka frågor har kommunen samarbetat?

Alt.1=Personalresurser

Alt.2=Metodutveckling

Alt.3=Kompetensöverföring

Alt.4=Annat, uppge vad:



7. Deltog din kommun under 2016 i nätverk för kommunala tobakstillsynshandläggare som länsstyrelsen organiserar?

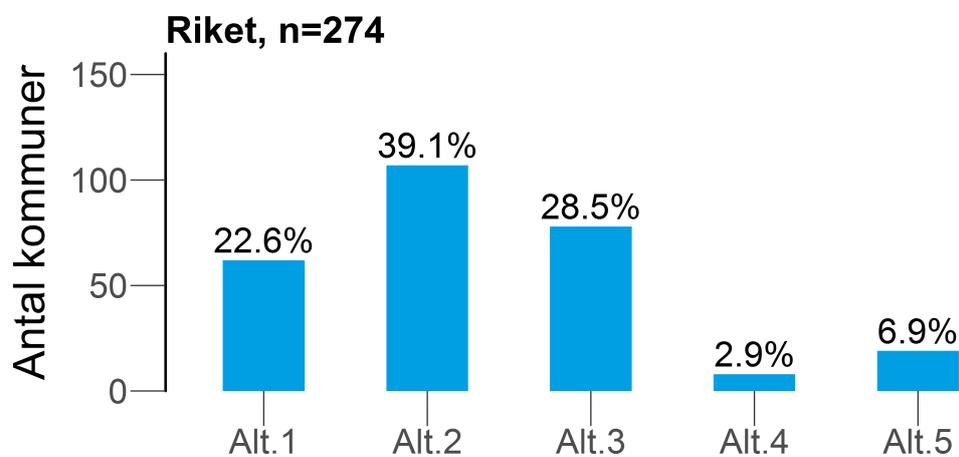
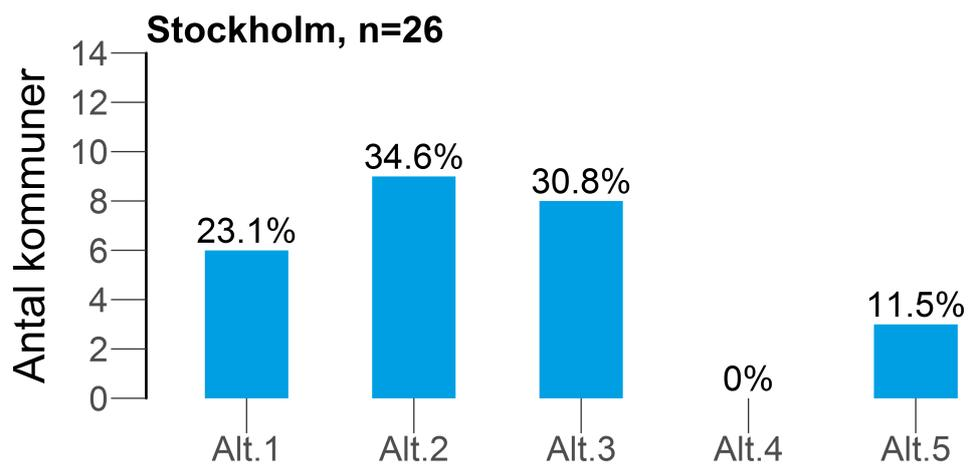
Alt.1=Ja, i stor utsträckning

Alt.2=Ja, i viss utsträckning

Alt.3=Nej

Alt.4=Det finns inget nätverk

Alt.5=Vet inte



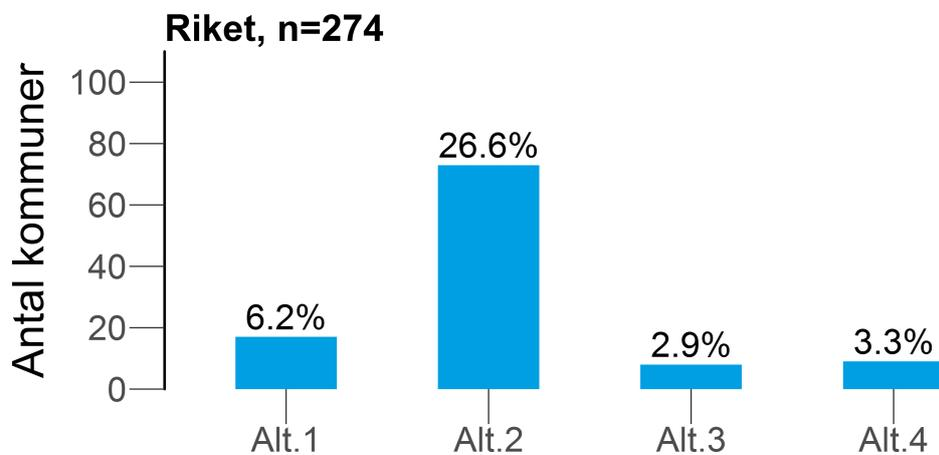
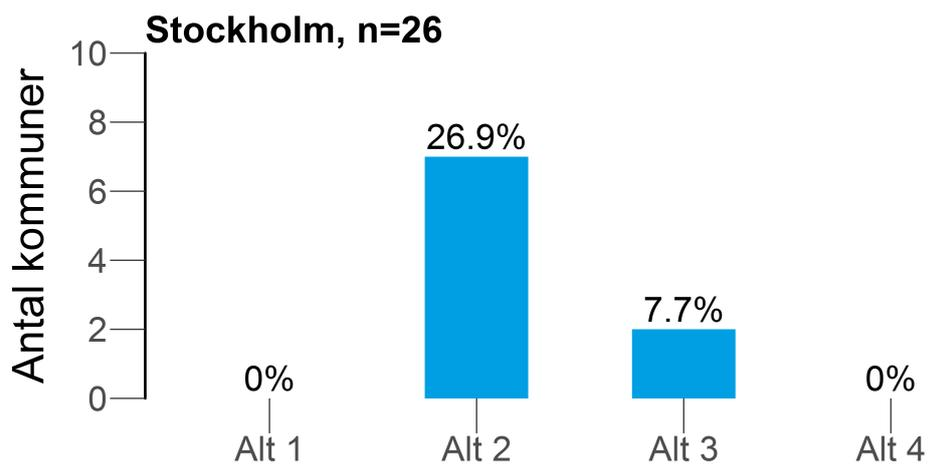
7.1 Gav detta nätverk ett stöd i kommunens arbete med tobakstillfrågor avseende rökfria miljöer under 2016?

Alt.1=Ja, i stor utsträckning

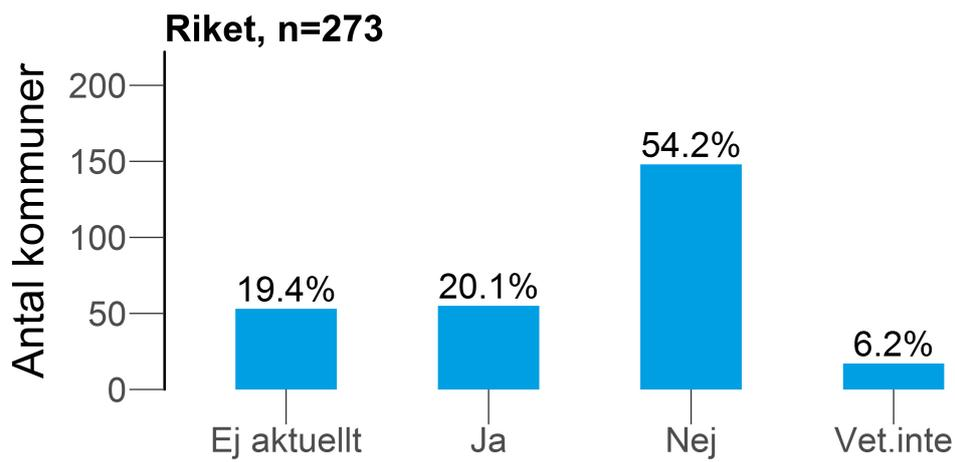
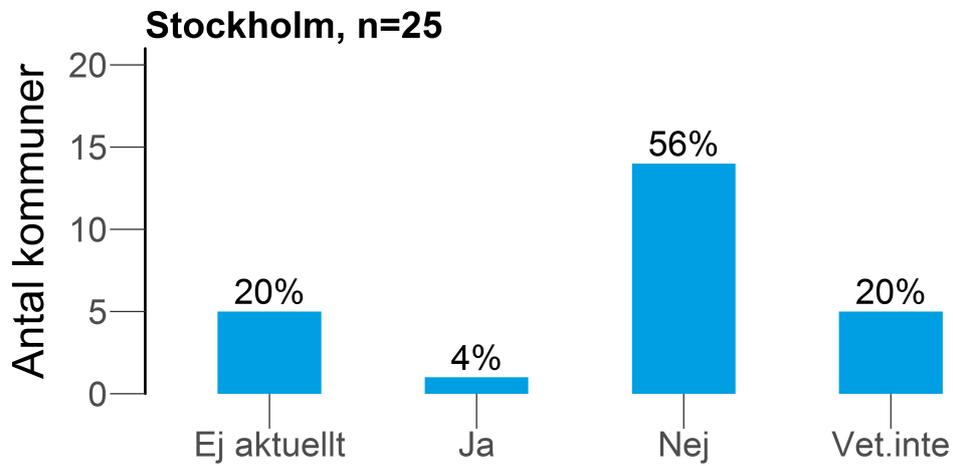
Alt.2=Ja, i viss utsträckning

Alt.3=Nej

Alt.4=Vet inte



8. Har kommunen vänt sig till länsstyrelsen för råd vad avser kommunens arbete med tillsyn över rökfria miljöer? (19a § andra stycket 1)



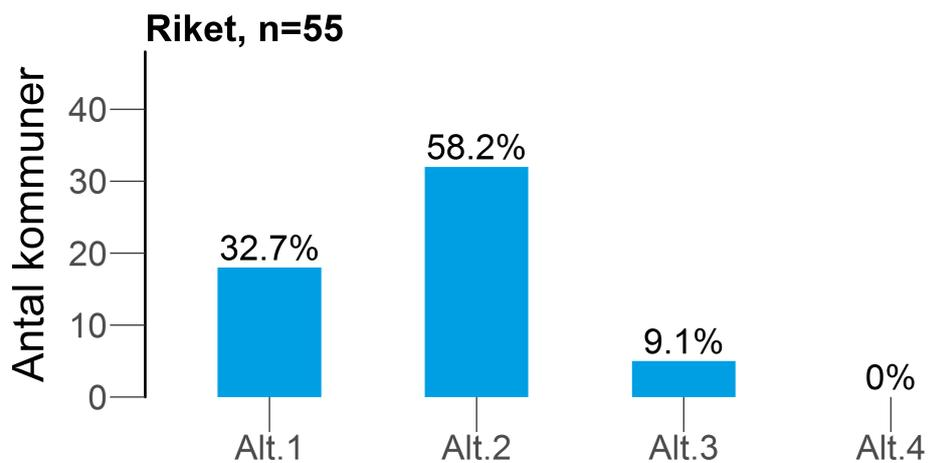
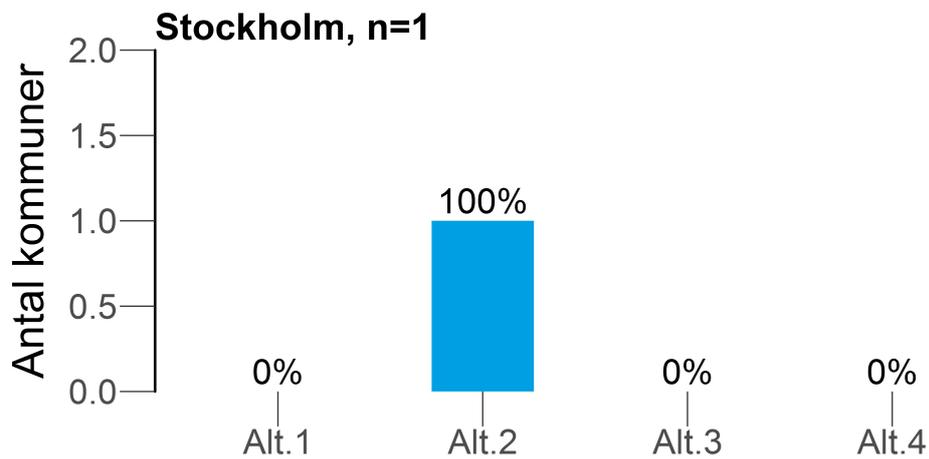
8.1 Har länsstyrelsens råd varit ett stöd i kommunens arbete under 2016?

Alt.1=Ja, i stor utsträckning

Alt.2=Ja, i viss utsträckning

Alt.3=Nej

Alt.4=Vet inte



9. Finns något speciellt område i tobakslagstiftningen som din kommun känner behov av att länsstyrelsen ska informera om?

**Alt.1**=Rökfria skolgårdar

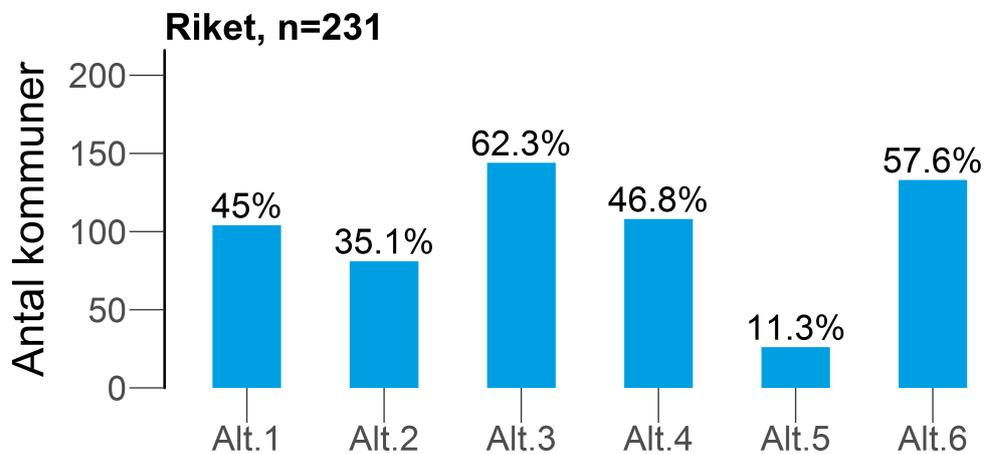
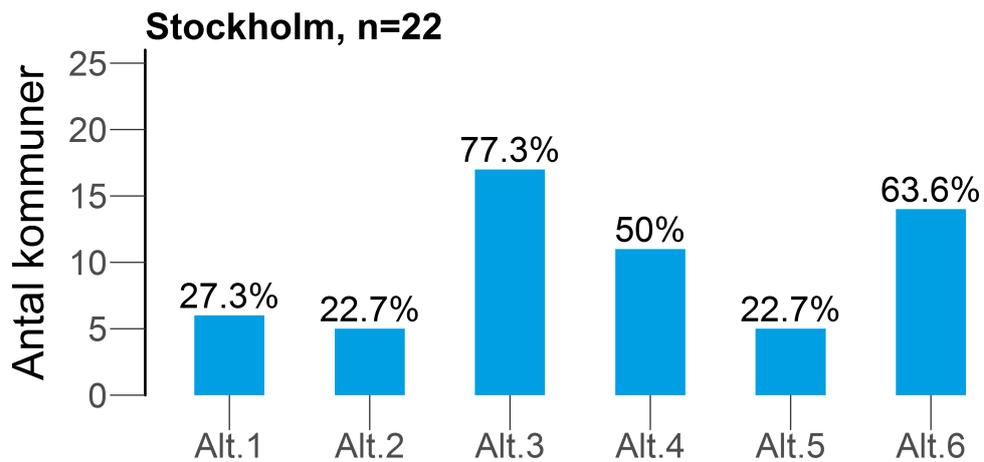
**Alt.2**=Rökfria serveringsmiljöer

**Alt.3**=Rökfria lokaler i övrigt (t ex lokaler dit allmänheten har tillträde, kollektivtrafik etc.)

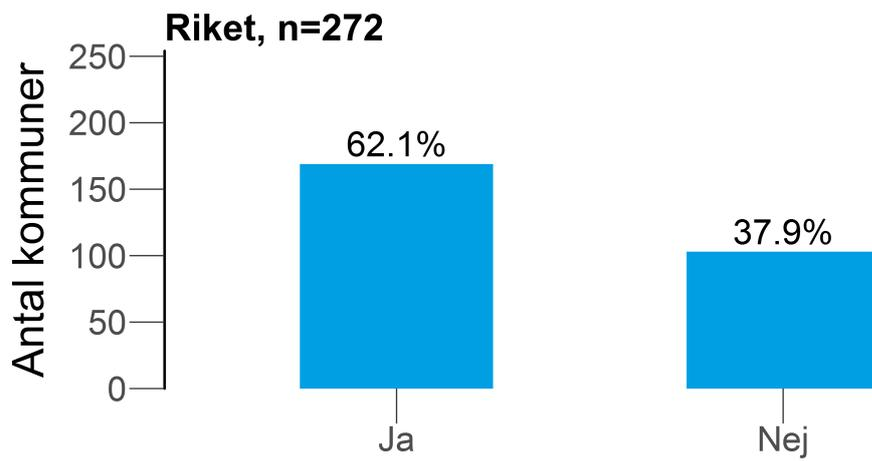
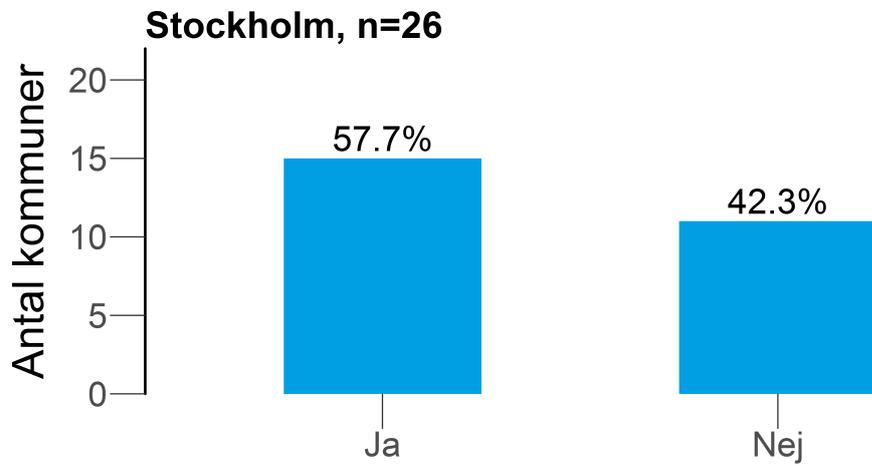
**Alt.4**=Administrativa sanktioner

**Alt.5**=Annat inom tillsyn över rökfria miljöer. Uppge vad:

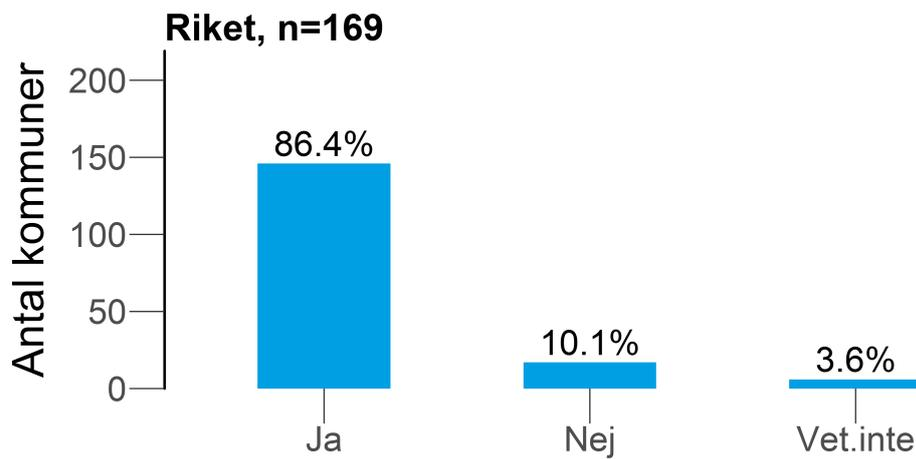
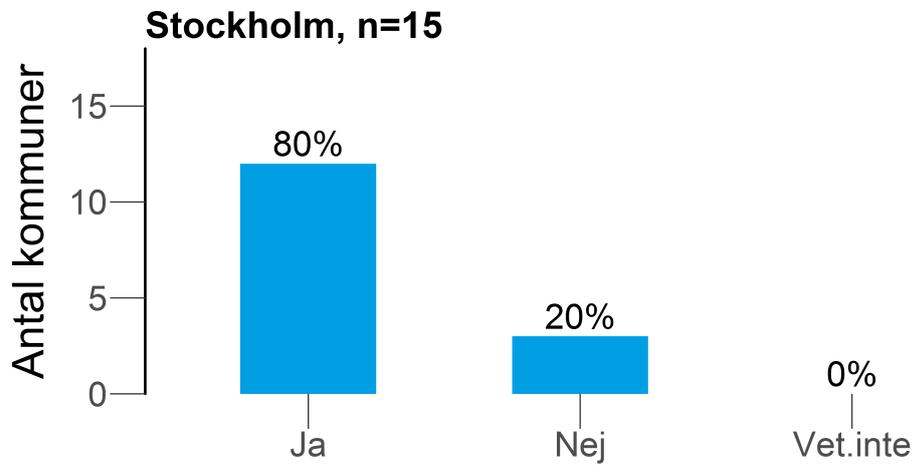
**Alt.6**=Hur man gör tillsyn över rökfria miljöer



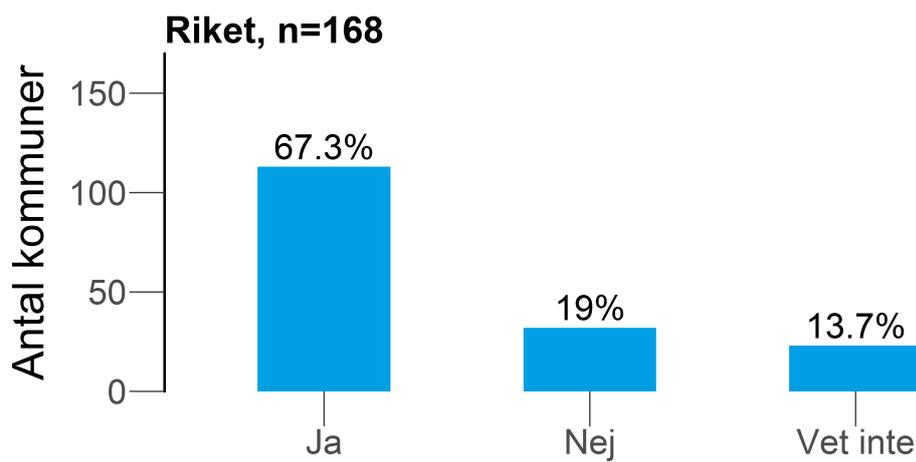
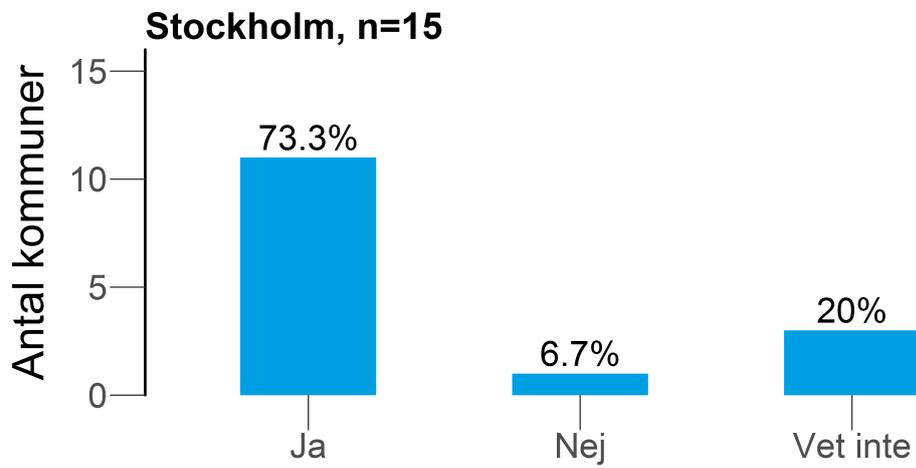
10. Använde kommunen en tillsynsplan för tillsyn över rökfria miljöer under 2016?



10.1 Var tillsynsplanen antagen genom ett politiskt beslut?



10.2 Var tillsynsplanen anpassad efter det aktuella läget vad gäller rökfria miljöer i kommunen?



### 10.3 Hur ofta följer kommunen upp tillsynsplanen?

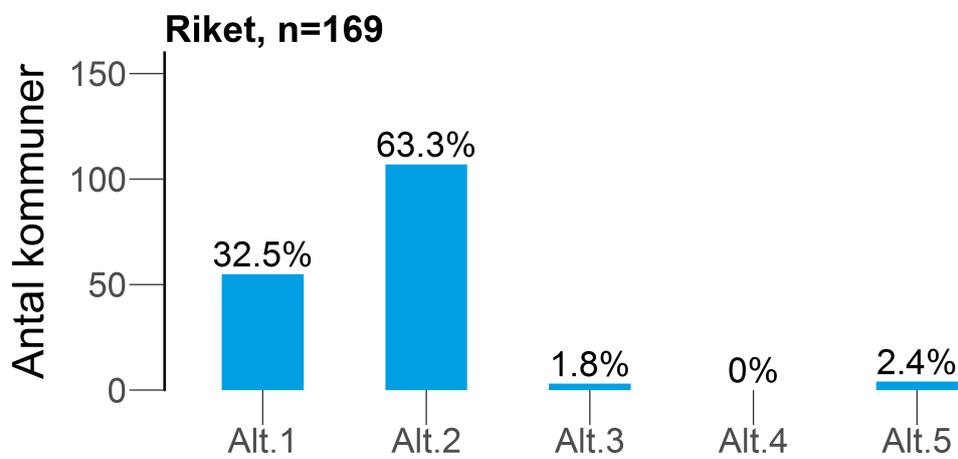
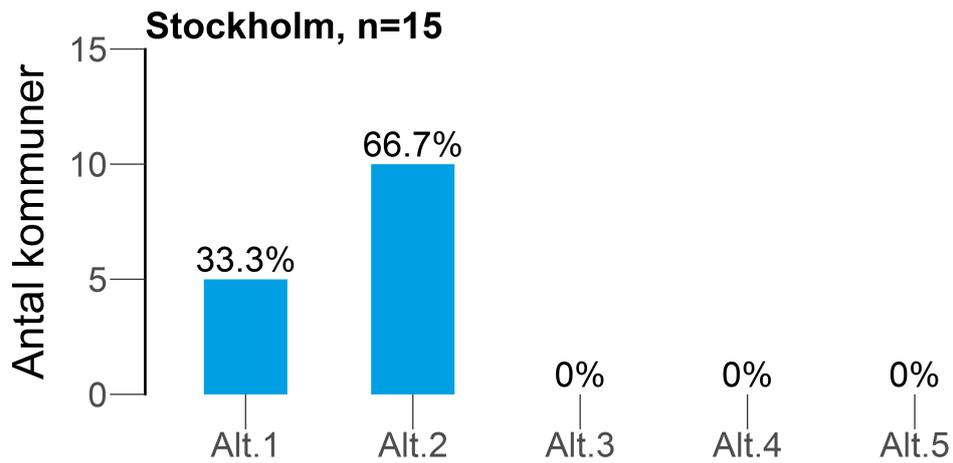
Alt.1=Två eller fler tillfällen per år

Alt.2=Årligen

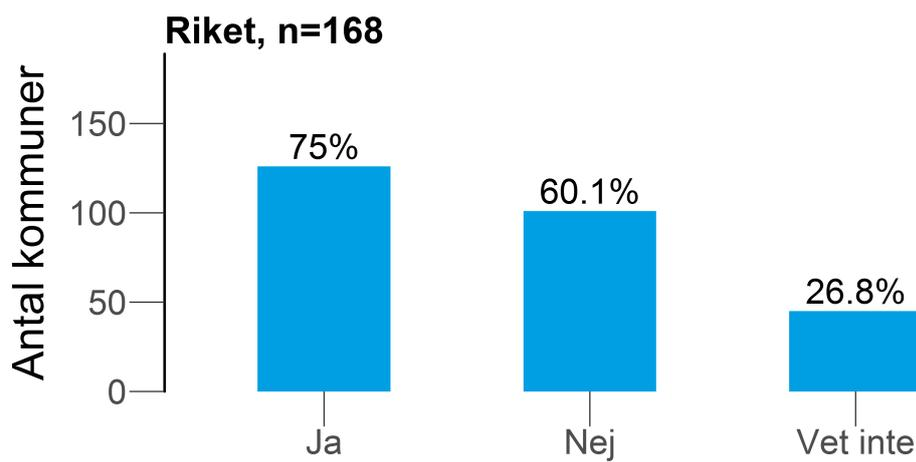
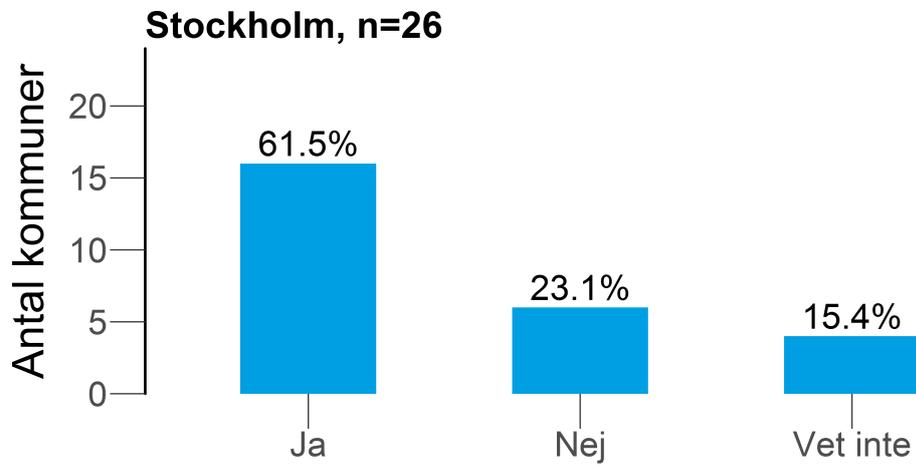
Alt.3=Vartannat år

Alt.4=Annat intervall

Alt.5=Ingen uppföljning görs



11. Fanns det under 2016 särskilda rutiner i kommunen för att hantera hot och våld mot tjänsteman i arbetet med tillsyn över rökfria miljöer?



12. Bedrev kommunen något arbete som syftar till att förbättra efterlevnaden av bestämmelsen om rökfria skolgårdar under 2016?

**alt.1**=Samverkan med ANDT-samordnare eller motsvarande i kommunen

**alt.2**=Samverkan med skolor i kommunen

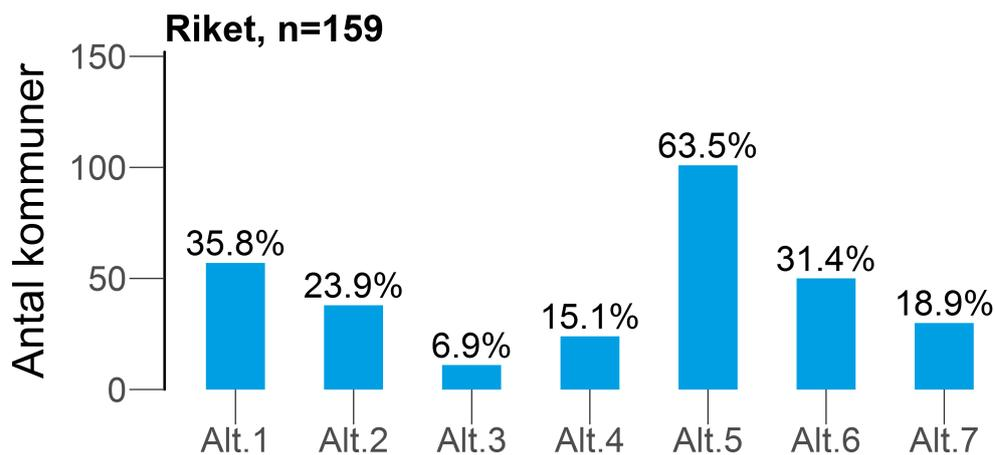
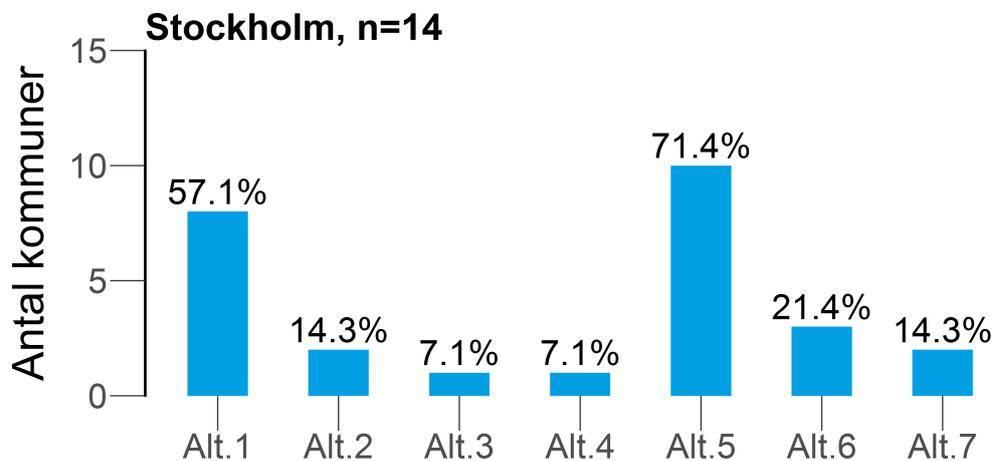
**alt.3**=Organiserade utbildningstillfällen/sammankomster för skolor (ansvariga och/eller skolpersonal) under 2016. Uppge antal:

**alt.4**=Arbete med skolor avseende policyfrågor

**alt.5**=Utbildning och information i samband med tillsynsbesök

**alt.6**=Utskick/utlämnande av information till skolor (ansvariga och/eller personal) om rökförbudet

**alt.7**=Genomförande eller sammanställning av kartläggningar eller undersökningar om förekomst av rökning på skolgårdar (Tabell fortsätter på nästa sida)



12. Bedrev kommunen något arbete som syftar till att förbättra efterlevnaden av bestämmelsen om rökfria skolgårdar under 2016?

**alt.8**=Mediaarbete utifrån kartläggningar eller undersökningar om förekomst av rökning på skolgårdar

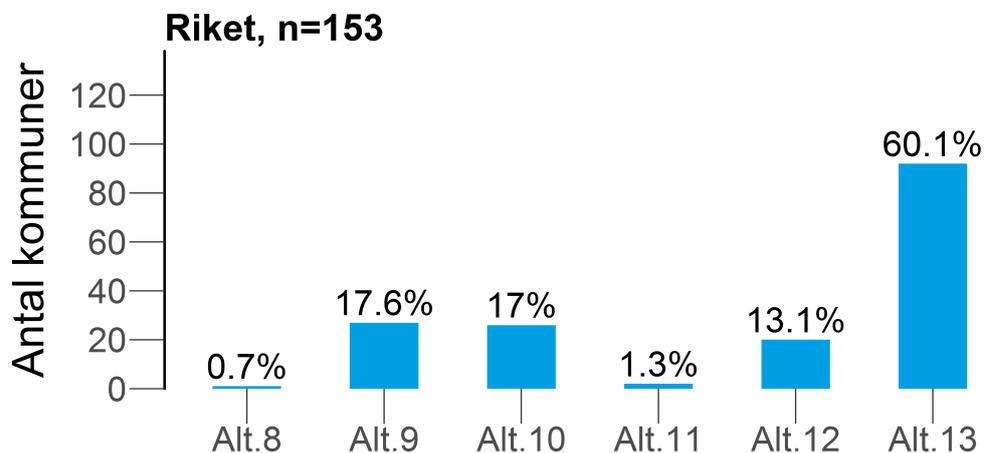
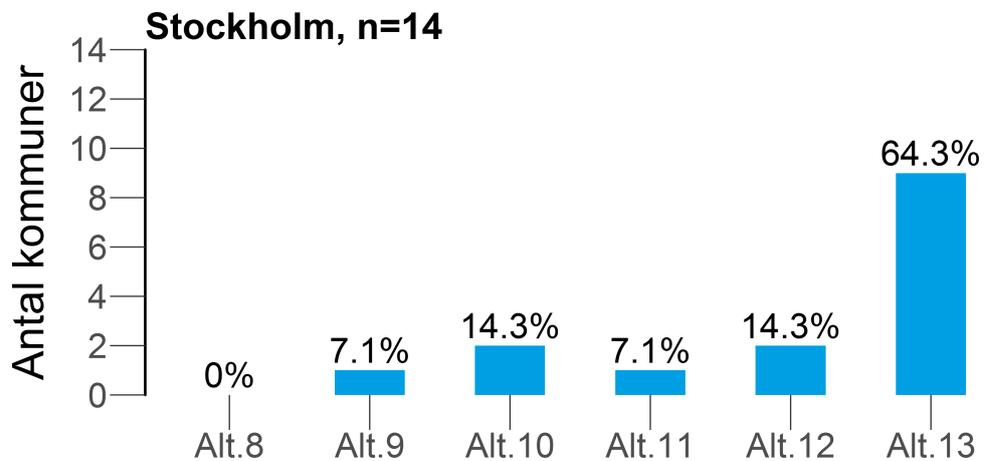
**alt.9**=Återrapportering till beslutsfattare utifrån kartläggningar eller undersökningar om förekomst av rökning på skolgårdar

**alt.10**=Spridning av stödmaterial till skolor och föräldrar om rökförbudet på skolgårdar

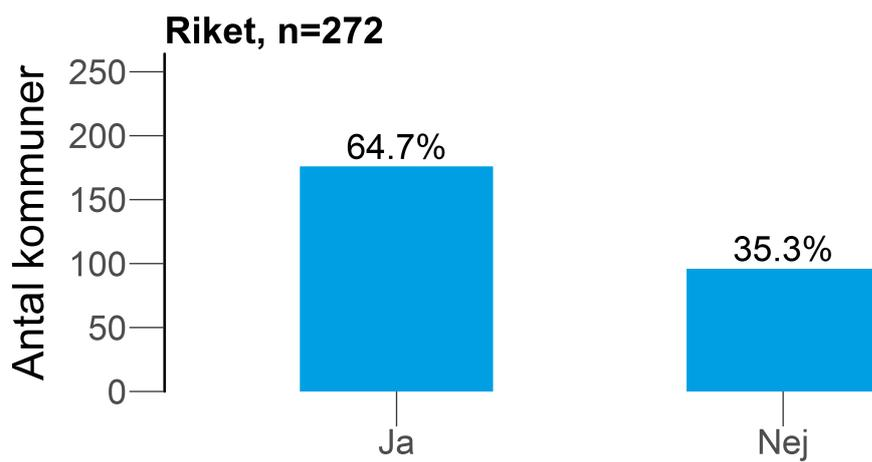
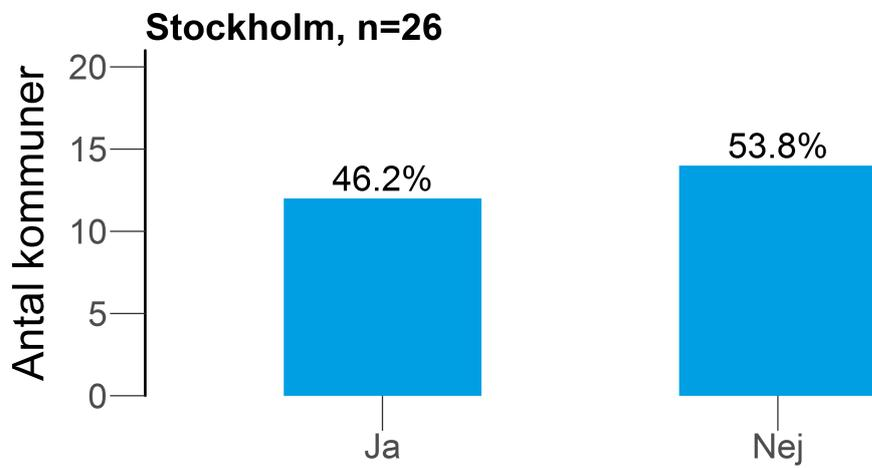
**alt.11**=Samarbete med idéburna organisationer som arbetar med skolan på området

**alt.12**=Annat, uppge vad:

**alt.13**=Nej något sådant arbete bedrevs inte under 2016. (fortsättning på föregående figur)



13. Genomförde kommunen tillsynsbesök enligt tobakslagens bestämmelser om rökfria lokaler och miljöer 2016? (19 a § första stycket 2 a)

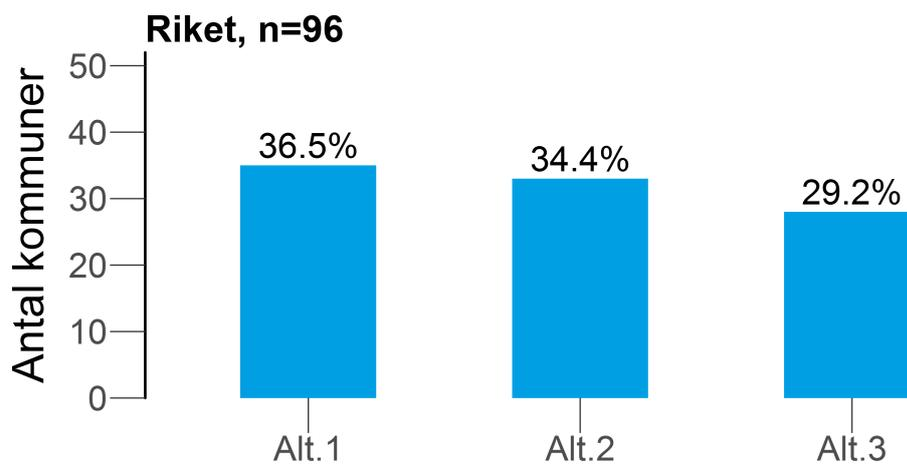
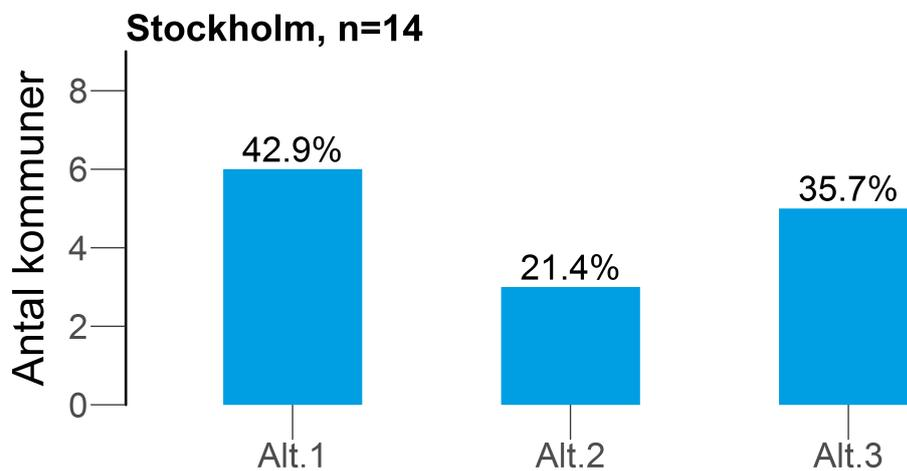


13.1 Uppge orsak varför kommunen valt att inte genomföra tillsynsbesök under 2016?

Alt.1=Tillsynsbesök var inte med i tillsynsplanen för året

Alt.2=Resursbrist

Alt.3=Annat, uppge vad:

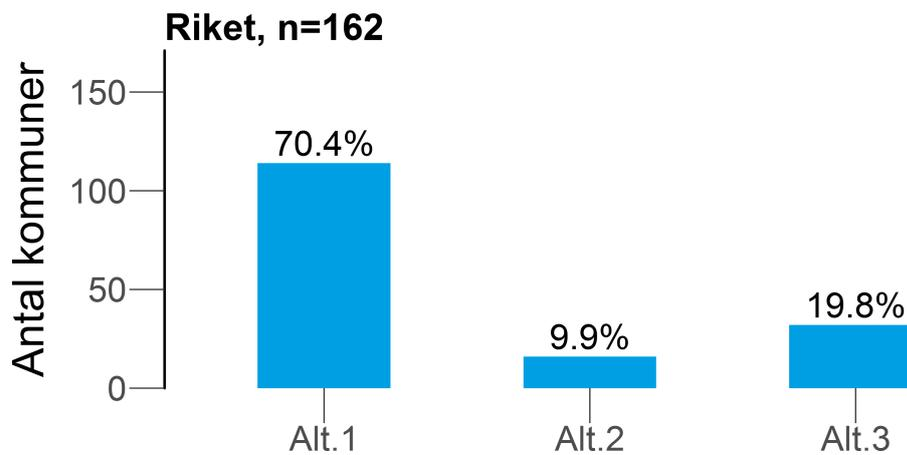
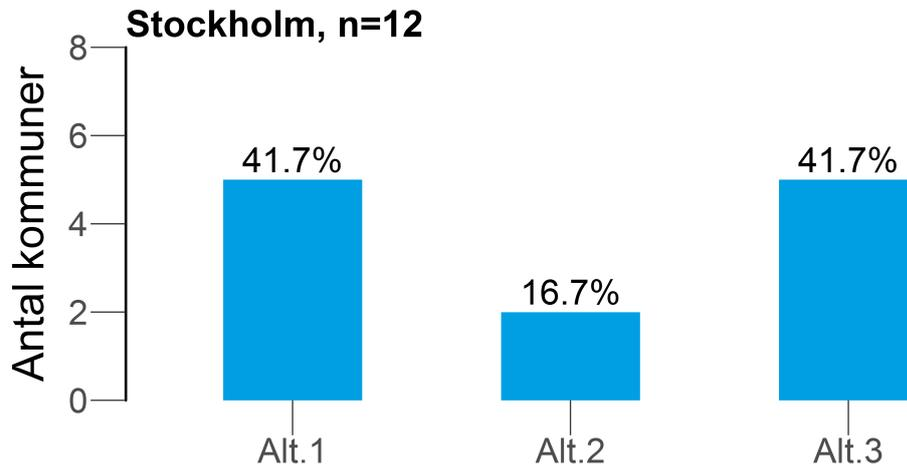


13.6 Användes standardiserade tillsynsprotokoll vid tillsyn över rökfria skolgårdar under 2016?

**Alt.1**=Tillsynsprotokoll användes alltid eller ofta vid tillsynsbesök

**Alt.2**=Tillsynsprotokoll användes ibland vid tillsynsbesök

**Alt.3**=Tillsynsprotokoll användes sällan eller aldrig vid tillsynsbesök



13.7 När brister/felaktigheter upptäcktes vid tillsynsbesök på skolor under 2016, ungefär i vilken utsträckning skedde frivillig rättelse?

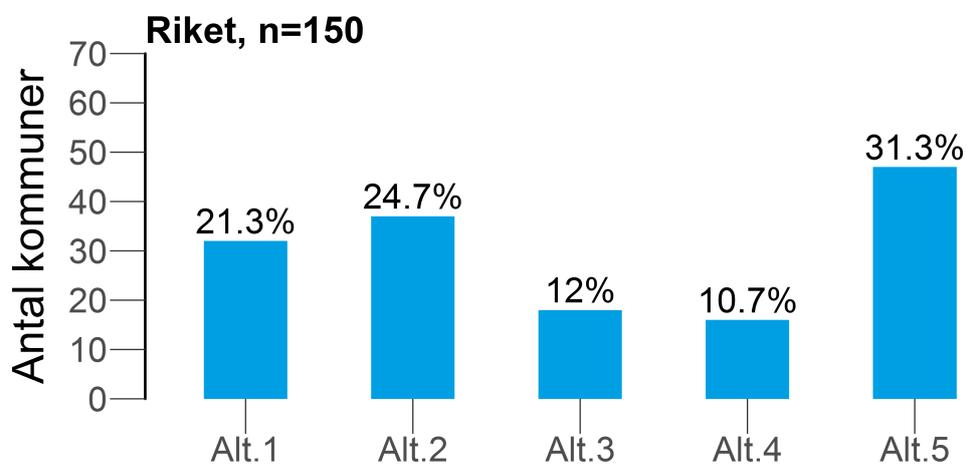
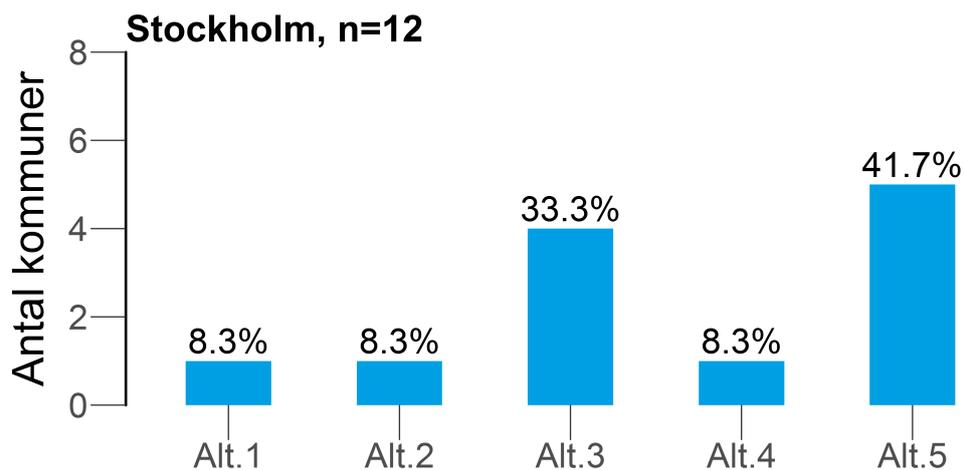
Alt.1=Frivillig rättelse skedde alltid

Alt.2=Frivillig rättelse skedde ofta

Alt.3=Frivillig rättelse skedde ibland

Alt.4=Frivillig rättelse skedde sällan eller aldrig

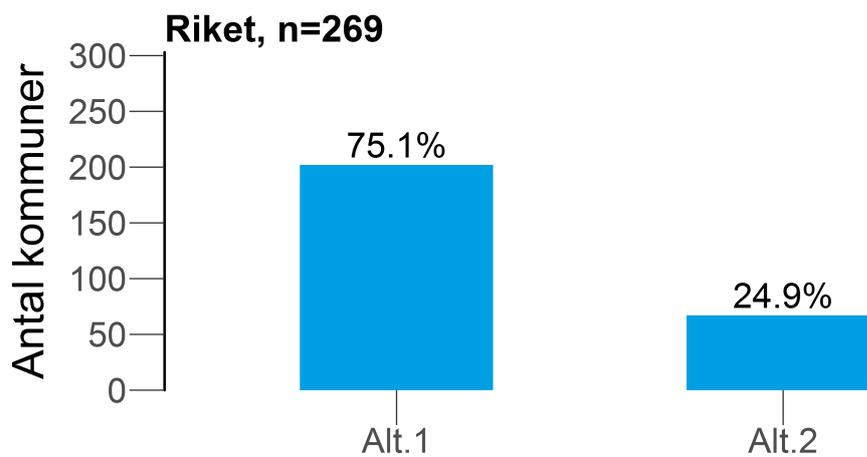
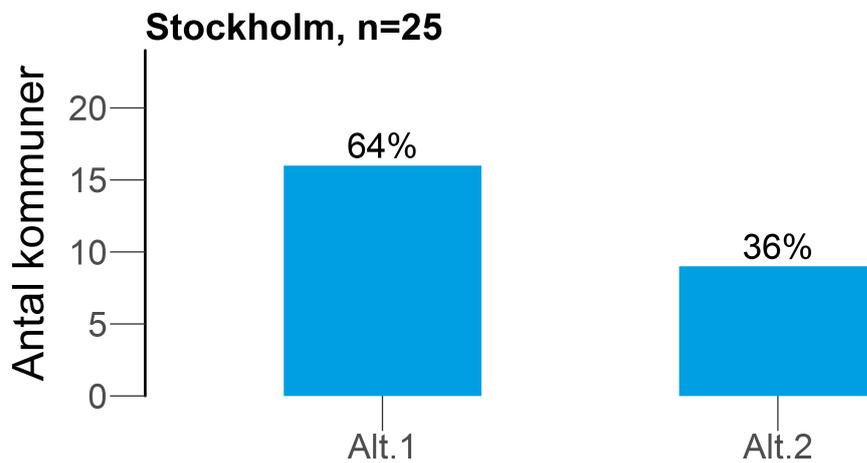
Alt.5=Några brister upptäcktes inte vid tillsynsbesök



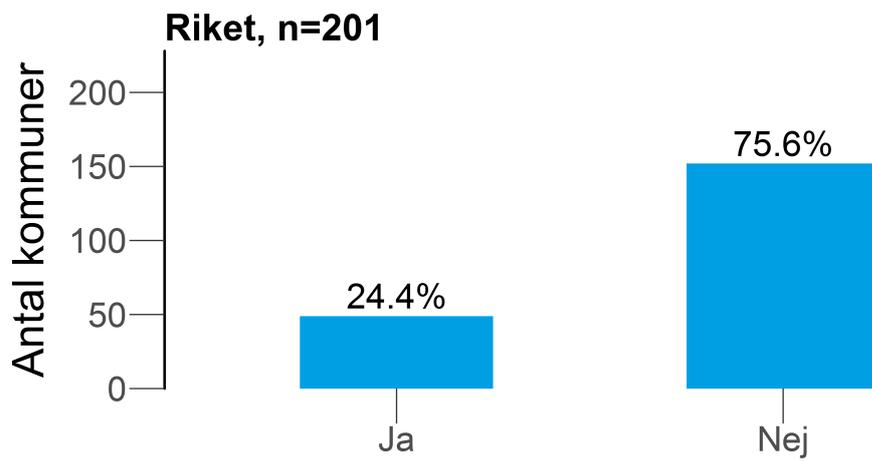
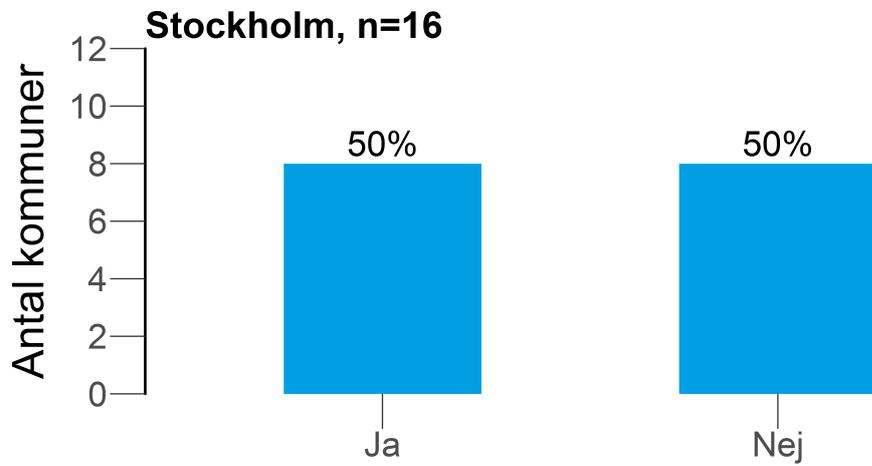
14. Med stöd i delegering, hade handläggare i kommunen rätt att fatta beslut om administrativa åtgärder (sanktioner) enligt tobakslagen under 2016?

Alt.1=Ja, handläggaren har rätt att besluta om föreläggande/förbud

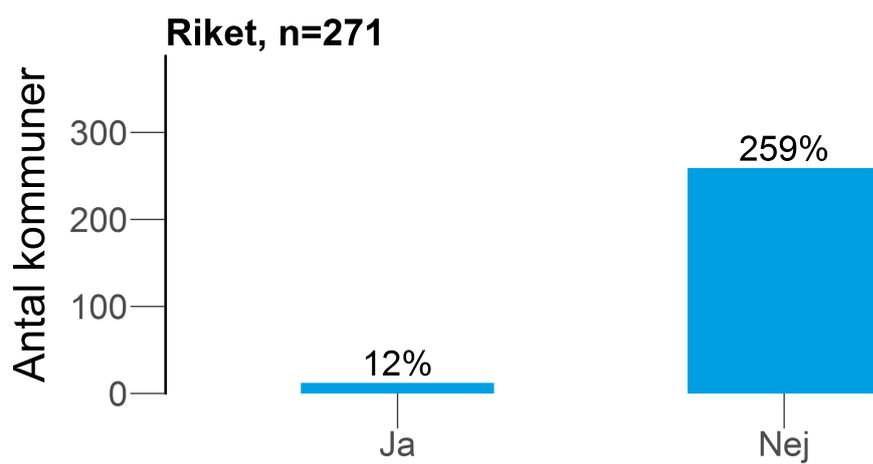
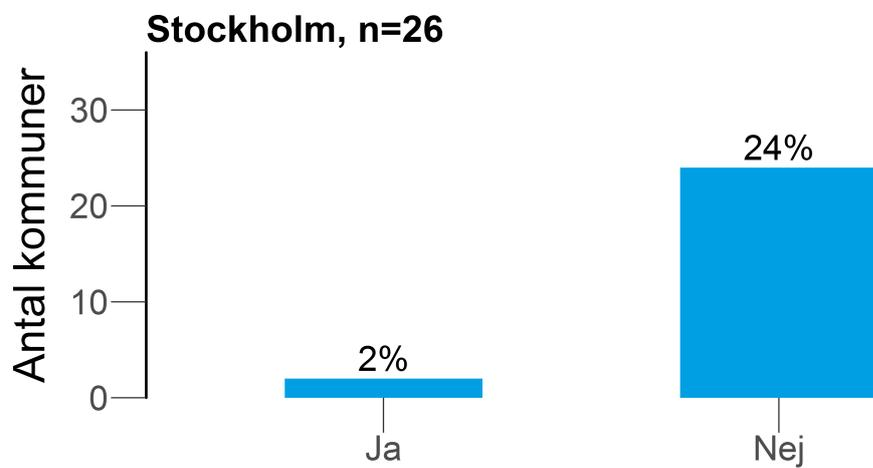
Alt.2=Nej, handläggaren har inte rätt att besluta om administrativ åtgärd (sanktion)



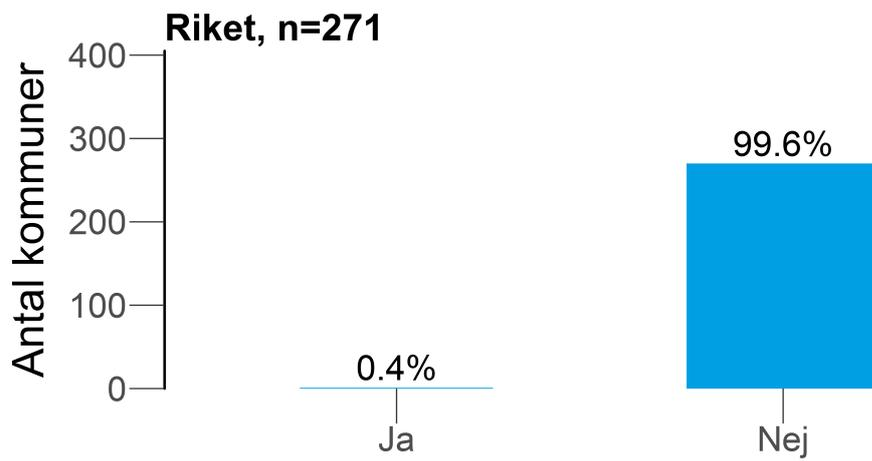
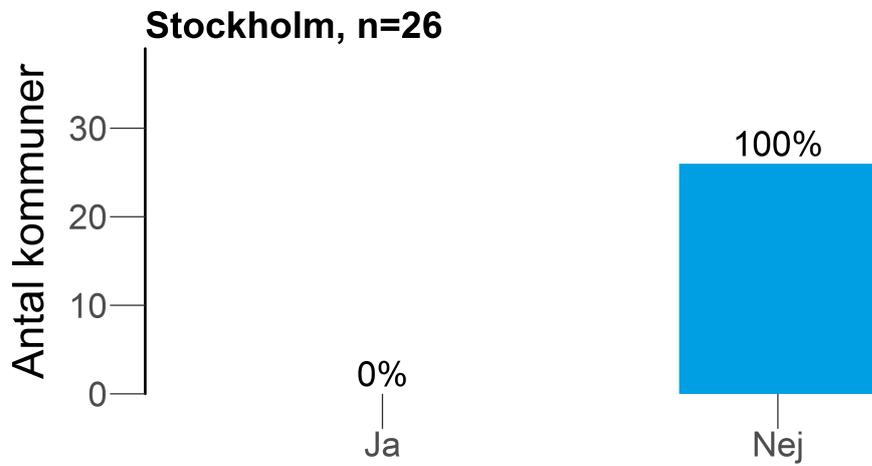
14.1 Har rätt att sätta ut vite delegerats till handläggare?



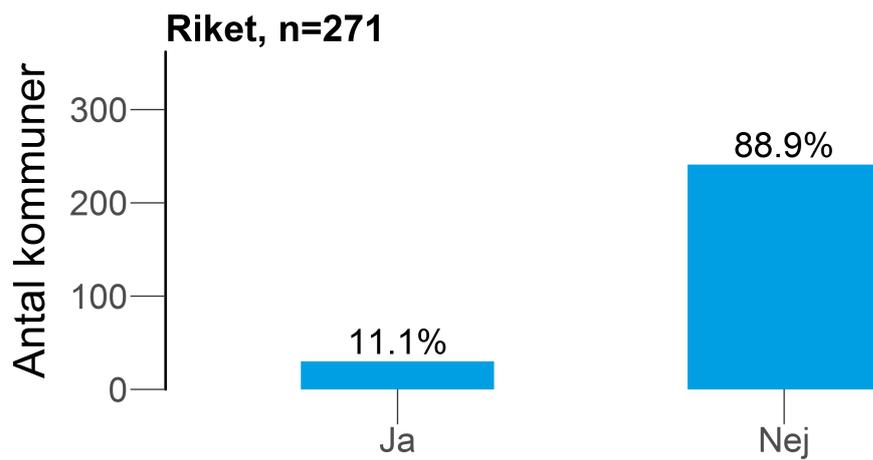
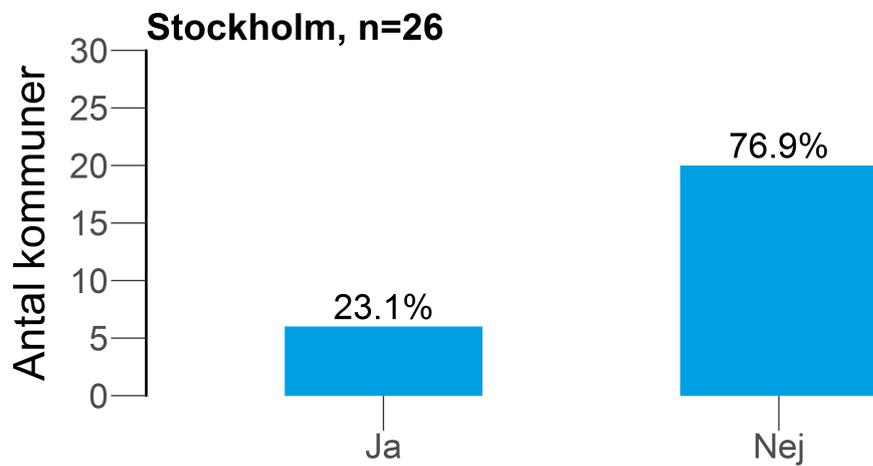
15. Meddelade kommunen något beslut om föreläggande eller förbud till ansvarig huvudman över rökfria lokaler eller miljöer under 2016? (20 § andra stycket)



16. Har kommunen begärt utdömmande av vite till förvaltningsdomstol under 2016?



17. På Folkhälsomyndighetens webbplats finns uppföljningssystemet Indikatorlabbet med bland annat indikatorer som bygger på data från länsrapportens undersökning. Har du besökt Indikatorlabbet?



## 4 Resultat för länet och riket i tabeller - Tillsyn över detaljhandel med tobaksvaror

2. Vilken nämnd, eller motsvarande, hade ansvaret för arbetet med tillsyn över detaljhandel med tobaksvaror i er kommun under 2016?

Alt.1=Kommunstyrelsen

Alt.2=Socialnämnd eller motsvarande

Alt.3=Miljönämnd eller motsvarande

Alt.4=Annan nämnd,

| Kommun         | Alt.1 | Alt.2 | Alt.3 | Alt.4 |
|----------------|-------|-------|-------|-------|
| Botkyrka       | -     | -     | √     | -     |
| Danderyd       | -     | √     | -     | -     |
| Ekerö          | -     | -     | √     | -     |
| Haninge        | -     | √     | -     | -     |
| Huddinge       | -     | √     | -     | -     |
| Järfälla       | -     | √     | -     | -     |
| Lidingö        | -     | -     | √     | -     |
| Nacka          | -     | √     | -     | -     |
| Norrtälje      | -     | √     | -     | -     |
| Nykvarn        | -     | √     | -     | -     |
| Nynäshamn      | -     | √     | -     | -     |
| Salem          | -     | √     | -     | -     |
| Sigtuna        | -     | √     | -     | -     |
| Sollentuna     | -     | √     | -     | -     |
| Solna          | -     | √     | -     | -     |
| Stockholm      | -     | -     | -     | 1     |
| Sundbyberg     | -     | -     | √     | -     |
| Södertälje     | -     | √     | -     | -     |
| Tyresö         | √     | -     | -     | -     |
| Täby           | -     | -     | √     | -     |
| Upplands-Bro   | -     | -     | √     | -     |
| Upplands Väsby | -     | -     | √     | -     |
| Vallentuna     | -     | √     | -     | -     |
| Vaxholm        | -     | -     | √     | -     |
| Värmdö         | -     | √     | -     | -     |
| Österåker      | -     | -     | √     | -     |
| Stockholm      | 1     | 15    | 9     | 1     |
| Riket          | 24    | 113   | 113   | 29    |

3. Hur mycket arbetstid använde kommunen för tillsyn över detaljhandel med tobaksvaror under 2016?

| <b>Kommun</b>  | <b>Årsarbetskraft</b> |
|----------------|-----------------------|
| Botkyrka       | 0.18                  |
| Danderyd       | 0.05                  |
| Ekerö          | 0.01                  |
| Haninge        | 0.25                  |
| Huddinge       | 0.05                  |
| Järfälla       | 0.038                 |
| Lidingö        | 0.16                  |
| Nacka          | 0.15                  |
| Norrtälje      | 0.2                   |
| Nykvarn        | 0.1                   |
| Nynäshamn      | 0.1                   |
| Salem          | 0.048                 |
| Sigtuna        | 0.333                 |
| Sollentuna     | 0.2                   |
| Solna          | 0.25                  |
| Stockholm      | 2.75                  |
| Sundbyberg     | 0.3                   |
| Södertälje     | 0.25                  |
| Tyresö         | 0.05                  |
| Täby           | 0.5                   |
| Upplands-Bro   | 0.03                  |
| Upplands Väsby | 0.125                 |
| Vallentuna     | 0.2                   |
| Vaxholm        | 0.5                   |
| Värmdö         | 0.2                   |
| Österåker      | 0.002                 |
| Stockholm      | 7.026                 |
| Riket          | 31.839                |

4. Tog kommunen ut någon tillsynsavgift från näringsidkare som säljer tobaksvaror i kommunen under 2016? 19 b§

| <b>Kommun</b>  | <b>Ja</b> | <b>Nej</b> |
|----------------|-----------|------------|
| Botkyrka       | ✓         | -          |
| Danderyd       | ✓         | -          |
| Ekerö          | ✓         | -          |
| Haninge        | ✓         | -          |
| Huddinge       | ✓         | -          |
| Järfälla       | ✓         | -          |
| Lidingö        | ✓         | -          |
| Nacka          | ✓         | -          |
| Norrtälje      | ✓         | -          |
| Nykvarn        | -         | ✓          |
| Nynäshamn      | ✓         | -          |
| Salem          | ✓         | -          |
| Sigtuna        | ✓         | -          |
| Sollentuna     | ✓         | -          |
| Solna          | ✓         | -          |
| Stockholm      | ✓         | -          |
| Sundbyberg     | ✓         | -          |
| Södertälje     | ✓         | -          |
| Tyresö         | ✓         | -          |
| Täby           | ✓         | -          |
| Upplands-Bro   | ✓         | -          |
| Upplands Väsby | ✓         | -          |
| Vallentuna     | ✓         | -          |
| Vaxholm        | ✓         | -          |
| Värmdö         | ✓         | -          |
| Österåker      | ✓         | -          |
| Stockholm      | 25        | 1          |
| Riket          | 255       | 24         |

#### 4.1 Hur stor var tillsynsavgiften för den som sålde tobaksvaror under 2016?

| <b>Kommun</b>          | <b>Lägsta belopp</b> | <b>Högsta belopp</b> | <b>Timavgift</b> |
|------------------------|----------------------|----------------------|------------------|
| Botkyrka               | 1780                 |                      |                  |
| Danderyd               | 1500                 |                      |                  |
| Ekerö                  | 1100                 |                      |                  |
| Haninge                | 600                  |                      |                  |
| Huddinge               | 800                  |                      |                  |
| Järfälla               | 1082                 |                      |                  |
| Lidingö                | -                    |                      |                  |
| Nacka                  | 1400                 |                      |                  |
| Norrtälje              | 1500                 |                      |                  |
| Nykvarn                | -                    |                      |                  |
| Nynäshamn              | 1975                 |                      |                  |
| Salem                  | 1270                 |                      |                  |
| Sigtuna                | 1000                 |                      |                  |
| Sollentuna             | 1250                 |                      |                  |
| Solna                  | 500                  |                      |                  |
| Stockholm              | 1800                 |                      |                  |
| Sundbyberg             | 1500                 |                      |                  |
| Södertälje             | 1400                 |                      |                  |
| Tyresö                 | 1600                 |                      |                  |
| Täby                   | 1500                 |                      |                  |
| Upplands-Bro           | -                    |                      |                  |
| Upplands Väsby         | 1928                 |                      |                  |
| Vallentuna             | 1500                 |                      |                  |
| Vaxholm                | 1500                 |                      |                  |
| Värmdö                 | 1700                 |                      |                  |
| Österåker              | 2110                 |                      |                  |
| Stockholm (medelvärde) | 1404                 |                      |                  |
| Riket (medelvärde)     | 1231                 | 1449.00              | 820.00           |

5. Samordnade kommunen sin egen tillsyn över detaljhandeln med tobak, folköl och vissa receptfria läkemedel under 2016?

**Alt.1**=Ja, men enbart gällande tillsyn över detaljhandeln med tobaksvaror och folköl.

**Alt.2**=Ja, men enbart gällande tillsyn över detaljhandel med tobaksvaror och vissa receptfria läkemedel.

**Alt.3**=Ja, men enbart gällande tillsyn över detaljhandel med folköl och vissa receptfria läkemedel.

**Alt.4**=Ja, tillsyn över detaljhandeln med tobaksvaror är samordnad med både folköl och vissa receptfria läkemedel.

**Alt.5**=Nej

| Kommun         | Alt 1 | Alt 2 | Alt 3 | Alt 4 | Alt 5 |
|----------------|-------|-------|-------|-------|-------|
| Botkyrka       | -     | -     | -     | ✓     | -     |
| Danderyd       | -     | -     | -     | ✓     | -     |
| Ekerö          | -     | -     | -     | ✓     | -     |
| Haninge        | ✓     | -     | -     | -     | -     |
| Huddinge       | -     | -     | -     | ✓     | -     |
| Järfälla       | -     | -     | -     | ✓     | -     |
| Lidingö        | -     | -     | -     | ✓     | -     |
| Nacka          | -     | -     | -     | ✓     | -     |
| Norrhälje      | -     | -     | -     | ✓     | -     |
| Nykvarn        | -     | -     | -     | ✓     | -     |
| Nynäshamn      | ✓     | -     | -     | -     | -     |
| Salem          | -     | -     | -     | -     | ✓     |
| Sigtuna        | ✓     | -     | -     | -     | -     |
| Sollentuna     | -     | -     | -     | ✓     | -     |
| Solna          | -     | -     | -     | ✓     | -     |
| Stockholm      | -     | -     | -     | ✓     | -     |
| Sundbyberg     | -     | -     | -     | ✓     | -     |
| Södertälje     | -     | -     | -     | ✓     | -     |
| Tyresö         | ✓     | -     | -     | -     | -     |
| Täby           | -     | -     | -     | ✓     | -     |
| Upplands-Bro   | -     | -     | -     | -     | ✓     |
| Upplands Väsby | -     | -     | -     | ✓     | -     |
| Vallentuna     | -     | -     | -     | ✓     | -     |
| Vaxholm        | -     | -     | -     | ✓     | -     |
| Värmdö         | -     | -     | -     | ✓     | -     |
| Österåker      | -     | -     | -     | ✓     | -     |
| Stockholm      | 4     | 0     | 0     | 20    | 2     |
| Riket          | 70    | 23    | 2     | 141   | 42    |

6. Har kommunen under 2016 genomfört tillsynsbesök i detaljhandeln tillsammans med någon annan myndighet samordnad tillsyn?

| <b>Kommun</b>  | <b>Ja</b> | <b>Nej</b> |
|----------------|-----------|------------|
| Botkyrka       | -         | ✓          |
| Danderyd       | ✓         | -          |
| Ekerö          | -         | ✓          |
| Haninge        | ✓         | -          |
| Huddinge       | -         | ✓          |
| Järfälla       | ✓         | -          |
| Lidingö        | ✓         | -          |
| Nacka          | ✓         | -          |
| Norrtälje      | -         | ✓          |
| Nykvarn        | -         | ✓          |
| Nynäshamn      | -         | ✓          |
| Salem          | -         | ✓          |
| Sigtuna        | ✓         | -          |
| Sollentuna     | ✓         | -          |
| Solna          | -         | ✓          |
| Stockholm      | ✓         | -          |
| Sundbyberg     | -         | ✓          |
| Södertälje     | ✓         | -          |
| Tyresö         | ✓         | -          |
| Täby           | -         | ✓          |
| Upplands-Bro   | -         | ✓          |
| Upplands Väsby | -         | ✓          |
| Vallentuna     | -         | ✓          |
| Vaxholm        | -         | ✓          |
| Värmdö         | ✓         | -          |
| Österåker      | -         | ✓          |
| Stockholm      | 11        | 15         |
| Riket          | 106       | 173        |

6.1 Med vilka andra myndigheter genomförde kommunen under 2016 gemensamma tillsynsbesök samordnad tillsyn?

Alt.1=Polismyndigheten

Alt.2=Annan kommun

Alt.3=Länsstyrelsen

Alt.4=Skatteverket

Alt.5=Tullverket

Alt.6=Annan nämnd eller motsvarande inom kommunen. Uppge vilken:

Alt.7=Andra. Uppge vilka:

| Kommun     | Alt.1 | Alt.2 | Alt.3 | Alt.4 | Alt.5 | Alt.6 | Alt.7 |
|------------|-------|-------|-------|-------|-------|-------|-------|
| Danderyd   | -     | -     | -     | -     | -     | -     | ✓     |
| Haninge    | ✓     | -     | -     | ✓     | -     | -     | -     |
| Järfälla   | -     | -     | -     | -     | -     | -     | ✓     |
| Lidingö    | -     | -     | -     | -     | -     | -     | ✓     |
| Nacka      | -     | -     | -     | -     | -     | -     | ✓     |
| Sigtuna    | -     | -     | -     | -     | -     | ✓     | -     |
| Sollentuna | ✓     | -     | -     | -     | -     | -     | -     |
| Stockholm  | ✓     | -     | -     | -     | -     | -     | -     |
| Södertälje | ✓     | -     | -     | -     | -     | -     | -     |
| Tyresö     | -     | ✓     | -     | -     | -     | -     | -     |
| Värmdö     | ✓     | -     | -     | ✓     | -     | -     | -     |
| Stockholm  | 5     | 1     | 0     | 2     | 0     | 1     | 4     |
| Riket      | 84    | 12    | 1     | 22    | 5     | 11    | 8     |

7. Hade kommunen under 2016 en samverkan och kommunikation med polisen om förhållanden som är av vikt för tillsynen enligt tobakslagen?

| <b>Kommun</b>  | <b>Ja</b> | <b>Nej</b> |
|----------------|-----------|------------|
| Botkyrka       | -         | ✓          |
| Danderyd       | -         | ✓          |
| Ekerö          | -         | ✓          |
| Haninge        | ✓         | -          |
| Huddinge       | ✓         | -          |
| Järfälla       | -         | ✓          |
| Lidingö        | ✓         | -          |
| Nacka          | -         | ✓          |
| Norrtälje      | ✓         | -          |
| Nykvarn        | -         | ✓          |
| Nynäshamn      | ✓         | -          |
| Salem          | -         | ✓          |
| Sigtuna        | -         | ✓          |
| Sollentuna     | ✓         | -          |
| Solna          | -         | ✓          |
| Stockholm      | ✓         | -          |
| Sundbyberg     | -         | ✓          |
| Södertälje     | ✓         | -          |
| Tyresö         | -         | ✓          |
| Täby           | ✓         | -          |
| Upplands-Bro   | -         | ✓          |
| Upplands Väsby | ✓         | -          |
| Vallentuna     | ✓         | -          |
| Vaxholm        | ✓         | -          |
| Värmdö         | ✓         | -          |
| Österåker      | ✓         | -          |
| Stockholm      | 14        | 12         |
| Riket          | 157       | 122        |

7.1. Fanns det ett skriftligt samverkansavtal eller motsvarande mellan kommunen och polisen gällande tillsynen över detaljhandeln med tobaksvaror under 2016?

| <b>Kommun</b>  | <b>Ja</b> | <b>Nej</b> |
|----------------|-----------|------------|
| Botkyrka       | -         | ✓          |
| Danderyd       | -         | ✓          |
| Ekerö          | -         | ✓          |
| Haninge        | -         | ✓          |
| Huddinge       | ✓         | -          |
| Järfälla       | -         | ✓          |
| Lidingö        | -         | ✓          |
| Nacka          | -         | ✓          |
| Norrtälje      | -         | ✓          |
| Nykvarn        | ✓         | -          |
| Nynäshamn      | -         | ✓          |
| Salem          | -         | ✓          |
| Sigtuna        | -         | ✓          |
| Sollentuna     | -         | ✓          |
| Solna          | -         | ✓          |
| Stockholm      | ✓         | -          |
| Sundbyberg     | -         | ✓          |
| Södertälje     | -         | ✓          |
| Tyresö         | -         | ✓          |
| Täby           | -         | ✓          |
| Upplands-Bro   | -         | ✓          |
| Upplands Väsby | -         | ✓          |
| Vallentuna     | -         | ✓          |
| Vaxholm        | -         | ✓          |
| Värmdö         | ✓         | -          |
| Österåker      | -         | ✓          |
| Stockholm      | 4         | 22         |
| Riket          | 33        | 243        |

8. Har kommunen under 2016 underrättat polisen om förhållanden som är av betydelse för tillsynen? 23 a § tobakslagen

| <b>Kommun</b>  | <b>Ja</b> | <b>Nej</b> |
|----------------|-----------|------------|
| Botkyrka       | -         | ✓          |
| Danderyd       | -         | ✓          |
| Ekerö          | -         | ✓          |
| Haninge        | ✓         | -          |
| Huddinge       | ✓         | -          |
| Järfälla       | -         | ✓          |
| Lidingö        | ✓         | -          |
| Nacka          | -         | ✓          |
| Norrtälje      | -         | ✓          |
| Nykvarn        | ✓         | -          |
| Nynäshamn      | -         | ✓          |
| Salem          | -         | ✓          |
| Sigtuna        | -         | ✓          |
| Sollentuna     | ✓         | -          |
| Solna          | -         | ✓          |
| Stockholm      | ✓         | -          |
| Sundbyberg     | -         | ✓          |
| Södertälje     | ✓         | -          |
| Tyresö         | -         | ✓          |
| Täby           | -         | ✓          |
| Upplands-Bro   | -         | ✓          |
| Upplands Väsby | ✓         | -          |
| Vallentuna     | -         | ✓          |
| Vaxholm        | -         | ✓          |
| Värmdö         | ✓         | -          |
| Österåker      | ✓         | -          |
| Stockholm      | 10        | 16         |
| Riket          | 133       | 145        |

9. Hur många tillsynsbesök på försäljningsställen genomförde kommunen tillsammans med polisen under 2016?

| <b>Kommun</b>  | <b>Tillsynsbesök</b> |
|----------------|----------------------|
| Botkyrka       | -                    |
| Danderyd       | -                    |
| Ekerö          | -                    |
| Haninge        | 19                   |
| Huddinge       | -                    |
| Järfälla       | -                    |
| Lidingö        | -                    |
| Nacka          | -                    |
| Norrtälje      | -                    |
| Nykvarn        | -                    |
| Nynäshamn      | -                    |
| Salem          | -                    |
| Sigtuna        | 4                    |
| Sollentuna     | 1                    |
| Solna          | -                    |
| Stockholm      | 82                   |
| Sundbyberg     | -                    |
| Södertälje     | 5                    |
| Tyresö         | -                    |
| Täby           | -                    |
| Upplands-Bro   | -                    |
| Upplands Väsby | -                    |
| Vallentuna     | -                    |
| Vaxholm        | -                    |
| Värmdö         | 5                    |
| Österåker      | -                    |
| Stockholm      | 116                  |
| Riket          | 770                  |

10. Begärde kommunen hjälp av polisen i samband med tillsyn över försäljningsställen med tobaksvaror under 2016 pga. särskilda omständigheter som t.ex. svårigheter att få tillträde till lokaler/utrymmen eller vid omhändertagande av tobaksvaror? 23 b §

| Kommun         | Ja | Nej |
|----------------|----|-----|
| Botkyrka       | -  | ✓   |
| Danderyd       | -  | ✓   |
| Ekerö          | -  | ✓   |
| Haninge        | -  | ✓   |
| Huddinge       | ✓  | -   |
| Järfälla       | -  | ✓   |
| Lidingö        | -  | ✓   |
| Nacka          | -  | ✓   |
| Norrtälje      | -  | ✓   |
| Nykvarn        | -  | ✓   |
| Nynäshamn      | -  | ✓   |
| Salem          | -  | ✓   |
| Sigtuna        | -  | ✓   |
| Sollentuna     | ✓  | -   |
| Solna          | -  | ✓   |
| Stockholm      | ✓  | -   |
| Sundbyberg     | -  | ✓   |
| Södertälje     | -  | ✓   |
| Tyresö         | -  | ✓   |
| Täby           | -  | ✓   |
| Upplands-Bro   | -  | ✓   |
| Upplands Väsby | -  | ✓   |
| Vallentuna     | -  | ✓   |
| Vaxholm        | -  | ✓   |
| Värmdö         | -  | ✓   |
| Österåker      | -  | ✓   |
| Stockholm      | 3  | 23  |
| Riket          | 35 | 244 |

10.1 Uppge antal tillfällen som kommunen begärt hjälp av polisen under 2016:

| <b>Kommun</b>  | <b>Tillfällen med polishjälp</b> |
|----------------|----------------------------------|
| Botkyrka       | -                                |
| Danderyd       | -                                |
| Ekerö          | -                                |
| Haninge        | -                                |
| Huddinge       | -                                |
| Järfälla       | -                                |
| Lidingö        | -                                |
| Nacka          | -                                |
| Norrtälje      | -                                |
| Nykvarn        | -                                |
| Nynäshamn      | -                                |
| Salem          | -                                |
| Sigtuna        | -                                |
| Sollentuna     | 1                                |
| Solna          | -                                |
| Stockholm      | 10                               |
| Sundbyberg     | -                                |
| Södertälje     | -                                |
| Tyresö         | -                                |
| Täby           | -                                |
| Upplands-Bro   | -                                |
| Upplands Väsby | -                                |
| Vallentuna     | -                                |
| Vaxholm        | -                                |
| Värmdö         | -                                |
| Österåker      | -                                |
| Stockholm      | 11                               |
| Riket          | 87                               |

11. Har er kommun enligt någon form av avtal under 2016 överlåtit till någon annan kommun att utöva tillsyn över detaljhandel med tobaksvaror i den egna kommunen? 19 c §

| Kommun         | Ja | Nej |
|----------------|----|-----|
| Botkyrka       | -  | ✓   |
| Danderyd       | ✓  | -   |
| Ekerö          | -  | ✓   |
| Haninge        | -  | ✓   |
| Huddinge       | -  | ✓   |
| Järfälla       | -  | ✓   |
| Lidingö        | -  | ✓   |
| Nacka          | -  | ✓   |
| Norrtälje      | ✓  | -   |
| Nykvarn        | -  | ✓   |
| Nynäshamn      | ✓  | -   |
| Salem          | -  | ✓   |
| Sigtuna        | -  | ✓   |
| Sollentuna     | -  | ✓   |
| Solna          | -  | ✓   |
| Stockholm      | -  | ✓   |
| Sundbyberg     | -  | ✓   |
| Södertälje     | -  | ✓   |
| Tyresö         | ✓  | -   |
| Täby           | -  | ✓   |
| Upplands-Bro   | -  | ✓   |
| Upplands Väsby | -  | ✓   |
| Vallentuna     | ✓  | -   |
| Vaxholm        | ✓  | -   |
| Värmdö         | -  | ✓   |
| Österåker      | -  | ✓   |
| Stockholm      | 6  | 20  |
| Riket          | 65 | 212 |

12. Har kommunen haft kontakt med andra kommuner i syfte att utveckla tillsynen över detaljhandel med tobaksvaror under 2016?

| <b>Kommun</b>  | <b>Ja</b> | <b>Nej</b> | <b>Vet inte</b> |
|----------------|-----------|------------|-----------------|
| Botkyrka       | ✓         | -          | -               |
| Danderyd       | ✓         | -          | -               |
| Ekerö          | -         | ✓          | -               |
| Haninge        | -         | ✓          | -               |
| Huddinge       | ✓         | -          | -               |
| Järfälla       | ✓         | -          | -               |
| Lidingö        | ✓         | -          | -               |
| Nacka          | ✓         | -          | -               |
| Norrtälje      | -         | -          | ✓               |
| Nykvarn        | -         | ✓          | -               |
| Nynäshamn      | -         | ✓          | -               |
| Salem          | ✓         | -          | -               |
| Sigtuna        | ✓         | -          | -               |
| Sollentuna     | ✓         | -          | -               |
| Solna          | ✓         | -          | -               |
| Stockholm      | ✓         | -          | -               |
| Sundbyberg     | -         | -          | ✓               |
| Södertälje     | -         | ✓          | -               |
| Tyresö         | ✓         | -          | -               |
| Täby           | -         | -          | ✓               |
| Upplands-Bro   | -         | ✓          | -               |
| Upplands Väsby | ✓         | -          | -               |
| Vallentuna     | -         | -          | ✓               |
| Vaxholm        | -         | -          | ✓               |
| Värmdö         | -         | ✓          | -               |
| Österåker      | -         | ✓          | -               |
| Stockholm      | 13        | 8          | 5               |
| Riket          | 151       | 120        | 7               |

12.1. På vilket eller vilka sätt har kommunen samarbetat med annan eller andra kommuner i syfte att utveckla tillsynen?

**Alt.1**=Genom erfarenhetsutbyte i nätverk och möten med andra kommuner

**Alt.2**=Genom epost och telefonkontakt

**Alt.3**=Annat, uppge vad:

| <b>Kommun</b>  | <b>Alt.1</b> | <b>Alt.2</b> | <b>Alt.3</b> |
|----------------|--------------|--------------|--------------|
| Botkyrka       | ✓            | -            | -            |
| Danderyd       | ✓            | ✓            | -            |
| Huddinge       | ✓            | ✓            | -            |
| Järfälla       | ✓            | ✓            | -            |
| Lidingö        | ✓            | ✓            | -            |
| Nacka          | ✓            | -            | ✓            |
| Salem          | ✓            | ✓            | -            |
| Sigtuna        | ✓            | -            | -            |
| Sollentuna     | ✓            | ✓            | -            |
| Solna          | ✓            | -            | -            |
| Stockholm      | ✓            | -            | -            |
| Tyresö         | ✓            | ✓            | -            |
| Upplands Väsby | ✓            | ✓            | -            |
| Stockholm      | 13           | 8            | 1            |
| Riket          | 144          | 98           | 12           |

12.2 Kring vilka frågor har kommunen samarbetat?

Alt.1=Personalresurser

Alt.2=Metodutveckling

Alt.3=Kompetensöverföring

Alt.4=Annat, uppge vad:

| Kommun         | Alt.1 | Alt.2 | Alt.3 | Alt.4 |
|----------------|-------|-------|-------|-------|
| Botkyrka       | -     | -     | ✓     | -     |
| Danderyd       | ✓     | -     | ✓     | -     |
| Huddinge       | -     | ✓     | -     | -     |
| Järfälla       | -     | ✓     | ✓     | -     |
| Lidingö        | -     | ✓     | -     | -     |
| Nacka          | -     | -     | -     | ✓     |
| Salem          | -     | ✓     | -     | -     |
| Sigtuna        | -     | ✓     | ✓     | -     |
| Sollentuna     | -     | ✓     | ✓     | -     |
| Solna          | -     | ✓     | ✓     | -     |
| Stockholm      | -     | ✓     | ✓     | -     |
| Tyresö         | ✓     | ✓     | ✓     | -     |
| Upplands Väsby | -     | ✓     | -     | -     |
| Stockholm      | 2     | 10    | 8     | 1     |
| Riket          | 22    | 100   | 122   | 13    |

13. Deltog din kommun under 2016 i nätverk för kommunala tobakstillsynshandläggare som länsstyrelsen organiserar?

Alt.1=Ja, i stor utsträckning

Alt.2=Ja, i viss utsträckning

Alt.3=Nej

Alt.4=Det finns inget nätverk

Alt.5=Vet inte

| Kommun         | Alt 1 | Alt 2 | Alt 3 | Alt 4 | Alt 5 |
|----------------|-------|-------|-------|-------|-------|
| Botkyrka       | ✓     | -     | -     | -     | -     |
| Danderyd       | -     | -     | -     | -     | ✓     |
| Ekerö          | -     | -     | ✓     | -     | -     |
| Haninge        | ✓     | -     | -     | -     | -     |
| Huddinge       | ✓     | -     | -     | -     | -     |
| Järfälla       | ✓     | -     | -     | -     | -     |
| Lidingö        | ✓     | -     | -     | -     | -     |
| Nacka          | ✓     | -     | -     | -     | -     |
| Norrtälje      | ✓     | -     | -     | -     | -     |
| Nykvarn        | ✓     | -     | -     | -     | -     |
| Nynäshamn      | ✓     | -     | -     | -     | -     |
| Salem          | -     | ✓     | -     | -     | -     |
| Sigtuna        | -     | ✓     | -     | -     | -     |
| Sollentuna     | ✓     | -     | -     | -     | -     |
| Solna          | ✓     | -     | -     | -     | -     |
| Stockholm      | -     | ✓     | -     | -     | -     |
| Sundbyberg     | -     | ✓     | -     | -     | -     |
| Södertälje     | ✓     | -     | -     | -     | -     |
| Tyresö         | ✓     | -     | -     | -     | -     |
| Täby           | -     | ✓     | -     | -     | -     |
| Upplands-Bro   | -     | ✓     | -     | -     | -     |
| Upplands Väsby | -     | ✓     | -     | -     | -     |
| Vallentuna     | -     | ✓     | -     | -     | -     |
| Vaxholm        | ✓     | -     | -     | -     | -     |
| Värmdö         | ✓     | -     | -     | -     | -     |
| Österåker      | ✓     | -     | -     | -     | -     |
| Stockholm      | 16    | 8     | 1     | 0     | 1     |
| Riket          | 154   | 80    | 32    | 7     | 5     |

13.1 Gav detta nätverk ett stöd i kommunens arbete med tillsyn över detaljhandel med tobaksvaror under 2016?

| Kommun         | Ja i stor utsträckning | Ja i viss utsträckning | Nej | Vet inte |
|----------------|------------------------|------------------------|-----|----------|
| Botkyrka       | -                      | ✓                      | -   | -        |
| Haninge        | ✓                      | -                      | -   | -        |
| Huddinge       | ✓                      | -                      | -   | -        |
| Järfälla       | -                      | ✓                      | -   | -        |
| Lidingö        | ✓                      | -                      | -   | -        |
| Nacka          | -                      | ✓                      | -   | -        |
| Norrtälje      | -                      | ✓                      | -   | -        |
| Nykvarn        | ✓                      | -                      | -   | -        |
| Nynäshamn      | ✓                      | -                      | -   | -        |
| Salem          | -                      | ✓                      | -   | -        |
| Sigtuna        | -                      | ✓                      | -   | -        |
| Sollentuna     | ✓                      | -                      | -   | -        |
| Solna          | -                      | ✓                      | -   | -        |
| Stockholm      | -                      | ✓                      | -   | -        |
| Sundbyberg     | -                      | -                      | -   | ✓        |
| Södertälje     | ✓                      | -                      | -   | -        |
| Tyresö         | ✓                      | -                      | -   | -        |
| Täby           | -                      | ✓                      | -   | -        |
| Upplands-Bro   | -                      | ✓                      | -   | -        |
| Upplands Väsby | -                      | ✓                      | -   | -        |
| Vallentuna     | -                      | ✓                      | -   | -        |
| Vaxholm        | -                      | ✓                      | -   | -        |
| Värmdö         | -                      | ✓                      | -   | -        |
| Österåker      | ✓                      | -                      | -   | -        |
| Stockholm      | 9                      | 14                     | 0   | 1        |
| Riket          | 95                     | 120                    | 11  | 7        |

14. Har kommunen vänt sig till länsstyrelsen för råd vad avser kommunens arbete med tillsyn över detaljhandel med tobaksvaror? 19a § andra stycket 1

| Kommun         | Har inte haft behov av råd | Ja  | Nej | Vet inte |
|----------------|----------------------------|-----|-----|----------|
| Botkyrka       | -                          | -   | ✓   | -        |
| Danderyd       | -                          | -   | -   | ✓        |
| Ekerö          | -                          | ✓   | -   | -        |
| Haninge        | -                          | ✓   | -   | -        |
| Huddinge       | -                          | -   | ✓   | -        |
| Järfälla       | -                          | ✓   | -   | -        |
| Lidingö        | -                          | ✓   | -   | -        |
| Nacka          | -                          | ✓   | -   | -        |
| Norrtälje      | -                          | -   | ✓   | -        |
| Nykvarn        | -                          | -   | ✓   | -        |
| Nynäshamn      | ✓                          | -   | -   | -        |
| Salem          | -                          | ✓   | -   | -        |
| Sigtuna        | -                          | ✓   | -   | -        |
| Sollentuna     | -                          | ✓   | -   | -        |
| Solna          | -                          | ✓   | -   | -        |
| Stockholm      | -                          | ✓   | -   | -        |
| Sundbyberg     | -                          | -   | -   | ✓        |
| Södertälje     | -                          | ✓   | -   | -        |
| Tyresö         | -                          | ✓   | -   | -        |
| Täby           | -                          | -   | ✓   | -        |
| Upplands-Bro   | -                          | -   | ✓   | -        |
| Upplands Väsby | -                          | ✓   | -   | -        |
| Vallentuna     | -                          | -   | ✓   | -        |
| Vaxholm        | -                          | -   | ✓   | -        |
| Värmdö         | -                          | -   | ✓   | -        |
| Österåker      | -                          | -   | ✓   | -        |
| Stockholm      | 1                          | 13  | 10  | 2        |
| Riket          | 35                         | 105 | 127 | 10       |

14.1 Har länsstyrelsens råd varit ett stöd i kommunens arbete under 2016?

| Kommun         | Ja i stor utsträckning | Ja i viss utsträckning | Nej | Vet inte |
|----------------|------------------------|------------------------|-----|----------|
| Ekerö          | -                      | √                      | -   | -        |
| Haninge        | √                      | -                      | -   | -        |
| Järfälla       | √                      | -                      | -   | -        |
| Lidingö        | √                      | -                      | -   | -        |
| Nacka          | -                      | √                      | -   | -        |
| Nynäshamn      | -                      | -                      | -   | -        |
| Salem          | -                      | √                      | -   | -        |
| Sigtuna        | -                      | √                      | -   | -        |
| Sollentuna     | √                      | -                      | -   | -        |
| Solna          | √                      | -                      | -   | -        |
| Stockholm      | -                      | √                      | -   | -        |
| Södertälje     | √                      | -                      | -   | -        |
| Tyresö         | √                      | -                      | -   | -        |
| Upplands Väsby | -                      | √                      | -   | -        |
| Stockholm      | 7                      | 6                      | 0   | 0        |
| Riket          | 49                     | 50                     | 4   | 2        |

15. Finns något speciellt område i tobakslagstiftningen som din kommun känner behov av att länsstyrelsen ska informera om?

**Alt.1**=Anmälan och egenkontroll

**Alt.2**=Näringsidkares ansvar att stödja och informera sin personal

**Alt.3**=Åldersgräns

**Alt.4**=Kontrollköp

**Alt.5**=Märkning av tobaksvaror och örtprodukter för rökning

**Alt.6**=Marknadsföring av tobaksvaror

**Alt.7**=Hur man utför tillsyn på försäljningsställen

**Alt.8**=Administrativa sanktioner

**Alt.9**=Annat inom tillsyn av detaljhandel med tobaksvaror. Uppge vad:

| Kommun         | Alt.1 | Alt.2 | Alt.3 | Alt.4 | Alt.5 | Alt.6 | Alt.7 | Alt.8 | Alt.9 |
|----------------|-------|-------|-------|-------|-------|-------|-------|-------|-------|
| Botkyrka       | -     | -     | -     | -     | -     | -     | ✓     | ✓     | ✓     |
| Danderyd       | -     | -     | -     | -     | -     | -     | -     | -     | -     |
| Ekerö          | -     | -     | -     | -     | -     | -     | -     | -     | -     |
| Haninge        | -     | -     | -     | -     | ✓     | ✓     | ✓     | ✓     | ✓     |
| Huddinge       | -     | -     | -     | ✓     | -     | -     | -     | ✓     | -     |
| Järfälla       | ✓     | ✓     | -     | -     | ✓     | -     | -     | -     | -     |
| Lidingö        | -     | -     | -     | ✓     | ✓     | ✓     | -     | -     | -     |
| Nacka          | -     | -     | -     | -     | ✓     | ✓     | -     | ✓     | -     |
| Norrtälje      | -     | -     | -     | -     | -     | -     | -     | -     | -     |
| Nykvarn        | -     | -     | -     | ✓     | -     | -     | -     | -     | -     |
| Nynäshamn      | -     | ✓     | -     | -     | ✓     | ✓     | -     | -     | -     |
| Salem          | -     | -     | -     | -     | ✓     | -     | ✓     | -     | -     |
| Sigtuna        | ✓     | ✓     | ✓     | ✓     | ✓     | ✓     | ✓     | ✓     | -     |
| Sollentuna     | ✓     | ✓     | -     | ✓     | ✓     | ✓     | ✓     | ✓     | -     |
| Solna          | -     | -     | -     | -     | -     | ✓     | ✓     | -     | -     |
| Stockholm      | -     | -     | -     | -     | -     | ✓     | -     | -     | -     |
| Sundbyberg     | ✓     | ✓     | ✓     | ✓     | ✓     | ✓     | ✓     | ✓     | -     |
| Södertälje     | -     | ✓     | -     | -     | ✓     | ✓     | ✓     | ✓     | -     |
| Tyresö         | -     | -     | -     | -     | ✓     | ✓     | -     | ✓     | ✓     |
| Täby           | -     | -     | -     | -     | -     | -     | -     | -     | -     |
| Upplands-Bro   | -     | -     | -     | -     | ✓     | -     | ✓     | -     | ✓     |
| Upplands Väsby | -     | -     | -     | -     | ✓     | ✓     | -     | ✓     | -     |
| Vallentuna     | -     | -     | -     | -     | -     | -     | -     | -     | -     |
| Vaxholm        | -     | -     | -     | -     | -     | -     | -     | -     | -     |
| Värmdö         | -     | -     | -     | ✓     | -     | -     | ✓     | ✓     | -     |
| Österåker      | -     | -     | -     | -     | ✓     | ✓     | -     | ✓     | ✓     |
| Stockholm      | 4     | 6     | 2     | 7     | 14    | 13    | 10    | 12    | 5     |
| Riket          | 29    | 37    | 10    | 64    | 158   | 115   | 65    | 102   | 32    |

16. Använde kommunen en tillsynsplan för tillsyn över detaljhandeln med tobaksvaror under 2016?

| <b>Kommun</b>  | <b>Ja</b> | <b>Nej</b> |
|----------------|-----------|------------|
| Botkyrka       | ✓         | -          |
| Danderyd       | ✓         | -          |
| Ekerö          | ✓         | -          |
| Haninge        | ✓         | -          |
| Huddinge       | ✓         | -          |
| Järfälla       | ✓         | -          |
| Lidingö        | ✓         | -          |
| Nacka          | ✓         | -          |
| Norrtälje      | ✓         | -          |
| Nykvarn        | ✓         | -          |
| Nynäshamn      | ✓         | -          |
| Salem          | -         | ✓          |
| Sigtuna        | ✓         | -          |
| Sollentuna     | ✓         | -          |
| Solna          | ✓         | -          |
| Stockholm      | ✓         | -          |
| Sundbyberg     | ✓         | -          |
| Södertälje     | ✓         | -          |
| Tyresö         | ✓         | -          |
| Täby           | ✓         | -          |
| Upplands-Bro   | ✓         | -          |
| Upplands Väsby | ✓         | -          |
| Vallentuna     | ✓         | -          |
| Vaxholm        | ✓         | -          |
| Värmdö         | ✓         | -          |
| Österåker      | ✓         | -          |
| Stockholm      | 25        | 1          |
| Riket          | 243       | 35         |

16.1 Var tillsynsplanen antagen genom ett politiskt beslut?

| Kommun         | Ja uppge år när planen antogs | Nej | Vet inte |
|----------------|-------------------------------|-----|----------|
| Botkyrka       | ✓                             | -   | -        |
| Danderyd       | ✓                             | -   | -        |
| Ekerö          | ✓                             | -   | -        |
| Haninge        | ✓                             | -   | -        |
| Huddinge       | ✓                             | -   | -        |
| Järfälla       | ✓                             | -   | -        |
| Lidingö        | ✓                             | -   | -        |
| Nacka          | ✓                             | -   | -        |
| Norrtälje      | ✓                             | -   | -        |
| Nykvarn        | ✓                             | -   | -        |
| Nynäshamn      | ✓                             | -   | -        |
| Sigtuna        | ✓                             | -   | -        |
| Sollentuna     | ✓                             | -   | -        |
| Solna          | ✓                             | -   | -        |
| Stockholm      | ✓                             | -   | -        |
| Sundbyberg     | -                             | -   | ✓        |
| Södertälje     | ✓                             | -   | -        |
| Tyresö         | ✓                             | -   | -        |
| Täby           | ✓                             | -   | -        |
| Upplands-Bro   | ✓                             | -   | -        |
| Upplands Väsby | ✓                             | -   | -        |
| Vallentuna     | ✓                             | -   | -        |
| Vaxholm        | ✓                             | -   | -        |
| Värmdö         | ✓                             | -   | -        |
| Österåker      | ✓                             | -   | -        |
| Stockholm      | 24                            | 0   | 1        |
| Riket          | 213                           | 22  | 8        |

16.2 Var tillsynsplanen anpassad efter det aktuella läget på försäljningsställena för tobaksvaror i kommunen?

| <b>Kommun</b>  | <b>Ja</b> | <b>Nej</b> | <b>Vet inte</b> |
|----------------|-----------|------------|-----------------|
| Botkyrka       | -         | √          | -               |
| Danderyd       | √         | -          | -               |
| Ekerö          | -         | √          | -               |
| Haninge        | √         | -          | -               |
| Huddinge       | √         | -          | -               |
| Järfälla       | √         | -          | -               |
| Lidingö        | √         | -          | -               |
| Nacka          | -         | √          | -               |
| Norrtälje      | √         | -          | -               |
| Nykvarn        | √         | -          | -               |
| Nynäshamn      | √         | -          | -               |
| Sigtuna        | √         | -          | -               |
| Sollentuna     | -         | √          | -               |
| Solna          | -         | √          | -               |
| Stockholm      | √         | -          | -               |
| Sundbyberg     | -         | -          | √               |
| Södertälje     | √         | -          | -               |
| Tyresö         | √         | -          | -               |
| Täby           | √         | -          | -               |
| Upplands-Bro   | √         | -          | -               |
| Upplands Väsby | √         | -          | -               |
| Vallentuna     | √         | -          | -               |
| Vaxholm        | √         | -          | -               |
| Värmdö         | √         | -          | -               |
| Österåker      | -         | √          | -               |
| Stockholm      | 18        | 6          | 1               |
| Riket          | 176       | 51         | 14              |

16.3 Hur ofta följer kommunen upp tillsynsplanen?

Alt.1=Två eller fler tillfällen per år

Alt.2=Årligen

Alt.3=Vartannat år

Alt.4=Annat intervall

Alt.5=Ingen uppföljning görs

| Kommun         | Alt 1 | Alt 2 | Alt 3 | Alt 4 | Alt 5 |
|----------------|-------|-------|-------|-------|-------|
| Botkyrka       | -     | √     | -     | -     | -     |
| Danderyd       | -     | -     | -     | √     | -     |
| Ekerö          | √     | -     | -     | -     | -     |
| Haninge        | -     | √     | -     | -     | -     |
| Huddinge       | -     | √     | -     | -     | -     |
| Järfälla       | -     | -     | √     | -     | -     |
| Lidingö        | -     | √     | -     | -     | -     |
| Nacka          | -     | √     | -     | -     | -     |
| Norrtälje      | -     | -     | √     | -     | -     |
| Nykvarn        | -     | √     | -     | -     | -     |
| Nynäshamn      | -     | √     | -     | -     | -     |
| Sigtuna        | -     | √     | -     | -     | -     |
| Sollentuna     | -     | √     | -     | -     | -     |
| Solna          | -     | √     | -     | -     | -     |
| Stockholm      | -     | √     | -     | -     | -     |
| Sundbyberg     | -     | √     | -     | -     | -     |
| Södertälje     | -     | √     | -     | -     | -     |
| Tyresö         | -     | √     | -     | -     | -     |
| Täby           | -     | -     | √     | -     | -     |
| Upplands-Bro   | -     | √     | -     | -     | -     |
| Upplands Väsby | -     | √     | -     | -     | -     |
| Vallentuna     | -     | -     | √     | -     | -     |
| Vaxholm        | -     | -     | √     | -     | -     |
| Värmdö         | -     | √     | -     | -     | -     |
| Österåker      | √     | -     | -     | -     | -     |
| Stockholm      | 2     | 17    | 5     | 1     | 0     |
| Riket          | 52    | 131   | 27    | 23    | 8     |

17. Fanns det under 2016 särskilda rutiner i kommunen för att hantera hot och våld mot tjänsteman i arbetet med tillsyn över försäljningen av tobaksvaror?

| <b>Kommun</b>  | <b>Ja</b> | <b>Nej</b> | <b>Vet inte</b> |
|----------------|-----------|------------|-----------------|
| Botkyrka       | ✓         | -          | -               |
| Danderyd       | ✓         | -          | -               |
| Ekerö          | ✓         | -          | -               |
| Haninge        | ✓         | -          | -               |
| Huddinge       | ✓         | -          | -               |
| Järfälla       | ✓         | -          | -               |
| Lidingö        | ✓         | -          | -               |
| Nacka          | ✓         | -          | -               |
| Norrtälje      | ✓         | -          | -               |
| Nykvarn        | ✓         | -          | -               |
| Nynäshamn      | ✓         | -          | -               |
| Salem          | ✓         | -          | -               |
| Sigtuna        | -         | -          | ✓               |
| Sollentuna     | ✓         | -          | -               |
| Solna          | ✓         | -          | -               |
| Stockholm      | ✓         | -          | -               |
| Sundbyberg     | -         | -          | ✓               |
| Södertälje     | ✓         | -          | -               |
| Tyresö         | ✓         | -          | -               |
| Täby           | ✓         | -          | -               |
| Upplands-Bro   | -         | -          | ✓               |
| Upplands Väsby | ✓         | -          | -               |
| Vallentuna     | ✓         | -          | -               |
| Vaxholm        | ✓         | -          | -               |
| Värmdö         | -         | -          | ✓               |
| Österåker      | ✓         | -          | -               |
| Stockholm      | 22        | 0          | 4               |
| Riket          | 139       | 98         | 41              |

18. Hur många försäljningsställen med tobaksvaror fanns det anmälda i kommunen den 31 december 2016? 12 c §

| <b>Kommun</b>  | <b>Försäljningsställen</b> |
|----------------|----------------------------|
| Botkyrka       | 70                         |
| Danderyd       | 23                         |
| Ekerö          | 21                         |
| Haninge        | 88                         |
| Huddinge       | 82                         |
| Järfälla       | 52                         |
| Lidingö        | 35                         |
| Nacka          | 61                         |
| Norrtälje      | 81                         |
| Nykvarn        | 8                          |
| Nynäshamn      | 27                         |
| Salem          | 10                         |
| Sigtuna        | 54                         |
| Sollentuna     | 57                         |
| Solna          | 90                         |
| Stockholm      | 918                        |
| Sundbyberg     | 47                         |
| Södertälje     | 123                        |
| Tyresö         | 28                         |
| Täby           | 43                         |
| Upplands-Bro   | 17                         |
| Upplands Väsby | 33                         |
| Vallentuna     | 21                         |
| Vaxholm        | 19                         |
| Värmdö         | 41                         |
| Österåker      | 45                         |
| Stockholm      | 2094                       |
| Riket          | 10280                      |

18.1 Hur många av det totala antalet anmälda försäljningsställen avsåg försäljning över internet?

| <b>Kommun</b>  | <b>Försäljningsställen (internet)</b> |
|----------------|---------------------------------------|
| Botkyrka       | 2                                     |
| Danderyd       | 1                                     |
| Ekerö          | -                                     |
| Haninge        | 2                                     |
| Huddinge       | -                                     |
| Järfälla       | -                                     |
| Lidingö        | 1                                     |
| Nacka          | -                                     |
| Norrtälje      | -                                     |
| Nykvarn        | -                                     |
| Nynäshamn      | -                                     |
| Salem          | -                                     |
| Sigtuna        | -                                     |
| Sollentuna     | -                                     |
| Solna          | 2                                     |
| Stockholm      | 5                                     |
| Sundbyberg     | 1                                     |
| Södertälje     | 1                                     |
| Tyresö         | -                                     |
| Täby           | -                                     |
| Upplands-Bro   | -                                     |
| Upplands Väsby | -                                     |
| Vallentuna     | -                                     |
| Vaxholm        | -                                     |
| Värmdö         | -                                     |
| Österåker      | -                                     |
| Stockholm      | 15                                    |
| Riket          | 79                                    |

18.1.1 Genomförde kommunen tillsyn av försäljningsställe över internet under 2016?

| <b>Kommun</b>  | <b>Ja</b> | <b>Nej</b> |
|----------------|-----------|------------|
| Botkyrka       | ✓         | -          |
| Danderyd       | -         | ✓          |
| Ekerö          | -         | -          |
| Haninge        | ✓         | -          |
| Huddinge       | -         | -          |
| Järfälla       | -         | -          |
| Lidingö        | -         | ✓          |
| Nacka          | -         | -          |
| Norrtälje      | -         | -          |
| Nykvarn        | -         | -          |
| Nynäshamn      | -         | -          |
| Salem          | -         | -          |
| Sigtuna        | -         | -          |
| Sollentuna     | -         | -          |
| Solna          | -         | ✓          |
| Stockholm      | ✓         | -          |
| Sundbyberg     | -         | ✓          |
| Södertälje     | -         | ✓          |
| Tyresö         | -         | -          |
| Täby           | -         | -          |
| Upplands-Bro   | -         | -          |
| Upplands Väsby | -         | -          |
| Vallentuna     | -         | -          |
| Vaxholm        | -         | -          |
| Värmdö         | -         | -          |
| Österåker      | -         | -          |
| Stockholm      | 3         | 5          |
| Riket          | 14        | 24         |

18.2 Hur många av det totala antalet anmälda försäljningsställen avsåg försäljning av röksessioner med vattenpipa i serveringslokal?

| <b>Kommun</b>  | <b>serveringsställen (Vattenpipa)</b> |
|----------------|---------------------------------------|
| Botkyrka       | 1                                     |
| Danderyd       | -                                     |
| Ekerö          | -                                     |
| Haninge        | 2                                     |
| Huddinge       | -                                     |
| Järfälla       | 2                                     |
| Lidingö        | -                                     |
| Nacka          | -                                     |
| Norrtälje      | -                                     |
| Nykvarn        | -                                     |
| Nynäshamn      | -                                     |
| Salem          | -                                     |
| Sigtuna        | -                                     |
| Sollentuna     | -                                     |
| Solna          | -                                     |
| Stockholm      | 3                                     |
| Sundbyberg     | 1                                     |
| Södertälje     | 3                                     |
| Tyresö         | -                                     |
| Täby           | -                                     |
| Upplands-Bro   | -                                     |
| Upplands Väsby | -                                     |
| Vallentuna     | -                                     |
| Vaxholm        | -                                     |
| Värmdö         | -                                     |
| Österåker      | -                                     |
| Stockholm      | 12                                    |
| Riket          | 42                                    |

19. Hur många av det totala antalet anmälda försäljningsställen hade lämnat in egenkontrollprogram till kommunen per den 31 december 2016? 12 c §

| <b>Kommun</b>  | <b>Egenkontroll</b> |
|----------------|---------------------|
| Botkyrka       | 68                  |
| Danderyd       | 23                  |
| Ekerö          | -                   |
| Haninge        | 87                  |
| Huddinge       | 26                  |
| Järfälla       | 48                  |
| Lidingö        | 35                  |
| Nacka          | 61                  |
| Norrtälje      | 81                  |
| Nykvarn        | 7                   |
| Nynäshamn      | 15                  |
| Salem          | 6                   |
| Sigtuna        | 54                  |
| Sollentuna     | 51                  |
| Solna          | 50                  |
| Stockholm      | 918                 |
| Sundbyberg     | 47                  |
| Södertälje     | -                   |
| Tyresö         | 28                  |
| Täby           | 43                  |
| Upplands-Bro   | 14                  |
| Upplands Väsby | 33                  |
| Vallentuna     | 21                  |
| Vaxholm        | 19                  |
| Värmdö         | 41                  |
| Österåker      | 45                  |
| Stockholm      | 1821                |
| Riket          | 8419                |

19.1 Gör kommunen en bedömning om de egenkontrollprogram som skickas in fyller sitt syfte, dvs. beskriver rutiner i försäljningsverksamheten för att säkerställa att reglerna om försäljning följs?

| <b>Kommun</b>  | <b>Ja</b> | <b>Nej</b> |
|----------------|-----------|------------|
| Botkyrka       | ✓         | -          |
| Danderyd       | ✓         | -          |
| Ekerö          | ✓         | -          |
| Haninge        | ✓         | -          |
| Huddinge       | ✓         | -          |
| Järfälla       | ✓         | -          |
| Lidingö        | ✓         | -          |
| Nacka          | ✓         | -          |
| Norrtälje      | ✓         | -          |
| Nykvarn        | ✓         | -          |
| Nynäshamn      | -         | ✓          |
| Salem          | ✓         | -          |
| Sigtuna        | -         | ✓          |
| Sollentuna     | ✓         | -          |
| Solna          | -         | ✓          |
| Stockholm      | ✓         | -          |
| Sundbyberg     | ✓         | -          |
| Södertälje     | -         | ✓          |
| Tyresö         | ✓         | -          |
| Täby           | ✓         | -          |
| Upplands-Bro   | -         | ✓          |
| Upplands Väsby | ✓         | -          |
| Vallentuna     | ✓         | -          |
| Vaxholm        | ✓         | -          |
| Värmdö         | ✓         | -          |
| Österåker      | ✓         | -          |
| Stockholm      | 21        | 5          |
| Riket          | 245       | 30         |

20. Bedrev kommunen under 2016 något arbete som syftar till att förbättra efterlevnaden av tobakslagens försäljningsbestämmelser?

Alt.1=Samverkan med ANDT-samordnare eller motsvarande i kommunen

Alt.2=Samverkan med näringsidkare som säljer tobaksvaror

Alt.3=Organiserade utbildningstillfällen/sammankomster för näringsidkare och/eller dennes personal. Uppge antal:

Alt.4=Information i samband med tillsynsbesök

Alt.5=Utskick av information till näringsidkare som säljer tobaksvaror

Alt.6=Dialog med näringsidkare avseende egenkontroll/egenkontrollprogram

(Tabell fortsätter på andra sidan)

| Kommun         | Alt.1 | Alt.2 | Alt.3 | Alt.4 | Alt.5 | Alt.6 | Alt.7 | Alt.8 | Alt.9 | Alt.10 | Alt.11 |
|----------------|-------|-------|-------|-------|-------|-------|-------|-------|-------|--------|--------|
| Botkyrka       | -     | -     | -     | ✓     | ✓     | ✓     | ✓     | -     | -     | -      | -      |
| Danderyd       | -     | -     | -     | ✓     | -     | ✓     | -     | -     | -     | ✓      | -      |
| Ekerö          | -     | -     | -     | ✓     | -     | ✓     | -     | -     | -     | -      | -      |
| Haninge        | ✓     | -     | -     | ✓     | ✓     | ✓     | ✓     | -     | -     | ✓      | -      |
| Huddinge       | -     | -     | -     | ✓     | ✓     | -     | -     | -     | -     | -      | -      |
| Järfälla       | ✓     | -     | -     | ✓     | ✓     | -     | -     | -     | -     | -      | -      |
| Lidingö        | -     | ✓     | -     | ✓     | ✓     | ✓     | -     | -     | -     | ✓      | -      |
| Nacka          | -     | -     | -     | ✓     | ✓     | ✓     | -     | -     | -     | -      | -      |
| Norrtälje      | ✓     | -     | -     | ✓     | -     | -     | -     | -     | -     | -      | -      |
| Nykvarn        | -     | -     | -     | ✓     | ✓     | ✓     | -     | -     | -     | -      | -      |
| Nynäshamn      | -     | ✓     | -     | ✓     | -     | ✓     | -     | -     | -     | -      | -      |
| Salem          | -     | -     | -     | -     | -     | -     | -     | -     | -     | -      | ✓      |
| Sigtuna        | ✓     | -     | -     | -     | -     | -     | -     | -     | -     | -      | -      |
| Sollentuna     | ✓     | -     | -     | ✓     | -     | ✓     | ✓     | -     | -     | -      | -      |
| Solna          | -     | -     | -     | ✓     | -     | -     | -     | -     | -     | -      | -      |
| Stockholm      | ✓     | ✓     | ✓     | ✓     | ✓     | ✓     | ✓     | -     | -     | -      | -      |
| Sundbyberg     | ✓     | -     | -     | ✓     | ✓     | -     | -     | -     | -     | -      | -      |
| Södertälje     | -     | -     | -     | ✓     | ✓     | ✓     | -     | -     | -     | -      | -      |
| Tyresö         | -     | -     | -     | ✓     | -     | ✓     | -     | -     | -     | -      | -      |
| Täby           | ✓     | -     | -     | -     | -     | -     | -     | -     | -     | -      | -      |
| Upplands-Bro   | -     | -     | -     | ✓     | -     | -     | -     | -     | -     | -      | -      |
| Upplands Väsby | ✓     | -     | -     | ✓     | -     | ✓     | -     | -     | -     | -      | -      |
| Vallentuna     | ✓     | -     | -     | -     | -     | -     | -     | -     | -     | -      | -      |
| Vaxholm        | ✓     | -     | -     | -     | -     | -     | -     | -     | -     | -      | -      |
| Värmdö         | ✓     | -     | -     | ✓     | -     | ✓     | -     | -     | -     | -      | -      |
| Österåker      | -     | -     | -     | -     | ✓     | -     | -     | -     | -     | -      | -      |
| Stockholm      | 12    | 3     | 1     | 20    | 11    | 14    | 4     | 0     | 0     | 3      | 1      |
| Riket          | 69    | 35    | 8     | 220   | 105   | 163   | 13    | 5     | 17    | 21     | 23     |

20. Bedrev kommunen under 2016 något arbete som syftar till att förbättra efterlevnaden av tobakslagens försäljningsbestämmelser?

**Alt.7**=Genomförande eller sammanställning av kartläggningar eller undersökningar på området

**Alt.8**=Mediaarbete utifrån kartläggningar eller undersökningar på området

**Alt.9**=Återrapportering till beslutsfattare utifrån kartläggningar eller undersökningar på området

**Alt.10**=Annat, vad:

**Alt.11**=Nej, inget sådant arbete har bedrivits under 2016 (fortsättning fråga från föregående sida)

| Kommun         | Alt.1 | Alt.2 | Alt.3 | Alt.4 | Alt.5 | Alt.6 | Alt.7 | Alt.8 | Alt.9 | Alt.10 | Alt.11 |
|----------------|-------|-------|-------|-------|-------|-------|-------|-------|-------|--------|--------|
| Botkyrka       | -     | -     | -     | ✓     | ✓     | ✓     | ✓     | -     | -     | -      | -      |
| Danderyd       | -     | -     | -     | ✓     | -     | ✓     | -     | -     | -     | ✓      | -      |
| Ekerö          | -     | -     | -     | ✓     | -     | ✓     | -     | -     | -     | -      | -      |
| Haninge        | ✓     | -     | -     | ✓     | ✓     | ✓     | ✓     | -     | -     | ✓      | -      |
| Huddinge       | -     | -     | -     | ✓     | ✓     | -     | -     | -     | -     | -      | -      |
| Järfälla       | ✓     | -     | -     | ✓     | ✓     | -     | -     | -     | -     | -      | -      |
| Lidingö        | -     | ✓     | -     | ✓     | ✓     | ✓     | -     | -     | -     | ✓      | -      |
| Nacka          | -     | -     | -     | ✓     | ✓     | ✓     | -     | -     | -     | -      | -      |
| Norrtälje      | ✓     | -     | -     | ✓     | -     | -     | -     | -     | -     | -      | -      |
| Nykvarn        | -     | -     | -     | ✓     | ✓     | ✓     | -     | -     | -     | -      | -      |
| Nynäshamn      | -     | ✓     | -     | ✓     | -     | ✓     | -     | -     | -     | -      | -      |
| Salem          | -     | -     | -     | -     | -     | -     | -     | -     | -     | -      | ✓      |
| Sigtuna        | ✓     | -     | -     | -     | -     | -     | -     | -     | -     | -      | -      |
| Sollentuna     | ✓     | -     | -     | ✓     | -     | ✓     | ✓     | -     | -     | -      | -      |
| Solna          | -     | -     | -     | ✓     | -     | -     | -     | -     | -     | -      | -      |
| Stockholm      | ✓     | ✓     | ✓     | ✓     | ✓     | ✓     | ✓     | -     | -     | -      | -      |
| Sundbyberg     | ✓     | -     | -     | ✓     | ✓     | -     | -     | -     | -     | -      | -      |
| Södertälje     | -     | -     | -     | ✓     | ✓     | ✓     | -     | -     | -     | -      | -      |
| Tyresö         | -     | -     | -     | ✓     | -     | ✓     | -     | -     | -     | -      | -      |
| Täby           | ✓     | -     | -     | -     | -     | -     | -     | -     | -     | -      | -      |
| Upplands-Bro   | -     | -     | -     | ✓     | -     | -     | -     | -     | -     | -      | -      |
| Upplands Väsby | ✓     | -     | -     | ✓     | -     | ✓     | -     | -     | -     | -      | -      |
| Vallentuna     | ✓     | -     | -     | -     | -     | -     | -     | -     | -     | -      | -      |
| Vaxholm        | ✓     | -     | -     | -     | -     | -     | -     | -     | -     | -      | -      |
| Värmdö         | ✓     | -     | -     | ✓     | -     | ✓     | -     | -     | -     | -      | -      |
| Österåker      | -     | -     | -     | -     | ✓     | -     | -     | -     | -     | -      | -      |
| Stockholm      | 12    | 3     | 1     | 20    | 11    | 14    | 4     | 0     | 0     | 3      | 1      |
| Riket          | 69    | 35    | 8     | 220   | 105   | 163   | 13    | 5     | 17    | 21     | 23     |

21. Genomförde kommunen kontrollköp av tobaksvaror under 2016? 22 a-b §§

| <b>Kommun</b>  | <b>Ja</b> | <b>Nej</b> |
|----------------|-----------|------------|
| Botkyrka       | -         | ✓          |
| Danderyd       | ✓         | -          |
| Ekerö          | -         | ✓          |
| Haninge        | ✓         | -          |
| Huddinge       | ✓         | -          |
| Järfälla       | ✓         | -          |
| Lidingö        | ✓         | -          |
| Nacka          | ✓         | -          |
| Norrtälje      | ✓         | -          |
| Nykvarn        | -         | ✓          |
| Nynäshamn      | -         | ✓          |
| Salem          | -         | ✓          |
| Sigtuna        | -         | ✓          |
| Sollentuna     | -         | ✓          |
| Solna          | -         | ✓          |
| Stockholm      | ✓         | -          |
| Sundbyberg     | ✓         | -          |
| Södertälje     | -         | ✓          |
| Tyresö         | -         | ✓          |
| Täby           | ✓         | -          |
| Upplands-Bro   | -         | ✓          |
| Upplands Väsby | ✓         | -          |
| Vallentuna     | ✓         | -          |
| Vaxholm        | ✓         | -          |
| Värmdö         | -         | ✓          |
| Österåker      | ✓         | -          |
| Stockholm      | 14        | 12         |
| Riket          | 74        | 201        |

21.1 Gjorde kommunen ett urval av försäljningsställen inför genomförandet av kontrollköp?

| <b>Kommun</b>  | <b>Ja</b> | <b>Nej</b> |
|----------------|-----------|------------|
| Danderyd       | ✓         | -          |
| Haninge        | ✓         | -          |
| Huddinge       | ✓         | -          |
| Järfälla       | -         | ✓          |
| Lidingö        | ✓         | -          |
| Nacka          | -         | ✓          |
| Norrtälje      | ✓         | -          |
| Stockholm      | -         | ✓          |
| Sundbyberg     | -         | ✓          |
| Täby           | ✓         | -          |
| Upplands Väsby | -         | ✓          |
| Vallentuna     | ✓         | -          |
| Vaxholm        | ✓         | -          |
| Österåker      | ✓         | -          |
| Stockholm      | 9         | 5          |
| Riket          | 47        | 27         |

21.1.1 Utgick kommunen från en riskbedömning i sitt urval?

| <b>Kommun</b>  | <b>Ja</b> | <b>Nej</b> |
|----------------|-----------|------------|
| Danderyd       | ✓         | -          |
| Haninge        | ✓         | -          |
| Huddinge       | ✓         | -          |
| Järfälla       | -         | -          |
| Lidingö        | ✓         | -          |
| Nacka          | -         | -          |
| Norrtälje      | ✓         | -          |
| Stockholm      | -         | -          |
| Sundbyberg     | -         | -          |
| Täby           | ✓         | -          |
| Upplands Väsby | -         | -          |
| Vallentuna     | ✓         | -          |
| Vaxholm        | ✓         | -          |
| Österåker      | ✓         | -          |
| Stockholm      | 9         | 0          |
| Riket          | 43        | 3          |

21.2 Vid hur många försäljningsställen i kommunen genomfördes kontrollköp under 2016?

| <b>Kommun</b>  | <b>Kontrollköp</b> |
|----------------|--------------------|
| Botkyrka       | -                  |
| Danderyd       | 8                  |
| Ekerö          | -                  |
| Haninge        | 54                 |
| Huddinge       | 36                 |
| Järfälla       | 38                 |
| Lidingö        | 27                 |
| Nacka          | 36                 |
| Norrtälje      | 22                 |
| Nykvarn        | -                  |
| Nynäshamn      | -                  |
| Salem          | -                  |
| Sigtuna        | -                  |
| Sollentuna     | -                  |
| Solna          | -                  |
| Stockholm      | 796                |
| Sundbyberg     | 9                  |
| Södertälje     | -                  |
| Tyresö         | -                  |
| Täby           | 34                 |
| Upplands-Bro   | -                  |
| Upplands Väsby | 25                 |
| Vallentuna     | 17                 |
| Vaxholm        | 9                  |
| Värmdö         | -                  |
| Österåker      | 20                 |
| Stockholm      | 1131               |
| Riket          | 2362               |

21.3 Hur många kontrollköp genomfördes totalt på försäljningsställen av tobaksvaror i kommunen 2016?

| <b>Kommun</b>  | <b>Kontrollköp, totalt</b> |
|----------------|----------------------------|
| Botkyrka       | -                          |
| Danderyd       | 8                          |
| Ekerö          | -                          |
| Haninge        | 86                         |
| Huddinge       | 36                         |
| Järfälla       | 38                         |
| Lidingö        | 27                         |
| Nacka          | 36                         |
| Norrtälje      | 22                         |
| Nykvarn        | -                          |
| Nynäshamn      | -                          |
| Salem          | -                          |
| Sigtuna        | -                          |
| Sollentuna     | -                          |
| Solna          | -                          |
| Stockholm      | 847                        |
| Sundbyberg     | 9                          |
| Södertälje     | -                          |
| Tyresö         | -                          |
| Täby           | 34                         |
| Upplands-Bro   | -                          |
| Upplands Väsby | 42                         |
| Vallentuna     | 17                         |
| Vaxholm        | 9                          |
| Värmdö         | -                          |
| Österåker      | 22                         |
| Stockholm      | 1233                       |
| Riket          | 2531                       |

21.4 Uppge antal kontrollköp där ungdomen fick köpa tobaksvaror utan att behöva visa legitimation.

| <b>Kommun</b>  | <b>Kontrollköp, ungdom</b> |
|----------------|----------------------------|
| Botkyrka       | -                          |
| Danderyd       | -                          |
| Ekerö          | -                          |
| Haninge        | 35                         |
| Huddinge       | 7                          |
| Järfälla       | 15                         |
| Lidingö        | 12                         |
| Nacka          | 3                          |
| Norrtälje      | 8                          |
| Nykvarn        | -                          |
| Nynäshamn      | -                          |
| Salem          | -                          |
| Sigtuna        | -                          |
| Sollentuna     | -                          |
| Solna          | -                          |
| Stockholm      | 106                        |
| Sundbyberg     | 2                          |
| Södertälje     | -                          |
| Tyresö         | -                          |
| Täby           | 1                          |
| Upplands-Bro   | -                          |
| Upplands Väsby | 6                          |
| Vallentuna     | 6                          |
| Vaxholm        | 1                          |
| Värmdö         | -                          |
| Österåker      | 4                          |
| Stockholm      | 206                        |
| Riket          | 613                        |

21.5 Har tillsynsavgiften ändrats under 2016 som en följd av att kommunen genomför kontrollköp?

| <b>Kommun</b>  | <b>Ja</b> | <b>Nej</b> |
|----------------|-----------|------------|
| Danderyd       | -         | ✓          |
| Haninge        | -         | ✓          |
| Huddinge       | -         | ✓          |
| Järfälla       | -         | ✓          |
| Lidingö        | -         | ✓          |
| Nacka          | -         | ✓          |
| Norrtälje      | -         | ✓          |
| Stockholm      | -         | ✓          |
| Sundbyberg     | -         | ✓          |
| Täby           | -         | ✓          |
| Upplands Väsby | -         | ✓          |
| Vallentuna     | -         | ✓          |
| Vaxholm        | -         | ✓          |
| Österåker      | -         | ✓          |
| Stockholm      | 0         | 14         |
| Riket          | 4         | 70         |

22. Arbetade kommunen under 2016 med någon metod som syftar till att förebygga förekomsten av illegala tobaksvaror på försäljningsställen?

| <b>Kommun</b>  | <b>Ja</b> | <b>Nej</b> |
|----------------|-----------|------------|
| Botkyrka       | -         | ✓          |
| Danderyd       | -         | ✓          |
| Ekerö          | -         | ✓          |
| Haninge        | ✓         | -          |
| Huddinge       | ✓         | -          |
| Järfälla       | ✓         | -          |
| Lidingö        | ✓         | -          |
| Nacka          | -         | ✓          |
| Norrtälje      | -         | ✓          |
| Nykvarn        | -         | ✓          |
| Nynäshamn      | -         | ✓          |
| Salem          | -         | ✓          |
| Sigtuna        | -         | ✓          |
| Sollentuna     | -         | ✓          |
| Solna          | -         | ✓          |
| Stockholm      | ✓         | -          |
| Sundbyberg     | -         | ✓          |
| Södertälje     | -         | ✓          |
| Tyresö         | -         | ✓          |
| Täby           | -         | ✓          |
| Upplands-Bro   | -         | ✓          |
| Upplands Väsby | -         | ✓          |
| Vallentuna     | -         | ✓          |
| Vaxholm        | -         | ✓          |
| Värmdö         | ✓         | -          |
| Österåker      | -         | ✓          |
| Stockholm      | 6         | 20         |
| Riket          | 43        | 231        |

23. Genomförde kommunen tillsynsbesök hos försäljningsställen av tobaksvaror under 2016?  
19 a § första stycket 2 b och c samt 3

| <b>Kommun</b>  | <b>Ja</b> | <b>Nej</b> |
|----------------|-----------|------------|
| Botkyrka       | ✓         | -          |
| Danderyd       | ✓         | -          |
| Ekerö          | ✓         | -          |
| Haninge        | ✓         | -          |
| Huddinge       | ✓         | -          |
| Järfälla       | ✓         | -          |
| Lidingö        | ✓         | -          |
| Nacka          | ✓         | -          |
| Norrtälje      | ✓         | -          |
| Nykvarn        | ✓         | -          |
| Nynäshamn      | ✓         | -          |
| Salem          | -         | ✓          |
| Sigtuna        | ✓         | -          |
| Sollentuna     | ✓         | -          |
| Solna          | ✓         | -          |
| Stockholm      | ✓         | -          |
| Sundbyberg     | ✓         | -          |
| Södertälje     | ✓         | -          |
| Tyresö         | ✓         | -          |
| Täby           | ✓         | -          |
| Upplands-Bro   | ✓         | -          |
| Upplands Väsby | ✓         | -          |
| Vallentuna     | ✓         | -          |
| Vaxholm        | ✓         | -          |
| Värmdö         | ✓         | -          |
| Österåker      | ✓         | -          |
| Stockholm      | 25        | 1          |
| Riket          | 251       | 27         |

23.1 Uppge orsak varför kommunen valt att inte genomföra tillsynsbesök hos försäljningsställen för tobaksvaror under 2016?

**Alt.1**=Tillsynsbesök var inte med i tillsynsplanen för året

**Alt.2**=Resursbrist

**Alt.3**=Annat. Uppge vad:

| <b>Kommun</b> | <b>Alt 1</b> | <b>Alt 2</b> | <b>Alt 3</b> |
|---------------|--------------|--------------|--------------|
| Salem         | -            | -            | √            |
| Stockholm     | 0            | 0            | 1            |
| Riket         | 10           | 9            | 8            |

## 23.2 Hur många försäljningsställen för tobaksvaror fick tillsynsbesök under 2016?

| <b>Kommun</b>  | <b>Tillsynsbesök</b> |
|----------------|----------------------|
| Botkyrka       | 69                   |
| Danderyd       | 22                   |
| Ekerö          | 8                    |
| Haninge        | 85                   |
| Huddinge       | 13                   |
| Järfälla       | 52                   |
| Lidingö        | 26                   |
| Nacka          | 61                   |
| Norrtälje      | 39                   |
| Nykvarn        | 8                    |
| Nynäshamn      | 17                   |
| Salem          | -                    |
| Sigtuna        | 4                    |
| Sollentuna     | 57                   |
| Solna          | 70                   |
| Stockholm      | 1006                 |
| Sundbyberg     | 17                   |
| Södertälje     | 71                   |
| Tyresö         | 16                   |
| Täby           | 1                    |
| Upplands-Bro   | 16                   |
| Upplands Väsby | 31                   |
| Vallentuna     | 6                    |
| Vaxholm        | 1                    |
| Värmdö         | 35                   |
| Österåker      | 1                    |
| Stockholm      | 1732                 |
| Riket          | 6735                 |

23.3 Hur många tillsynsbesök genomfördes totalt hos försäljningsställen för tobaksvaror under 2016?

| <b>Kommun</b>  | <b>Tillsynsbesök</b> |
|----------------|----------------------|
| Botkyrka       | 70                   |
| Danderyd       | 22                   |
| Ekerö          | 8                    |
| Haninge        | 180                  |
| Huddinge       | 13                   |
| Järfälla       | 52                   |
| Lidingö        | 28                   |
| Nacka          | 63                   |
| Norrtälje      | 39                   |
| Nykvarn        | 8                    |
| Nynäshamn      | 17                   |
| Salem          | -                    |
| Sigtuna        | 4                    |
| Sollentuna     | 57                   |
| Solna          | 68                   |
| Stockholm      | 1141                 |
| Sundbyberg     | 17                   |
| Södertälje     | 74                   |
| Tyresö         | 16                   |
| Täby           | 1                    |
| Upplands-Bro   | 16                   |
| Upplands Väsby | 39                   |
| Vallentuna     | 6                    |
| Vaxholm        | 1                    |
| Värmdö         | 40                   |
| Österåker      | 1                    |
| Stockholm      | 1981                 |
| Riket          | 7307                 |

23.4 Kontrollerade kommunen vid tillsynsbesök 2016, att rutinerna i egenkontrollprogrammet användes på försäljningsstället?

| <b>Kommun</b>  | <b>Ja</b> | <b>Nej</b> |
|----------------|-----------|------------|
| Botkyrka       | ✓         | -          |
| Danderyd       | ✓         | -          |
| Ekerö          | ✓         | -          |
| Haninge        | ✓         | -          |
| Huddinge       | ✓         | -          |
| Järfälla       | ✓         | -          |
| Lidingö        | ✓         | -          |
| Nacka          | ✓         | -          |
| Norrtälje      | ✓         | -          |
| Nykvarn        | ✓         | -          |
| Nynäshamn      | -         | ✓          |
| Sigtuna        | -         | ✓          |
| Sollentuna     | ✓         | -          |
| Solna          | ✓         | -          |
| Stockholm      | ✓         | -          |
| Sundbyberg     | ✓         | -          |
| Södertälje     | -         | ✓          |
| Tyresö         | ✓         | -          |
| Täby           | ✓         | -          |
| Upplands-Bro   | -         | ✓          |
| Upplands Väsby | ✓         | -          |
| Vallentuna     | ✓         | -          |
| Vaxholm        | ✓         | -          |
| Värmdö         | ✓         | -          |
| Österåker      | -         | ✓          |
| Stockholm      | 20        | 5          |
| Riket          | 218       | 32         |

23.5 Kontrollerade kommunen vid tillsynsbesök 2016, om näringsidkaren hade sett till att personalen erhållit den information och det stöd som behövs för att kunna följa tobakslagens bestämmelser och därtill anslutna föreskrifter? 12 d §.

| <b>Kommun</b>  | <b>Ja</b> | <b>Nej</b> |
|----------------|-----------|------------|
| Botkyrka       | ✓         | -          |
| Danderyd       | ✓         | -          |
| Ekerö          | ✓         | -          |
| Haninge        | ✓         | -          |
| Huddinge       | ✓         | -          |
| Järfälla       | ✓         | -          |
| Lidingö        | ✓         | -          |
| Nacka          | ✓         | -          |
| Norrtälje      | ✓         | -          |
| Nykvarn        | ✓         | -          |
| Nynäshamn      | -         | ✓          |
| Sigtuna        | -         | ✓          |
| Sollentuna     | ✓         | -          |
| Solna          | ✓         | -          |
| Stockholm      | ✓         | -          |
| Sundbyberg     | ✓         | -          |
| Södertälje     | -         | ✓          |
| Tyresö         | ✓         | -          |
| Täby           | ✓         | -          |
| Upplands-Bro   | -         | ✓          |
| Upplands Väsby | ✓         | -          |
| Vallentuna     | ✓         | -          |
| Vaxholm        | ✓         | -          |
| Värmdö         | ✓         | -          |
| Österåker      | ✓         | -          |
| Stockholm      | 21        | 4          |
| Riket          | 226       | 25         |

23.6 I samband med tillsynsbesöket, kontrollerade kommunen efterlevnaden av bestämmelserna om marknadsföring m.m. i 14 och 14 a §§ när det gäller marknadsföringsåtgärder på eller i anslutning till försäljningsställen?

| <b>Kommun</b>  | <b>Ja</b> | <b>Nej</b> |
|----------------|-----------|------------|
| Botkyrka       | ✓         | -          |
| Danderyd       | ✓         | -          |
| Ekerö          | ✓         | -          |
| Haninge        | ✓         | -          |
| Huddinge       | ✓         | -          |
| Järfälla       | ✓         | -          |
| Lidingö        | ✓         | -          |
| Nacka          | ✓         | -          |
| Norrtälje      | ✓         | -          |
| Nykvarn        | ✓         | -          |
| Nynäshamn      | ✓         | -          |
| Sigtuna        | ✓         | -          |
| Sollentuna     | ✓         | -          |
| Solna          | ✓         | -          |
| Stockholm      | ✓         | -          |
| Sundbyberg     | ✓         | -          |
| Södertälje     | ✓         | -          |
| Tyresö         | ✓         | -          |
| Täby           | ✓         | -          |
| Upplands-Bro   | ✓         | -          |
| Upplands Väsby | ✓         | -          |
| Vallentuna     | ✓         | -          |
| Vaxholm        | ✓         | -          |
| Värmdö         | ✓         | -          |
| Österåker      | -         | ✓          |
| Stockholm      | 24        | 1          |
| Riket          | 234       | 15         |

23.7 I samband med tillsynsbesöket, kontrollerade kommunen efterlevnaden av bestämmelserna om märkning avseende hälsovarningar m.m. i 9, 9 a och 11 §§ på försäljningsställen?

| <b>Kommun</b>  | <b>Ja</b> | <b>Nej</b> |
|----------------|-----------|------------|
| Botkyrka       | ✓         | -          |
| Danderyd       | ✓         | -          |
| Ekerö          | ✓         | -          |
| Haninge        | ✓         | -          |
| Huddinge       | ✓         | -          |
| Järfälla       | ✓         | -          |
| Lidingö        | ✓         | -          |
| Nacka          | ✓         | -          |
| Norrtälje      | ✓         | -          |
| Nykvarn        | ✓         | -          |
| Nynäshamn      | ✓         | -          |
| Sigtuna        | ✓         | -          |
| Sollentuna     | ✓         | -          |
| Solna          | ✓         | -          |
| Stockholm      | ✓         | -          |
| Sundbyberg     | ✓         | -          |
| Södertälje     | ✓         | -          |
| Tyresö         | ✓         | -          |
| Täby           | ✓         | -          |
| Upplands-Bro   | -         | ✓          |
| Upplands Väsby | ✓         | -          |
| Vallentuna     | ✓         | -          |
| Vaxholm        | ✓         | -          |
| Värmdö         | ✓         | -          |
| Österåker      | -         | ✓          |
| Stockholm      | 23        | 2          |
| Riket          | 226       | 23         |

23.8 Användes standardiserade tillsynsprotokoll vid tillsynsbesök hos försäljningsställen av tobaksvaror under 2016?

**Alt.1**=Tillsynsprotokoll användes alltid eller ofta vid tillsynsbesök

**Alt.2**=Tillsynsprotokoll användes ibland vid tillsynsbesök

**Alt.3**=Tillsynsprotokoll användes sällan eller aldrig vid tillsynsbesök

| <b>Kommun</b>  | <b>Alt 1</b> | <b>Alt 2</b> | <b>Alt 3</b> |
|----------------|--------------|--------------|--------------|
| Botkyrka       | ✓            | -            | -            |
| Danderyd       | ✓            | -            | -            |
| Ekerö          | ✓            | -            | -            |
| Haninge        | ✓            | -            | -            |
| Huddinge       | ✓            | -            | -            |
| Järfälla       | ✓            | -            | -            |
| Lidingö        | ✓            | -            | -            |
| Nacka          | ✓            | -            | -            |
| Norrälje       | ✓            | -            | -            |
| Nykvarn        | ✓            | -            | -            |
| Nynäshamn      | ✓            | -            | -            |
| Sigtuna        | -            | -            | ✓            |
| Sollentuna     | ✓            | -            | -            |
| Solna          | -            | -            | ✓            |
| Stockholm      | ✓            | -            | -            |
| Sundbyberg     | ✓            | -            | -            |
| Södertälje     | ✓            | -            | -            |
| Tyresö         | ✓            | -            | -            |
| Täby           | ✓            | -            | -            |
| Upplands-Bro   | -            | ✓            | -            |
| Upplands Väsby | ✓            | -            | -            |
| Vallentuna     | ✓            | -            | -            |
| Vaxholm        | ✓            | -            | -            |
| Värmdö         | ✓            | -            | -            |
| Österåker      | ✓            | -            | -            |
| Stockholm      | 22           | 1            | 2            |
| Riket          | 226          | 11           | 14           |

23.9 När brister/felaktigheter upptäcktes vid tillsynsbesök hos försäljningsställen under 2016, ungefär i vilken utsträckning skedde frivillig rättelse?

**Alt.1**=Frivillig rättelse skedde alltid

**Alt.2**=Frivillig rättelse skedde ofta

**Alt.3**=Frivillig rättelse skedde ibland

**Alt.4**=Frivillig rättelse skedde sällan eller aldrig

**Alt.5**=Några brister upptäcktes inte vid tillsynsbesök

| Kommun         | Alt 1 | Alt 2 | Alt 3 | Alt 4 | Alt 5 |
|----------------|-------|-------|-------|-------|-------|
| Botkyrka       | √     | -     | -     | -     | -     |
| Danderyd       | √     | -     | -     | -     | -     |
| Ekerö          | -     | -     | -     | -     | √     |
| Haninge        | -     | √     | -     | -     | -     |
| Huddinge       | √     | -     | -     | -     | -     |
| Järfälla       | √     | -     | -     | -     | -     |
| Lidingö        | √     | -     | -     | -     | -     |
| Nacka          | -     | √     | -     | -     | -     |
| Norrtälje      | -     | √     | -     | -     | -     |
| Nykvarn        | √     | -     | -     | -     | -     |
| Nynäshamn      | -     | √     | -     | -     | -     |
| Sigtuna        | √     | -     | -     | -     | -     |
| Sollentuna     | √     | -     | -     | -     | -     |
| Solna          | √     | -     | -     | -     | -     |
| Stockholm      | -     | √     | -     | -     | -     |
| Sundbyberg     | √     | -     | -     | -     | -     |
| Södertälje     | -     | √     | -     | -     | -     |
| Tyresö         | -     | -     | √     | -     | -     |
| Täby           | -     | √     | -     | -     | -     |
| Upplands-Bro   | -     | -     | -     | √     | -     |
| Upplands Väsby | √     | -     | -     | -     | -     |
| Vallentuna     | -     | √     | -     | -     | -     |
| Vaxholm        | -     | √     | -     | -     | -     |
| Värmdö         | √     | -     | -     | -     | -     |
| Österåker      | √     | -     | -     | -     | -     |
| Stockholm      | 13    | 9     | 1     | 1     | 1     |
| Riket          | 124   | 82    | 11    | 7     | 24    |

24. Hade handläggare i kommunen rätt att fatta beslut om administrativa åtgärder sanktioner enligt tobakslagen med stöd i delegering under 2016?

**Alt.1**=Ja, handläggare har rätt att besluta om försäljningsförbud gällande detaljhandel med tobaksvaror

**Alt.2**=Ja, handläggare har rätt att besluta om varning gällande detaljhandel med tobaksvaror

**Alt.3**=Ja, handläggare har rätt att besluta om föreläggande/förbud gällande detaljhandel med tobaksvaror

**Alt.4**=Ja, handläggare har rätt att besluta om omhändertagande av tobaksvaror gällande detaljhandel med tobaksvaror

**Alt.5**=Ja, handläggare har rätt att besluta om förstörande av tobaksvaror gällande detaljhandel med tobaksvaror

**Alt.6**=Nej, handläggare har inte delegation för något av ovanstående.

| Kommun         | Alt.1 | Alt.2 | Alt.3 | Alt.4 | Alt.5 | Alt.6 |
|----------------|-------|-------|-------|-------|-------|-------|
| Botkyrka       | -     | -     | -     | -     | -     | ✓     |
| Danderyd       | -     | -     | -     | -     | -     | ✓     |
| Ekerö          | -     | -     | -     | -     | -     | ✓     |
| Haninge        | -     | -     | -     | -     | -     | ✓     |
| Huddinge       | -     | -     | -     | ✓     | -     | -     |
| Järfälla       | -     | -     | -     | -     | -     | ✓     |
| Lidingö        | ✓     | ✓     | ✓     | ✓     | -     | -     |
| Nacka          | -     | -     | -     | -     | -     | ✓     |
| Norrtälje      | -     | -     | -     | -     | -     | ✓     |
| Nykvarn        | -     | -     | -     | -     | -     | ✓     |
| Nynäshamn      | -     | -     | -     | -     | -     | ✓     |
| Salem          | -     | ✓     | -     | -     | -     | -     |
| Sigtuna        | ✓     | -     | -     | -     | -     | -     |
| Sollentuna     | -     | -     | -     | -     | -     | ✓     |
| Solna          | -     | -     | -     | -     | -     | ✓     |
| Stockholm      | -     | -     | -     | -     | -     | ✓     |
| Sundbyberg     | -     | ✓     | -     | ✓     | ✓     | -     |
| Södertälje     | -     | ✓     | -     | ✓     | -     | -     |
| Tyresö         | -     | -     | ✓     | ✓     | ✓     | -     |
| Täby           | -     | -     | -     | -     | -     | ✓     |
| Upplands-Bro   | -     | ✓     | -     | ✓     | ✓     | -     |
| Upplands Väsby | -     | -     | ✓     | -     | -     | -     |
| Vallentuna     | -     | -     | -     | -     | -     | ✓     |
| Vaxholm        | -     | -     | -     | -     | -     | ✓     |
| Värmdö         | ✓     | ✓     | ✓     | -     | -     | -     |
| Österåker      | ✓     | -     | ✓     | -     | -     | -     |
| Stockholm      | 4     | 6     | 5     | 6     | 3     | 15    |
| Riket          | 78    | 90    | 106   | 125   | 47    | 111   |

24.1 Har rätt att sätta ut vite delegerats till handläggare?

| Kommun         | Ja Uppge högsta nivå för vitets storlek SEK | Nej |
|----------------|---|-----|
| Botkyrka       | -   | ✓   |
| Danderyd       | -   | ✓   |
| Ekerö          | -   | ✓   |
| Haninge        | -   | ✓   |
| Huddinge       | -   | ✓   |
| Järfälla       | -   | ✓   |
| Lidingö        | -   | ✓   |
| Nacka          | -   | ✓   |
| Norrtälje      | -   | ✓   |
| Nykvarn        | -   | ✓   |
| Nynäshamn      | -   | ✓   |
| Salem          | ✓   | -   |
| Sigtuna        | -   | ✓   |
| Sollentuna     | -   | ✓   |
| Solna          | -   | ✓   |
| Stockholm      | -   | ✓   |
| Sundbyberg     | ✓   | -   |
| Södertälje     | -   | ✓   |
| Tyresö         | -   | ✓   |
| Täby           | -   | ✓   |
| Upplands-Bro   | ✓   | -   |
| Upplands Väsby | -   | ✓   |
| Vallentuna     | -   | ✓   |
| Vaxholm        | -   | ✓   |
| Värmdö         | ✓   | -   |
| Österåker      | -   | ✓   |
| Stockholm      | 4   | 22  |
| Riket          | 34  | 243 |

25.1 Hur många beslut om försäljningsförbud eller varning, föreläggande eller förbud meddelade kommunen under 2016? **Antal beslut om försäljningsförbud:**

| <b>Kommun</b>  | <b>Beslut</b> |
|----------------|---------------|
| Botkyrka       | -             |
| Danderyd       | -             |
| Ekerö          | -             |
| Haninge        | -             |
| Huddinge       | -             |
| Järfälla       | -             |
| Lidingö        | -             |
| Nacka          | -             |
| Norrtälje      | -             |
| Nykvarn        | -             |
| Nynäshamn      | -             |
| Salem          | -             |
| Sigtuna        | -             |
| Sollentuna     | -             |
| Solna          | -             |
| Stockholm      | 3             |
| Sundbyberg     | -             |
| Södertälje     | -             |
| Tyresö         | -             |
| Täby           | -             |
| Upplands-Bro   | -             |
| Upplands Väsby | -             |
| Vallentuna     | -             |
| Vaxholm        | -             |
| Värmdö         | -             |
| Österåker      | -             |
| Stockholm      | 3             |
| Riket          | 13            |

25.1 Hur många beslut om försäljningsförbud eller varning, föreläggande eller förbud meddelade kommunen under 2016? **Antal beslut om varning:**

| <b>Kommun</b>  | <b>Antal beslut, varning</b> |
|----------------|------------------------------|
| Botkyrka       | -                            |
| Danderyd       | -                            |
| Ekerö          | -                            |
| Haninge        | -                            |
| Huddinge       | -                            |
| Järfälla       | -                            |
| Lidingö        | -                            |
| Nacka          | -                            |
| Norrtälje      | -                            |
| Nykvarn        | -                            |
| Nynäshamn      | -                            |
| Salem          | -                            |
| Sigtuna        | -                            |
| Sollentuna     | -                            |
| Solna          | -                            |
| Stockholm      | 1                            |
| Sundbyberg     | -                            |
| Södertälje     | 1                            |
| Tyresö         | -                            |
| Täby           | -                            |
| Upplands-Bro   | -                            |
| Upplands Väsby | -                            |
| Vallentuna     | -                            |
| Vaxholm        | -                            |
| Värmdö         | -                            |
| Österåker      | -                            |
| Stockholm      | 2                            |
| Riket          | 25                           |

25.1 Hur många beslut om försäljningsförbud eller varning, föreläggande eller förbud meddelade kommunen under 2016? **Antal beslut om föreläggande med vite:**

| <b>Kommun</b>  | <b>Antal beslut, med vite</b> |
|----------------|-------------------------------|
| Botkyrka       | -                             |
| Danderyd       | -                             |
| Ekerö          | -                             |
| Haninge        | -                             |
| Huddinge       | -                             |
| Järfälla       | -                             |
| Lidingö        | -                             |
| Nacka          | -                             |
| Norrtälje      | -                             |
| Nykvarn        | -                             |
| Nynäshamn      | -                             |
| Salem          | -                             |
| Sigtuna        | -                             |
| Sollentuna     | -                             |
| Solna          | -                             |
| Stockholm      | -                             |
| Sundbyberg     | -                             |
| Södertälje     | -                             |
| Tyresö         | -                             |
| Täby           | -                             |
| Upplands-Bro   | -                             |
| Upplands Väsby | -                             |
| Vallentuna     | -                             |
| Vaxholm        | -                             |
| Värmdö         | -                             |
| Österåker      | -                             |
| Stockholm      | 0                             |
| Riket          | 8                             |

25.1 Hur många beslut om försäljningsförbud eller varning, föreläggande eller förbud meddelade kommunen under 2016? **Antal beslut om föreläggande utan vite:**

| <b>Kommun</b>  | <b>Beslut, utan vite</b> |
|----------------|--------------------------|
| Botkyrka       | -                        |
| Danderyd       | -                        |
| Ekerö          | -                        |
| Haninge        | -                        |
| Huddinge       | -                        |
| Järfälla       | -                        |
| Lidingö        | -                        |
| Nacka          | -                        |
| Norrtälje      | -                        |
| Nykvarn        | -                        |
| Nynäshamn      | -                        |
| Salem          | -                        |
| Sigtuna        | -                        |
| Sollentuna     | -                        |
| Solna          | -                        |
| Stockholm      | -                        |
| Sundbyberg     | -                        |
| Södertälje     | -                        |
| Tyresö         | -                        |
| Täby           | -                        |
| Upplands-Bro   | -                        |
| Upplands Väsby | -                        |
| Vallentuna     | -                        |
| Vaxholm        | -                        |
| Värmdö         | -                        |
| Österåker      | -                        |
| Stockholm      | 0                        |
| Riket          | 21                       |

25.1 Hur många beslut om försäljningsförbud eller varning, föreläggande eller förbud meddelade kommunen under 2016? **Antal beslut om förbud med vite:**

| <b>Kommun</b>  | <b>Beslut, med vite</b> |
|----------------|-------------------------|
| Botkyrka       | -                       |
| Danderyd       | -                       |
| Ekerö          | -                       |
| Haninge        | -                       |
| Huddinge       | -                       |
| Järfälla       | -                       |
| Lidingö        | -                       |
| Nacka          | -                       |
| Norrtälje      | -                       |
| Nykvarn        | -                       |
| Nynäshamn      | -                       |
| Salem          | -                       |
| Sigtuna        | -                       |
| Sollentuna     | -                       |
| Solna          | -                       |
| Stockholm      | -                       |
| Sundbyberg     | -                       |
| Södertälje     | -                       |
| Tyresö         | -                       |
| Täby           | -                       |
| Upplands-Bro   | -                       |
| Upplands Väsby | -                       |
| Vallentuna     | -                       |
| Vaxholm        | -                       |
| Värmdö         | -                       |
| Österåker      | -                       |
| Stockholm      | 0                       |
| Riket          | 32                      |

25.1 Hur många beslut om försäljningsförbud eller varning, föreläggande eller förbud meddelade kommunen under 2016? **Antal beslut om förbud utan vite:**

| <b>Kommun</b>  | <b>Beslut, utan vite</b> |
|----------------|--------------------------|
| Botkyrka       | -                        |
| Danderyd       | -                        |
| Ekerö          | -                        |
| Haninge        | -                        |
| Huddinge       | -                        |
| Järfälla       | -                        |
| Lidingö        | -                        |
| Nacka          | -                        |
| Norrtälje      | -                        |
| Nykvarn        | -                        |
| Nynäshamn      | -                        |
| Salem          | -                        |
| Sigtuna        | -                        |
| Sollentuna     | -                        |
| Solna          | -                        |
| Stockholm      | -                        |
| Sundbyberg     | -                        |
| Södertälje     | -                        |
| Tyresö         | -                        |
| Täby           | -                        |
| Upplands-Bro   | -                        |
| Upplands Väsby | -                        |
| Vallentuna     | -                        |
| Vaxholm        | -                        |
| Värmdö         | -                        |
| Österåker      | -                        |
| Stockholm      | 0                        |
| Riket          | 1                        |

26. Har kommunen begärt utdömande av vite till förvaltningsdomstol under 2016?

| Kommun         | Ja Uppge antal ansökningar om utdömande av vite | Nej |
|----------------|---|-----|
| Botkyrka       | -   | ✓   |
| Danderyd       | -   | ✓   |
| Ekerö          | -   | ✓   |
| Haninge        | -   | ✓   |
| Huddinge       | -   | ✓   |
| Järfälla       | -   | ✓   |
| Lidingö        | -   | ✓   |
| Nacka          | -   | ✓   |
| Norrtälje      | -   | ✓   |
| Nykvarn        | -   | ✓   |
| Nynäshamn      | -   | ✓   |
| Salem          | -   | ✓   |
| Sigtuna        | -   | ✓   |
| Sollentuna     | -   | ✓   |
| Solna          | -   | ✓   |
| Stockholm      | -   | ✓   |
| Sundbyberg     | -   | ✓   |
| Södertälje     | -   | ✓   |
| Tyresö         | -   | ✓   |
| Täby           | -   | ✓   |
| Upplands-Bro   | -   | ✓   |
| Upplands Väsby | -   | ✓   |
| Vallentuna     | -   | ✓   |
| Vaxholm        | -   | ✓   |
| Värmdö         | -   | ✓   |
| Österåker      | -   | ✓   |
| Stockholm      | 0   | 26  |
| Riket          | 7   | 268 |

## 5 Resultat för länet och riket i diagram - Tillsyn över detaljhandel med tobaksvaror

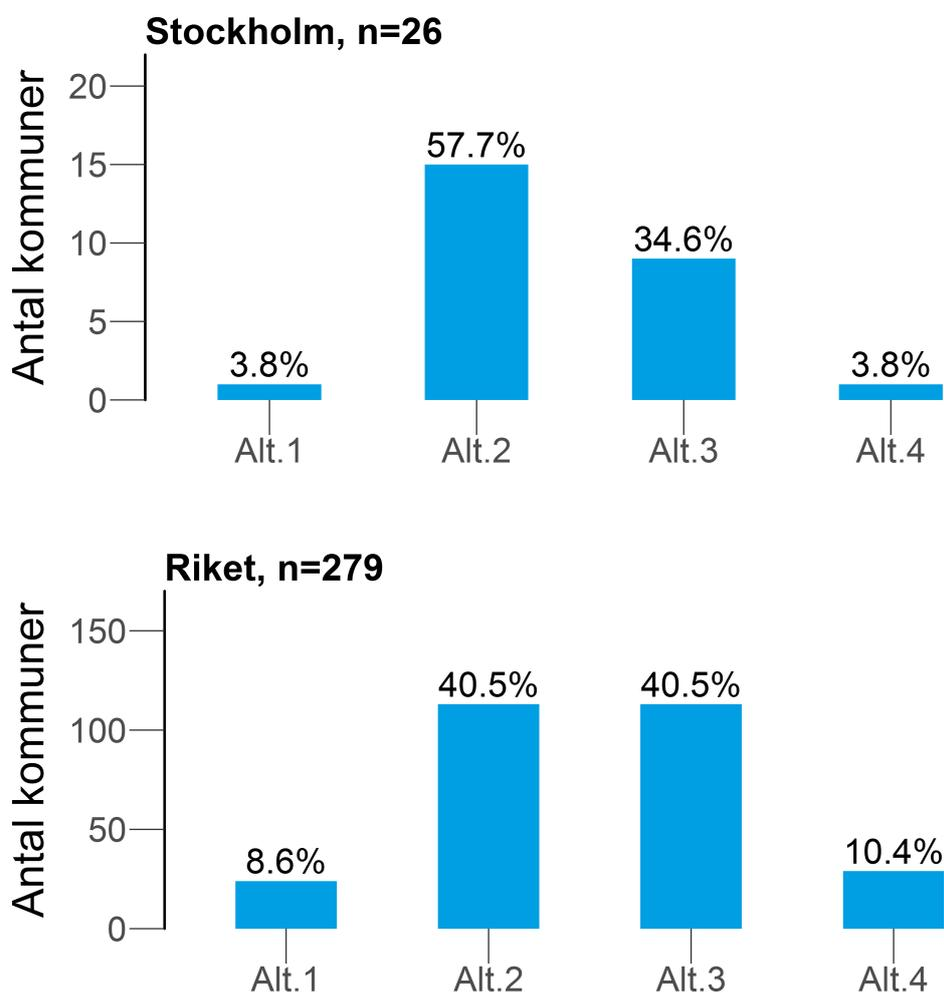
2. Vilken nämnd, eller motsvarande, hade ansvaret för arbetet med tillsyn över detaljhandel med tobaksvaror i er kommun under 2016?nbsp,

Alt.1=Kommunstyrelsen

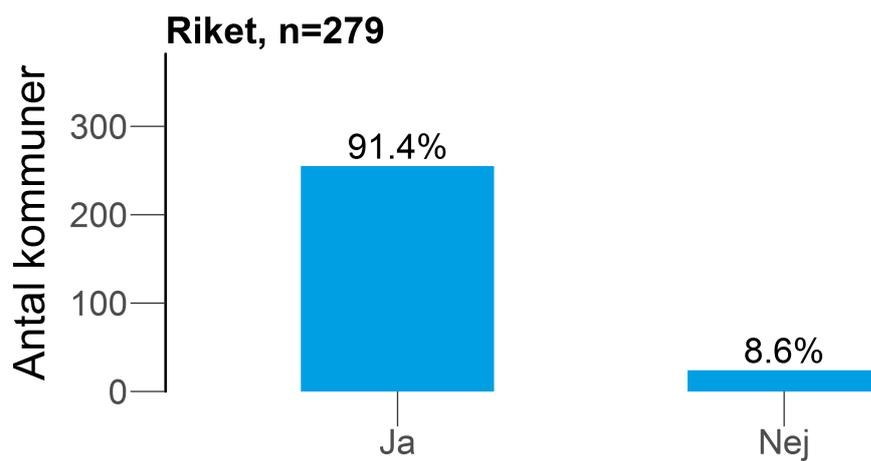
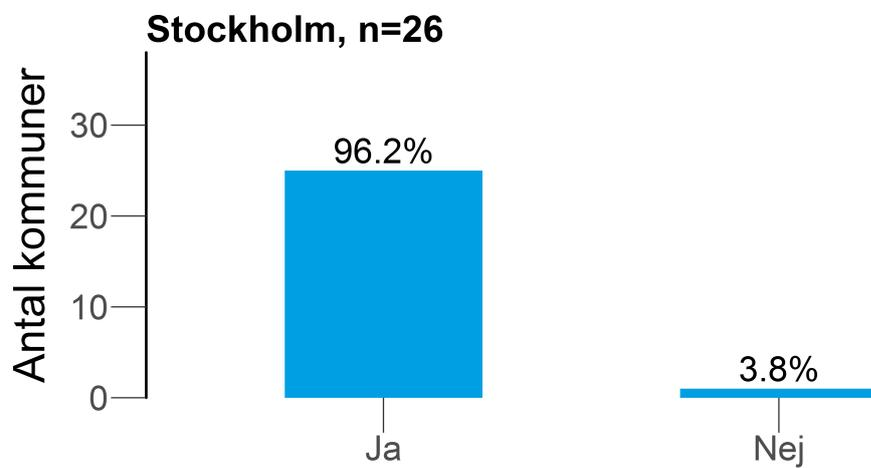
Alt.2=Socialnämnd eller motsvarande

Alt.3=Miljönämnd eller motsvarande

Alt.4=Annan nämnd, uppge vilken:



4. Tog kommunen ut någon tillsynsavgift från näringsidkare som säljer tobaksvaror i kommunen under 2016? (19 b§)



5. Samordnade kommunen sin egen tillsyn över detaljhandeln med tobak, folköl och vissa receptfria läkemedel under 2016?

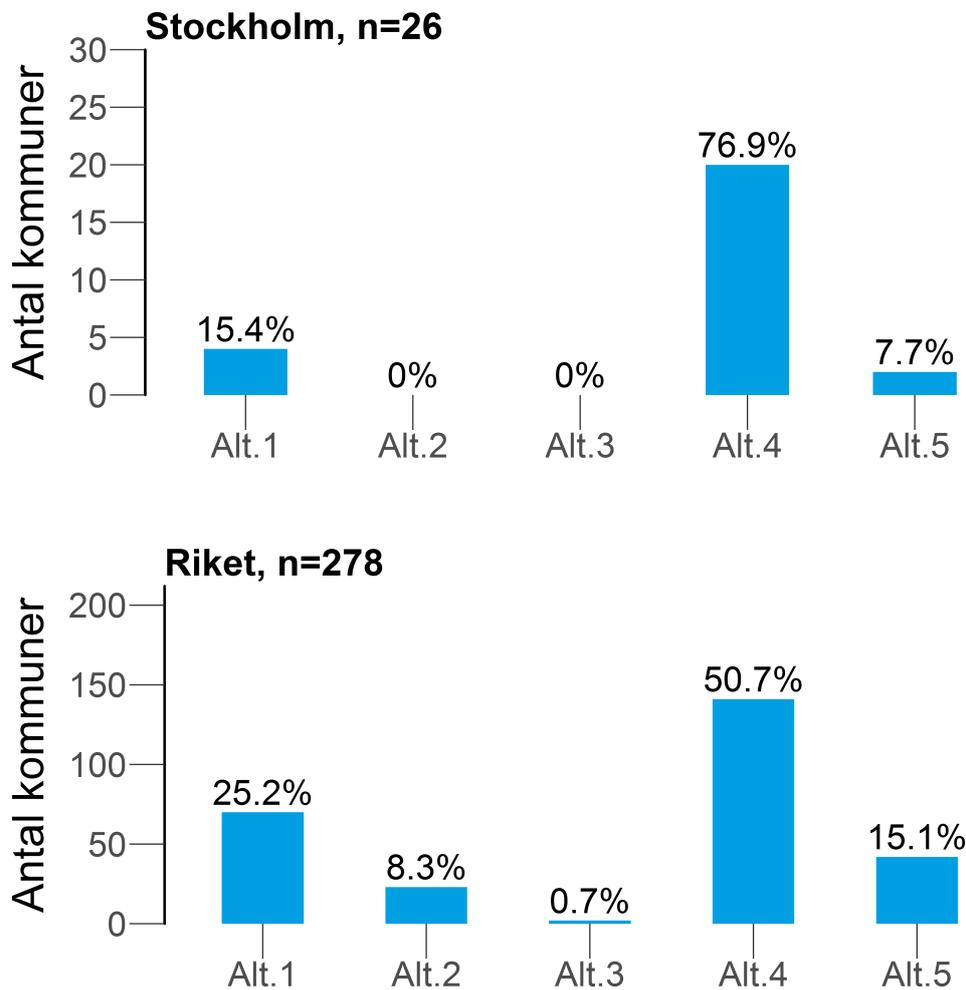
**Alt.1**=Ja, men enbart gällande tillsyn över detaljhandeln med tobaksvaror och folköl.

**Alt.2**=Ja, men enbart gällande tillsyn över detaljhandel med tobaksvaror och vissa receptfria läkemedel.

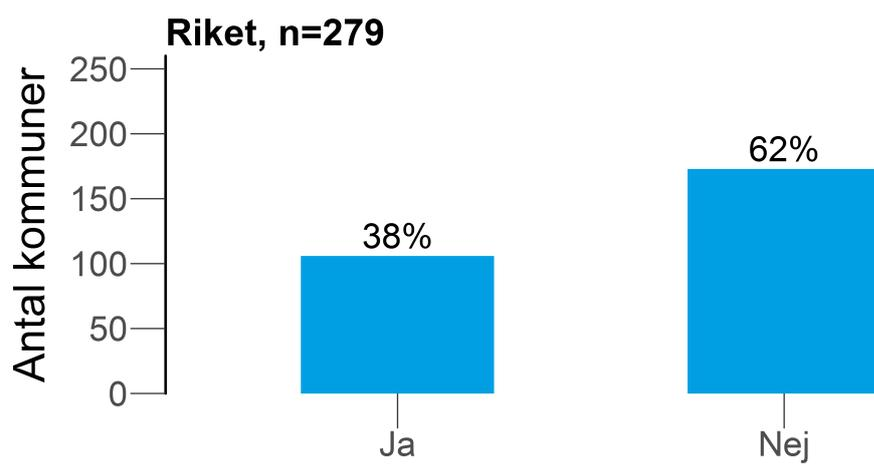
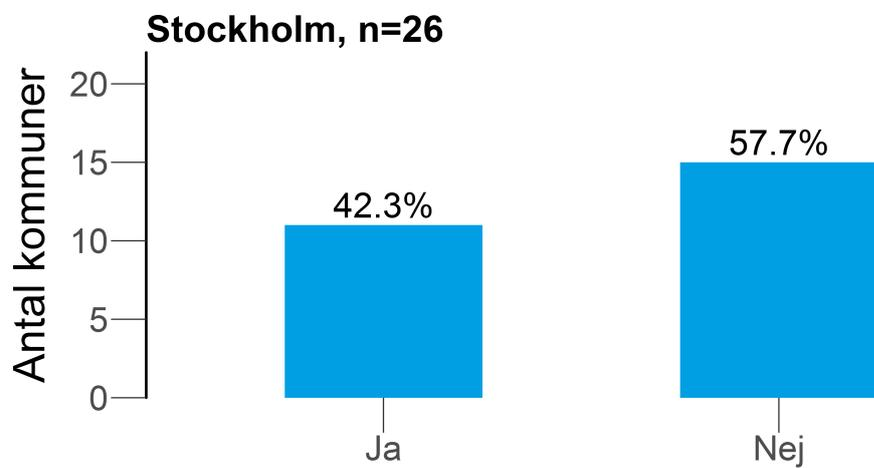
**Alt.3**=Ja, men enbart gällande tillsyn över detaljhandel med folköl och vissa receptfria läkemedel.

**Alt.4**=Ja, tillsyn över detaljhandeln med tobaksvaror är samordnad med både folköl och vissa receptfria läkemedel.

**Alt.5**=Nej



6. Har kommunen under 2016 genomfört tillsynsbesök i detaljhandeln tillsammans med någon annan myndighet (samordnad tillsyn)?



6.1 Med vilka andra myndigheter genomförde kommunen under 2016 gemensamma tillsynsbesök (samordnad tillsyn)?

Alt.1=Polismyndigheten

Alt.2=Annan kommun

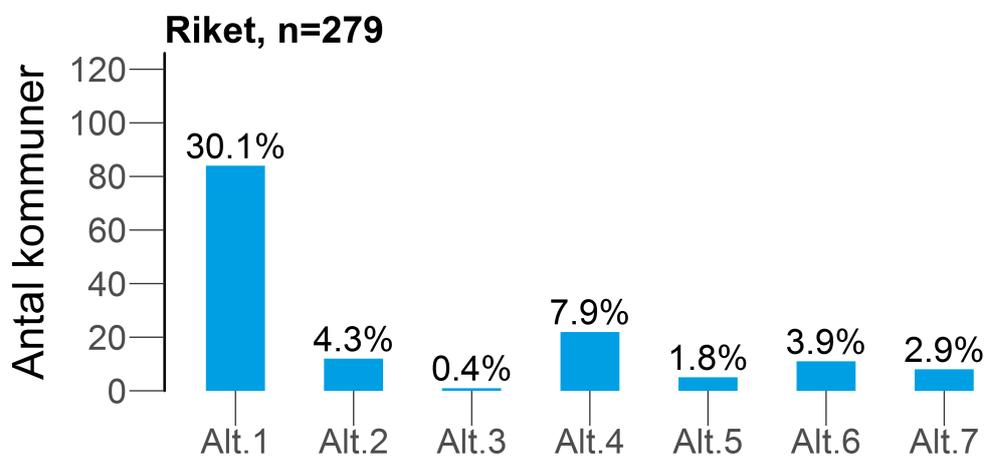
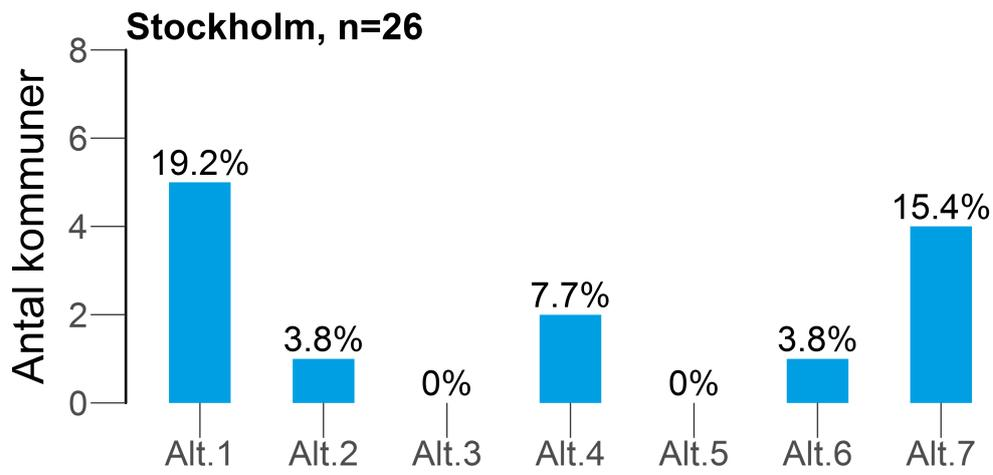
Alt.3=Länsstyrelsen

Alt.4=Skatteverket

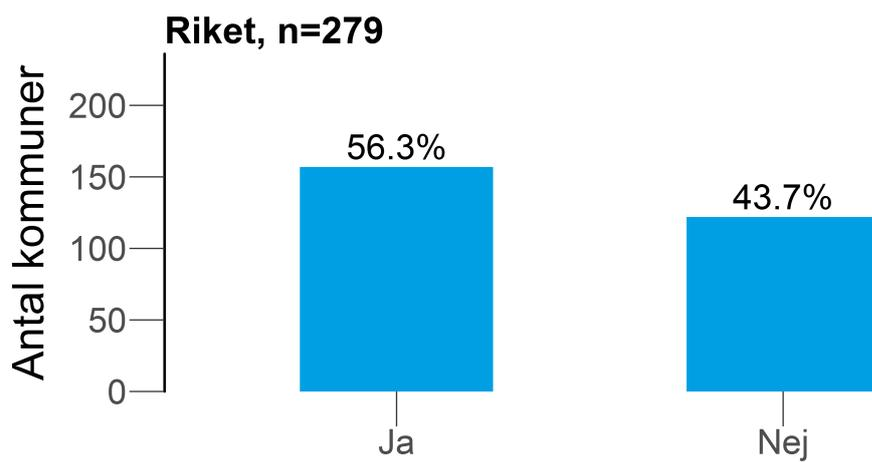
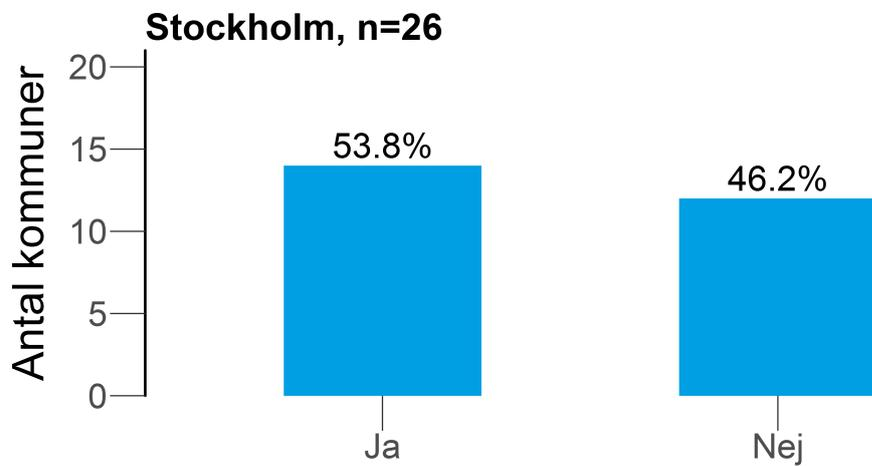
Alt.5=Tullverket

Alt.6=Annan nämnd eller motsvarande inom kommunen. Uppge vilken:

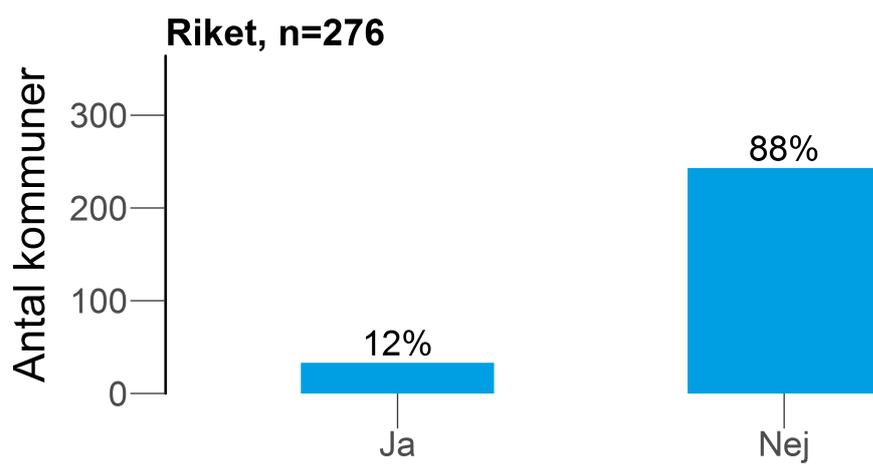
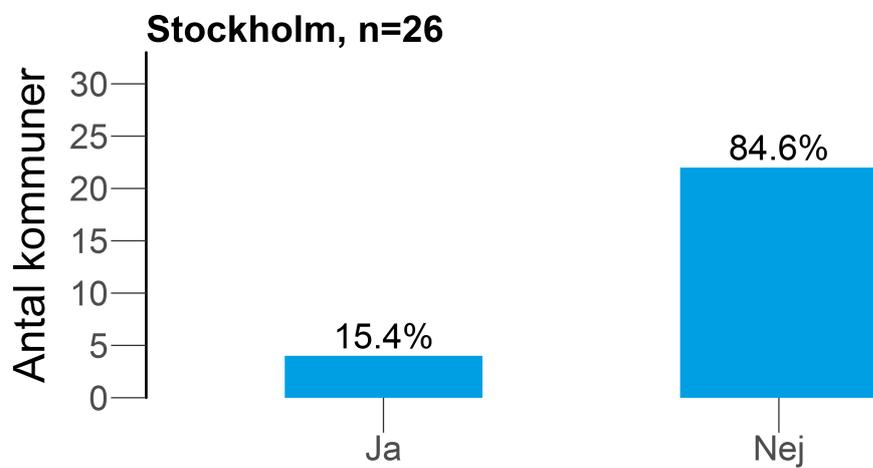
Alt.7=Andra. Uppge vilka:



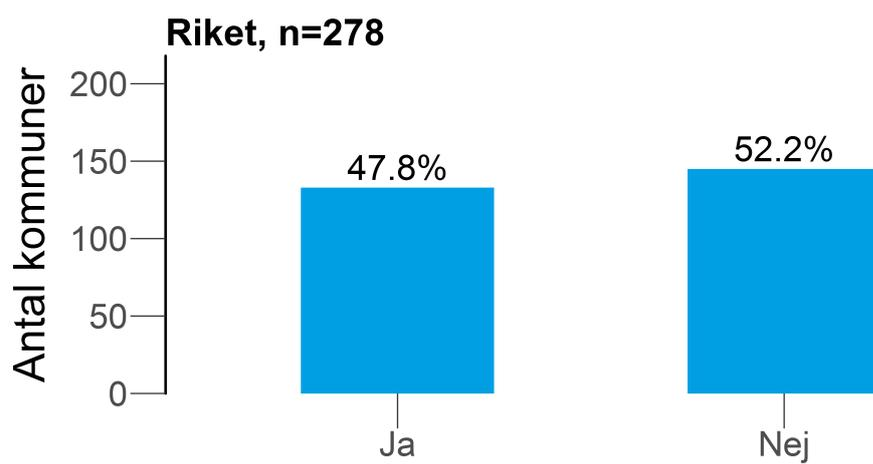
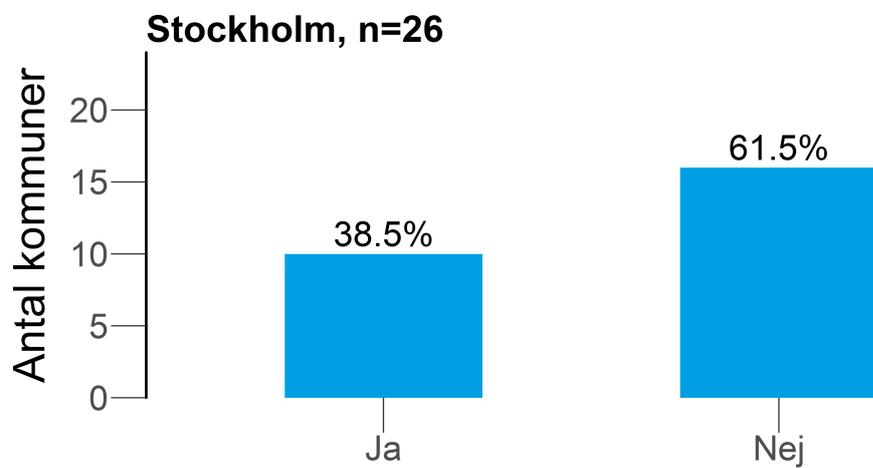
7. Hade kommunen under 2016 en samverkan och kommunikation med polisen om förhållanden som är av vikt för tillsynen enligt tobakslagen?



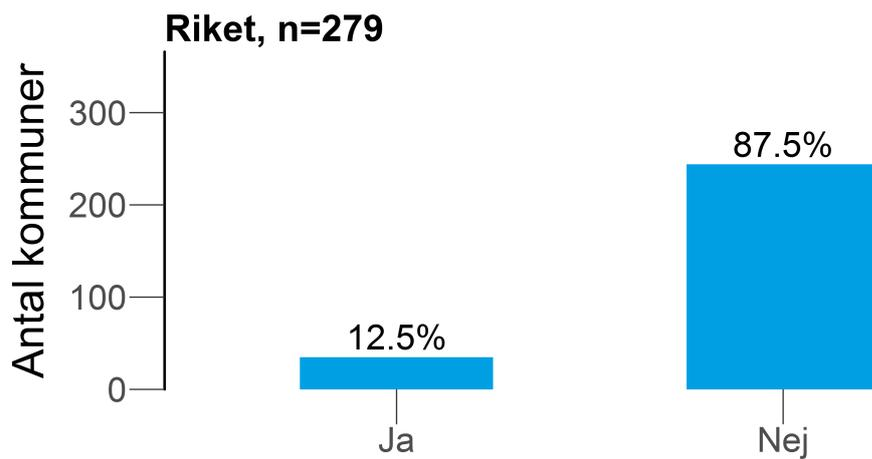
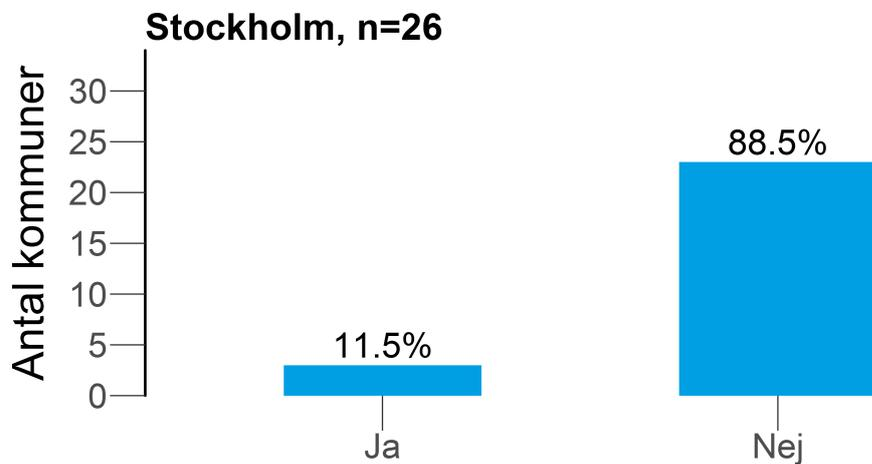
7.1. Fanns det ett skriftligt samverkansavtal eller motsvarande mellan kommunen och polisen gällande tillsynen över detaljhandeln med tobaksvaror under 2016?



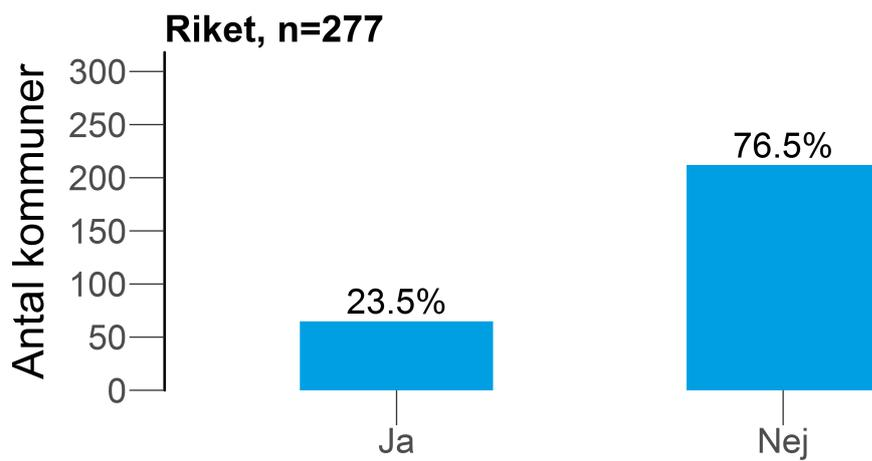
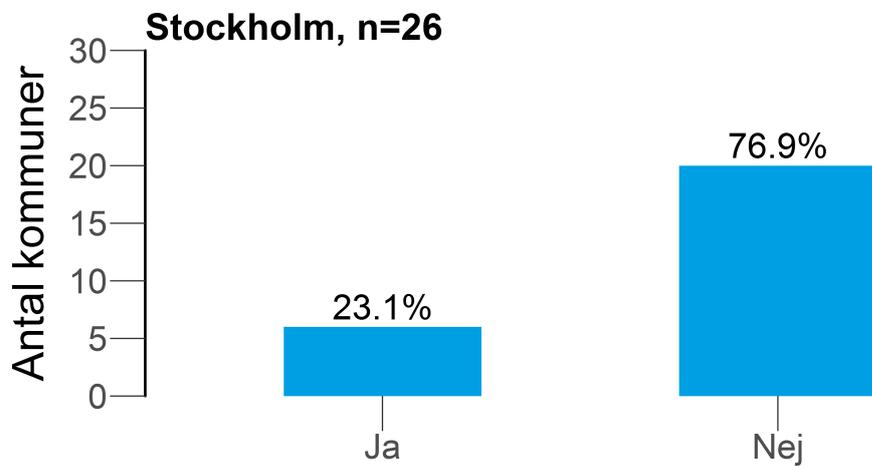
8. Har kommunen under 2016 underrättat polisen om förhållanden som är av betydelse för tillsynen? (23 a § tobakslagen)



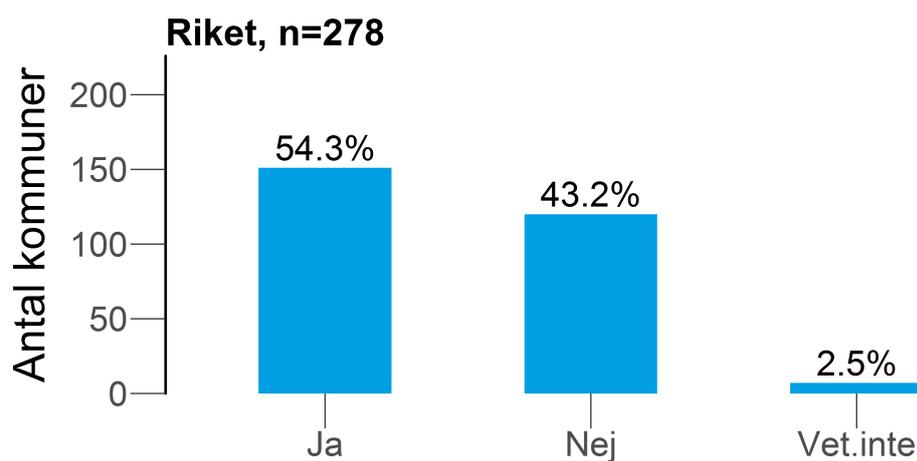
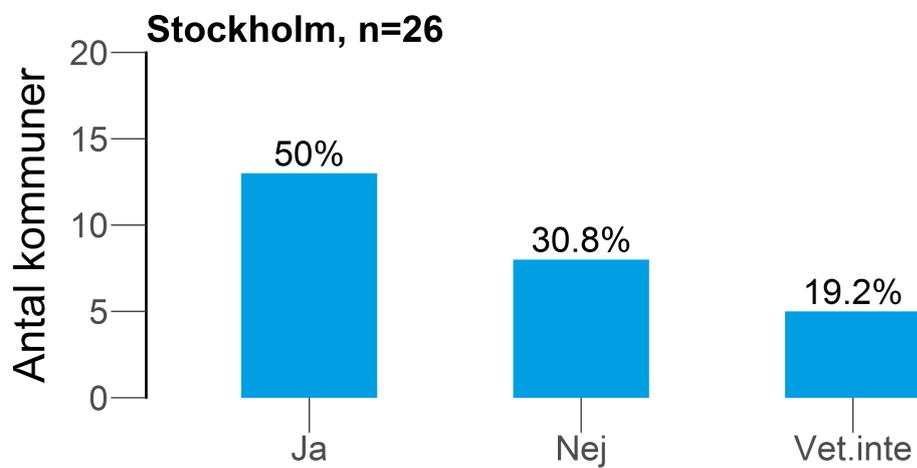
10. Begärde kommunen hjälp av polisen i samband med tillsyn över försäljningsställen med tobaksvaror under 2016 (pga. särskilda omständigheter som t.ex. svårigheter att få tillträde till lokaler/utrymmen eller vid omhändertagande av tobaksvaror)? (23 b §)



11. Har er kommun enligt någon form av avtal under 2016 överlåtit till någon annan kommun att utöva tillsyn över detaljhandel med tobaksvaror i den egna kommunen? (19 c §)



12. Har kommunen haft kontakt med andra kommuner i syfte att utveckla tillsynen över detaljhandel med tobaksvaror under 2016?

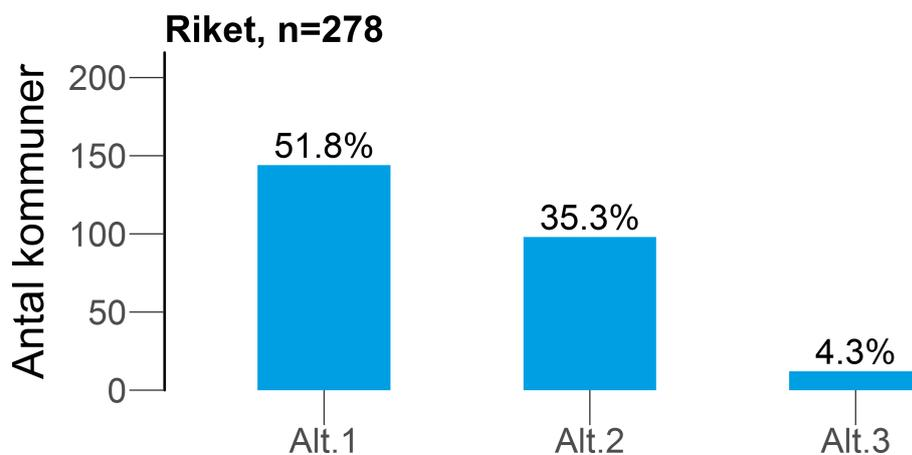
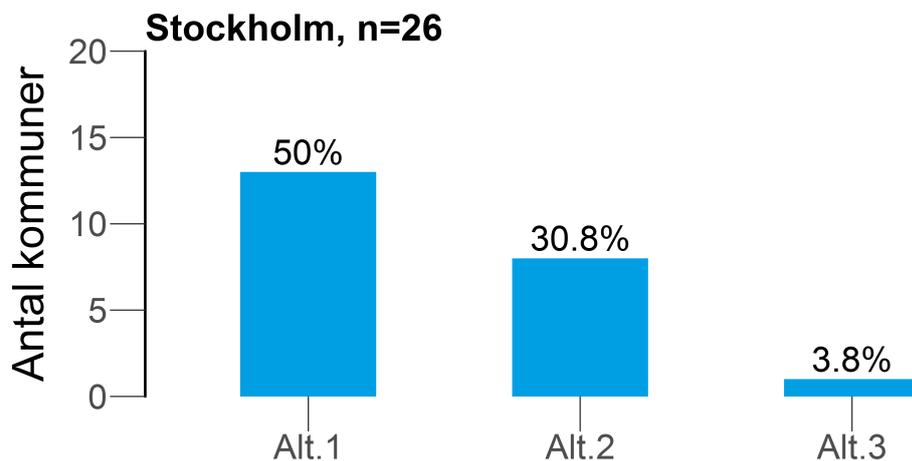


12.1. På vilket eller vilka sätt har kommunen samarbetat med annan eller andra kommuner i syfte att utveckla tillsynen?

**Alt.1**=Genom erfarenhetsutbyte i nätverk och möten med andra kommuner

**Alt.2**=Genom epost och telefonkontakt

**Alt.3**=Annat, uppge vad:



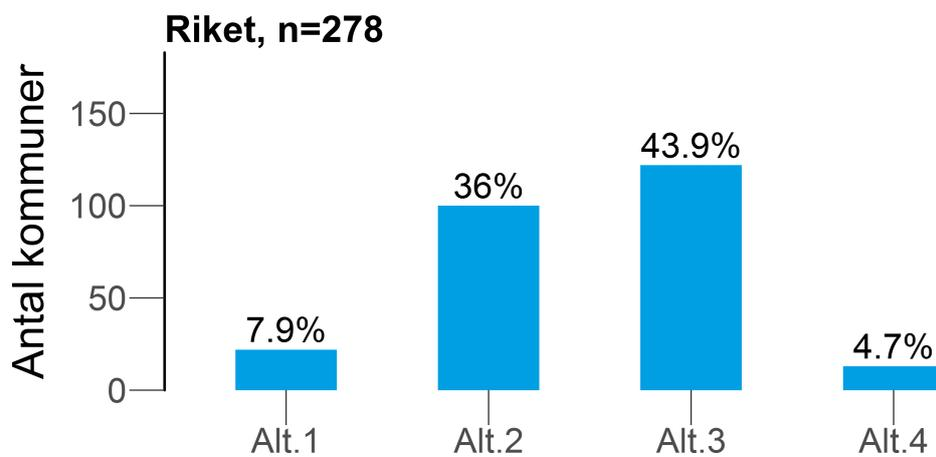
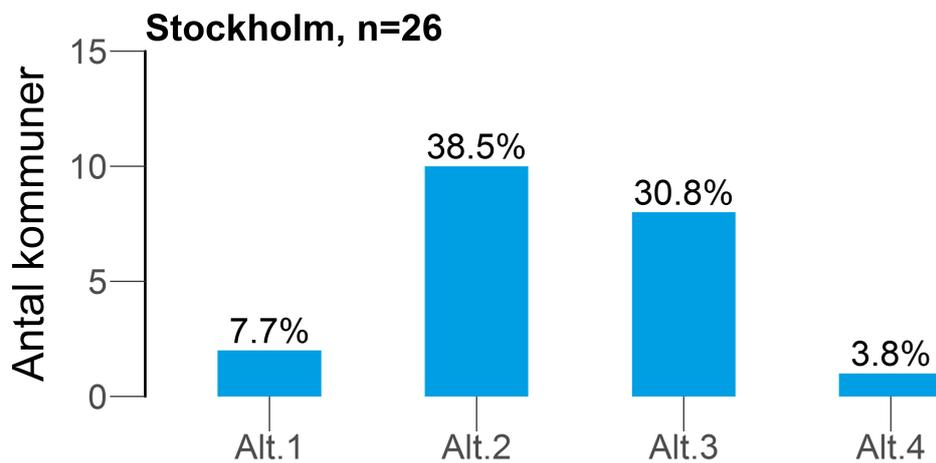
## 12.2 Kring vilka frågor har kommunen samarbetat?

Alt.1=Personalresurser

Alt.2=Metodutveckling

Alt.3=Kompetensöverföring

Alt.4=Annat, uppge vad:



13. Deltog din kommun under 2016 i nätverk för kommunala tobakstillsynshandläggare som länsstyrelsen organiserar?

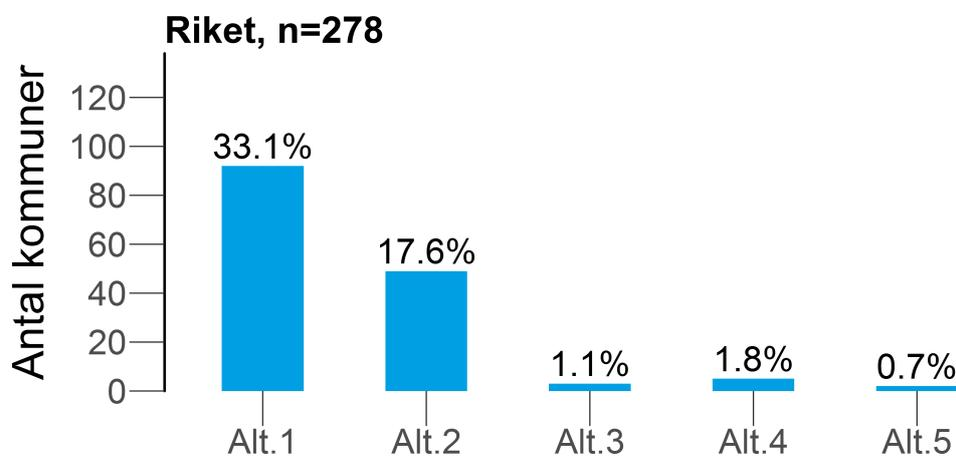
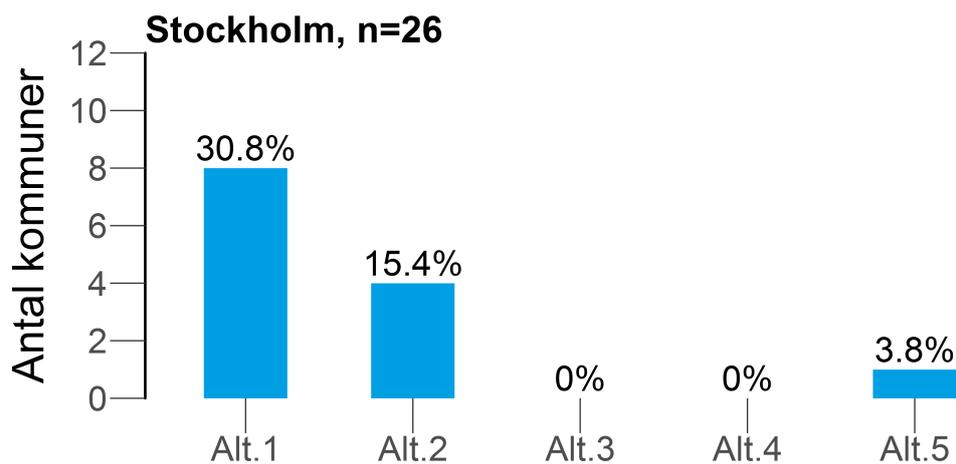
Alt.1=Ja, i stor utsträckning

Alt.2=Ja, i viss utsträckning

Alt.3=Nej

Alt.4=Det finns inget nätverk

Alt.5=Vet inte



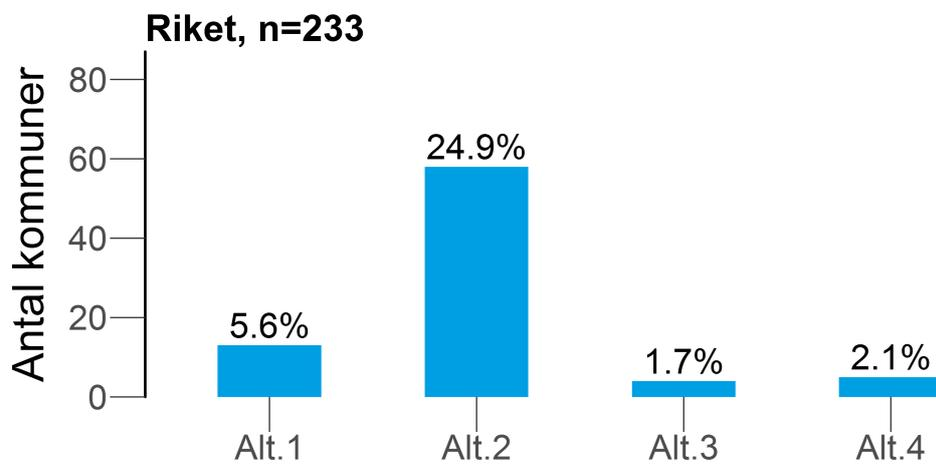
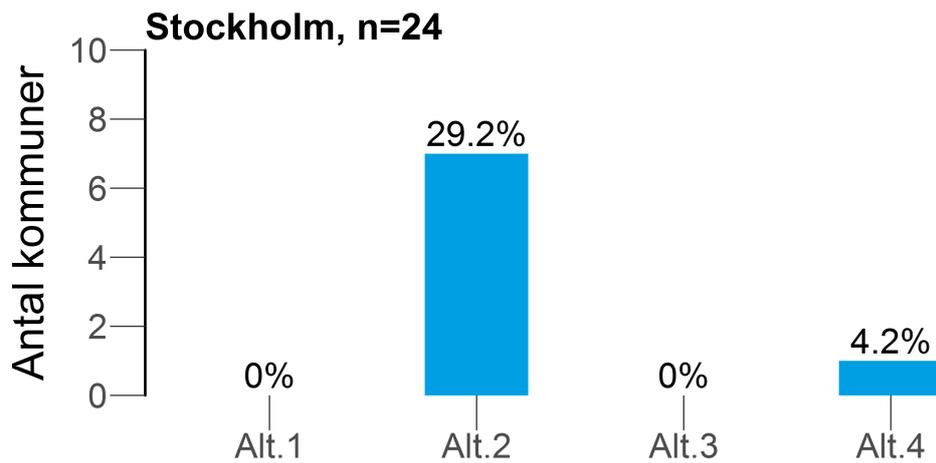
13.1 Gav detta nätverk ett stöd i kommunens arbete med tillsyn över detaljhandel med tobaksvaror under 2016?

Alt.1=Ja, i stor utsträckning

Alt.2=Ja, i viss utsträckning

Alt.3=Nej

Alt.4=Vet inte



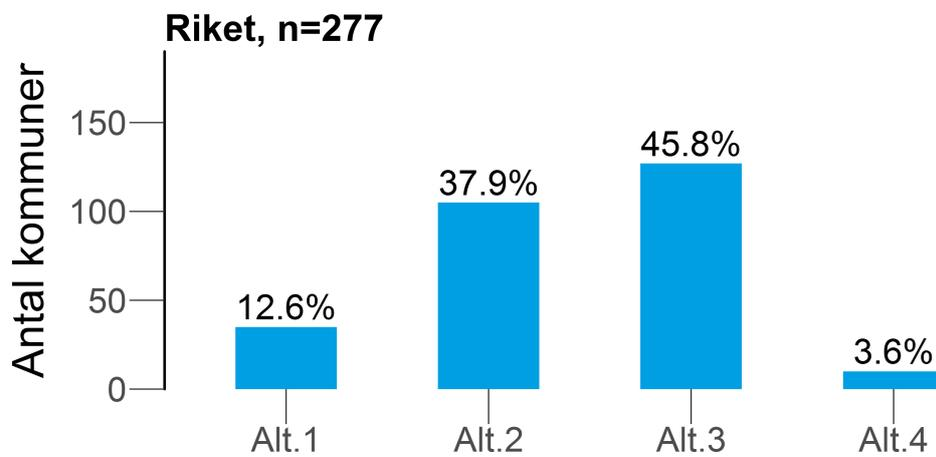
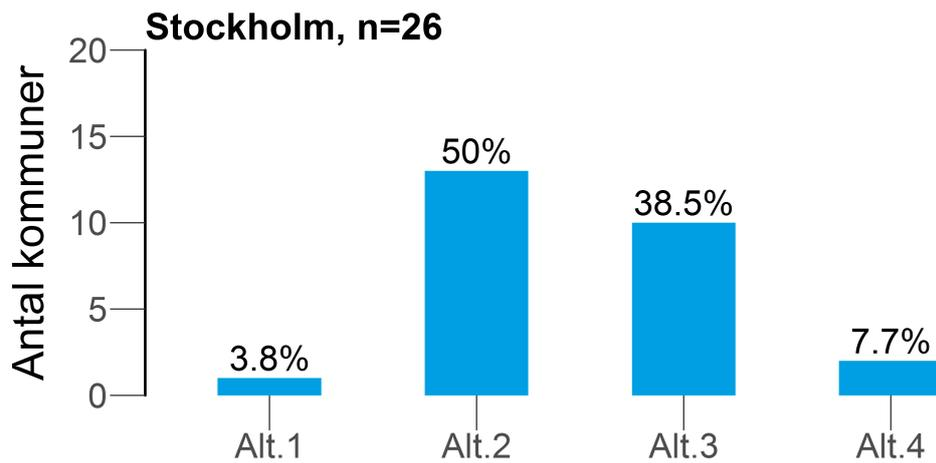
14. Har kommunen vänt sig till länsstyrelsen för råd vad avser kommunens arbete med tillsyn över detaljhandel med tobaksvaror? (19a § andra stycket 1)

Alt.1=Har inte haft behov av råd

Alt.2=Ja

Alt.3=Nej

Alt.4=Vet inte



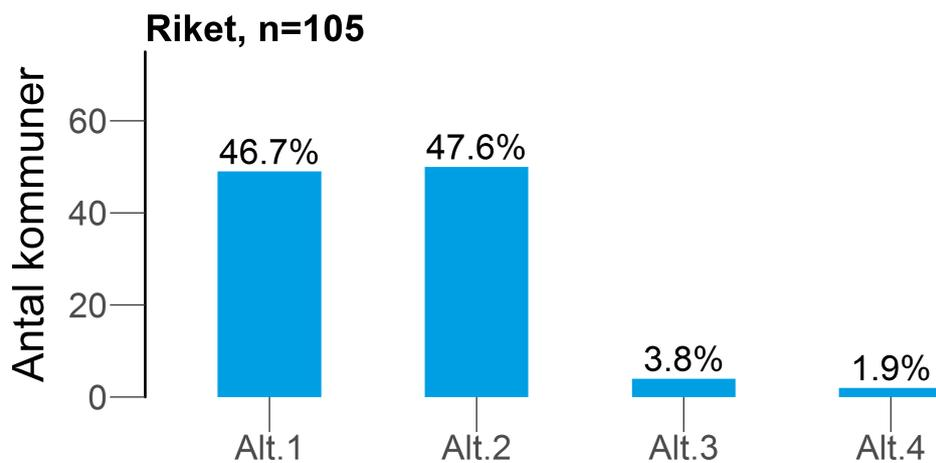
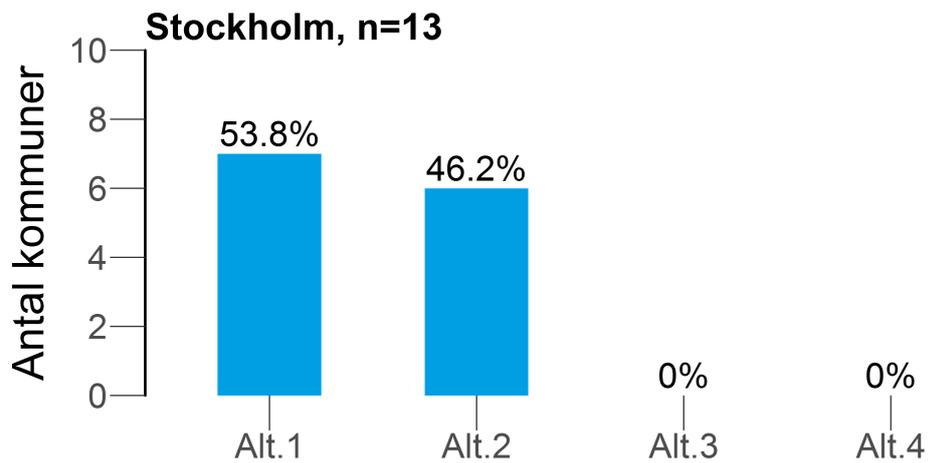
14.1 Har länsstyrelsens råd varit ett stöd i kommunens arbete under 2016?

Alt.1=Ja, i stor utsträckning

Alt.2=Ja, i viss utsträckning

Alt.3=Nej

Alt.4=Vet inte



15. Finns något speciellt område i tobakslagstiftningen som din kommun känner behov av att länsstyrelsen ska informera om?

**Alt.1**=Anmälan och egenkontroll

**Alt.2**=Näringsidkares ansvar att stödja och informera sin personal

**Alt.3**=Åldersgräns

**Alt.4**=Kontrollköp

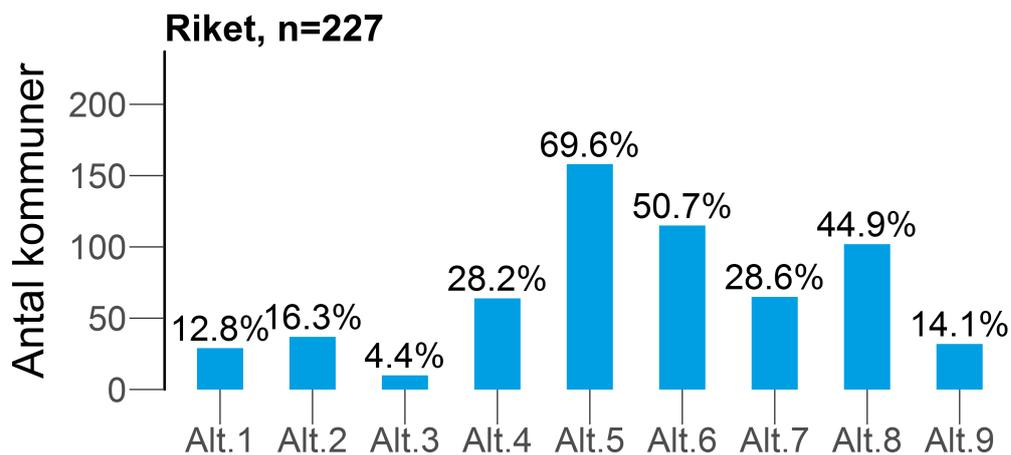
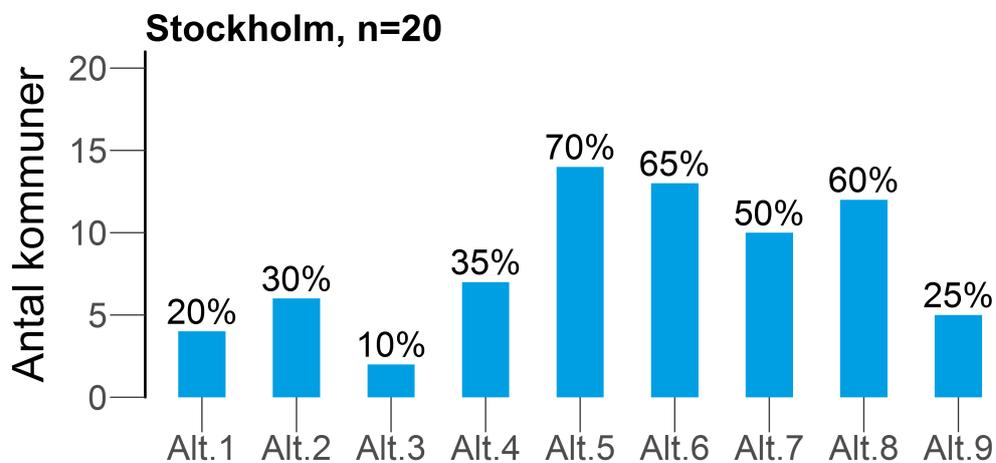
**Alt.5**=Märkning av tobaksvaror och örtprodukter för rökning

**Alt.6**=Marknadsföring av tobaksvaror

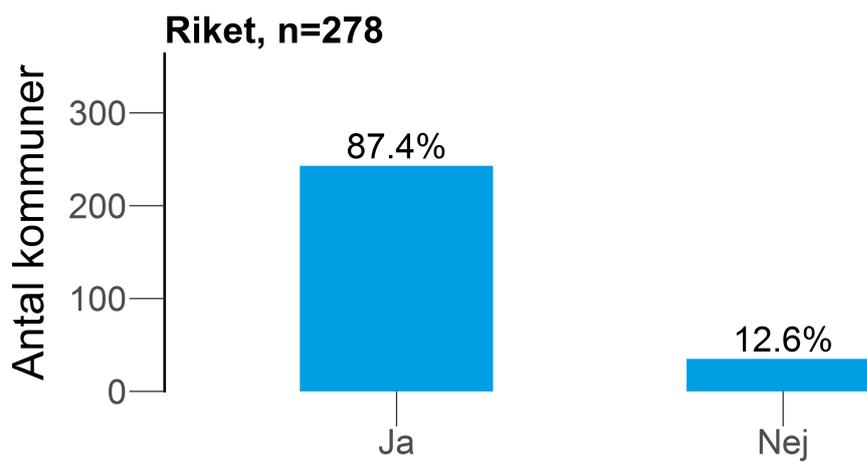
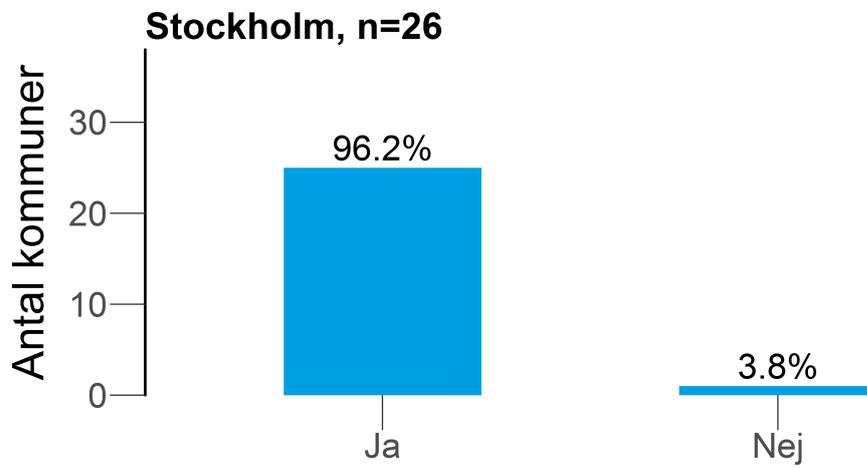
**Alt.7**=Hur man utför tillsyn på försäljningsställen

**Alt.8**=Administrativa sanktioner

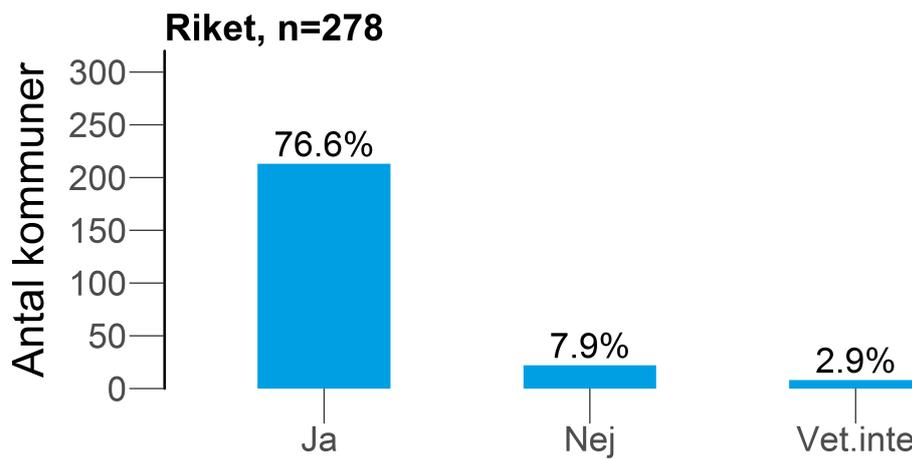
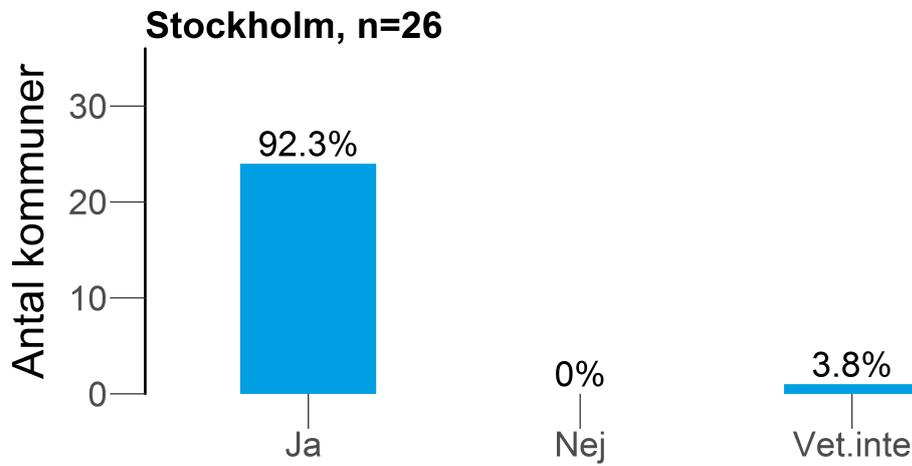
**Alt.9**=Annat inom tillsyn av detaljhandel med tobaksvaror. Uppge vad:



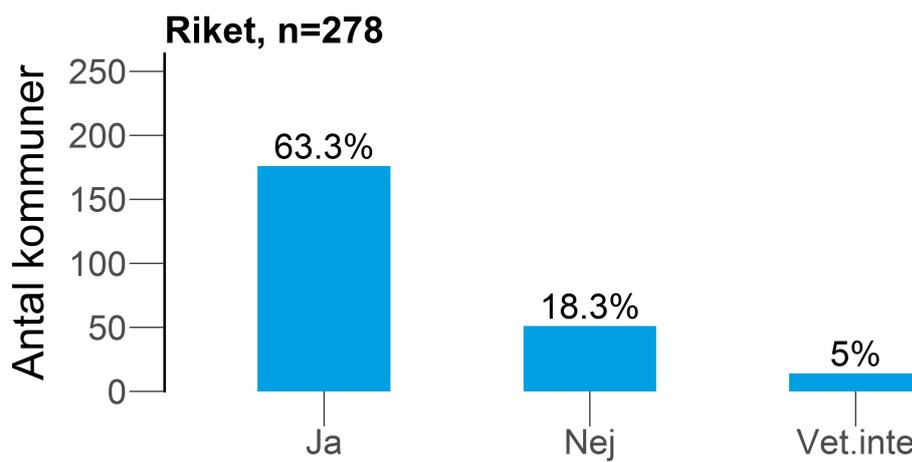
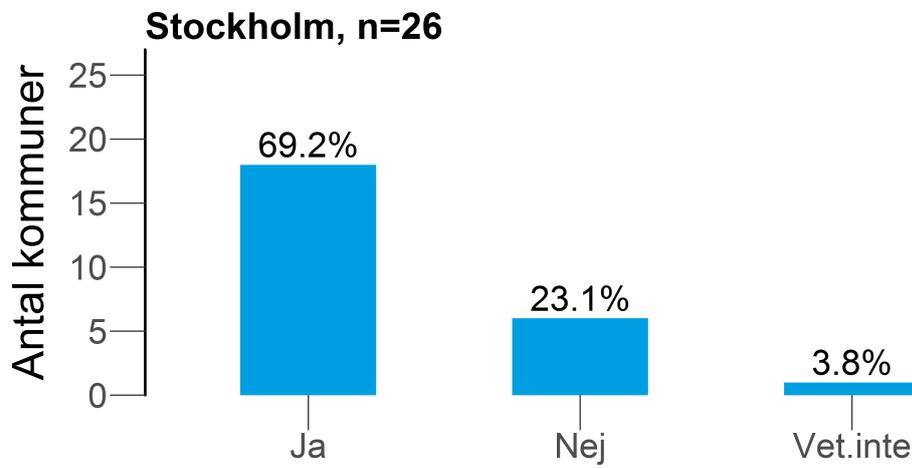
16. Använde kommunen en tillsynsplan för tillsyn över detaljhandeln med tobaksvaror under 2016?



16.1 Var tillsynsplanen antagen genom ett politiskt beslut?



16.2 Var tillsynsplanen anpassad efter det aktuella läget på försäljningsställena för tobaksvaror i kommunen?



### 16.3 Hur ofta följer kommunen upp tillsynsplanen?

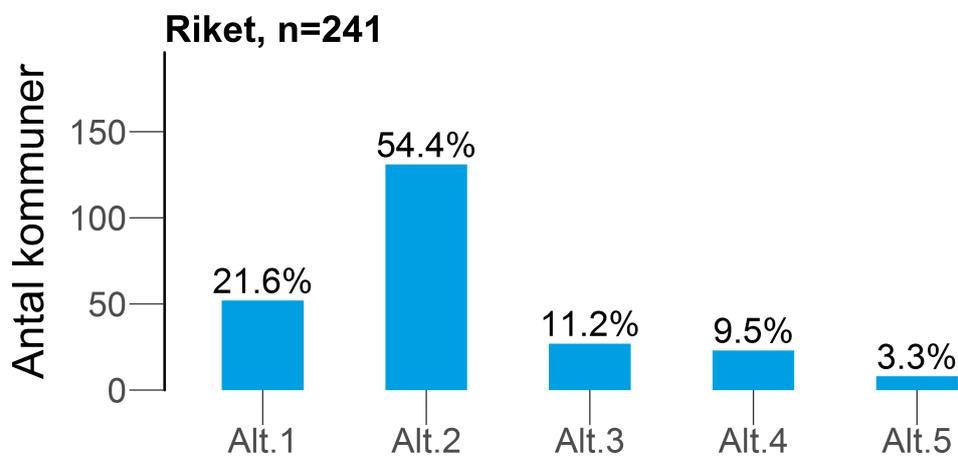
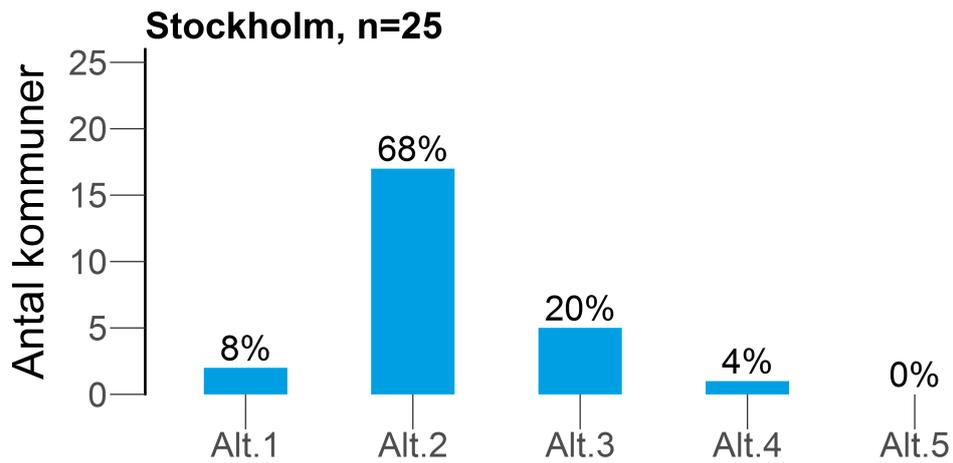
Alt.1=Två eller fler tillfällen per år

Alt.2=Årligen

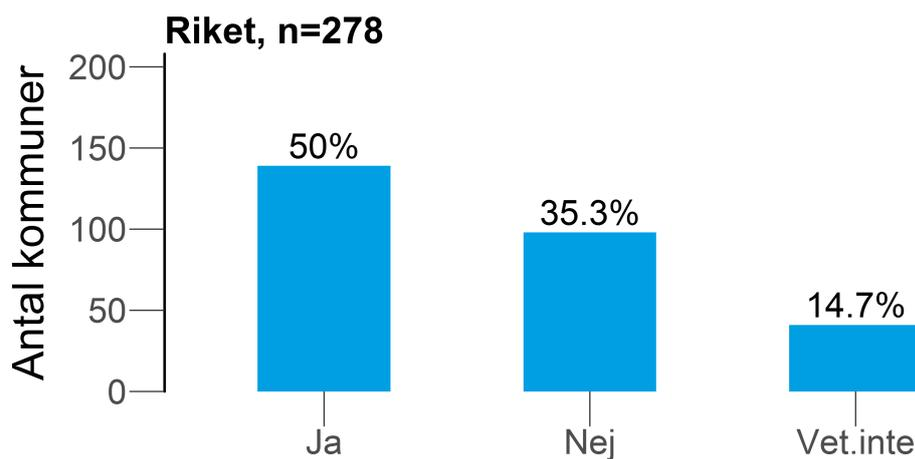
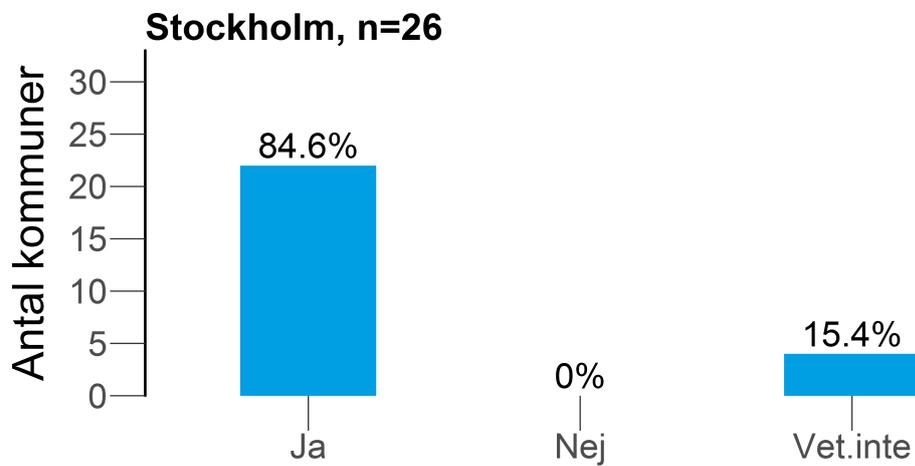
Alt.3=Vartannat år

Alt.4=Annat intervall

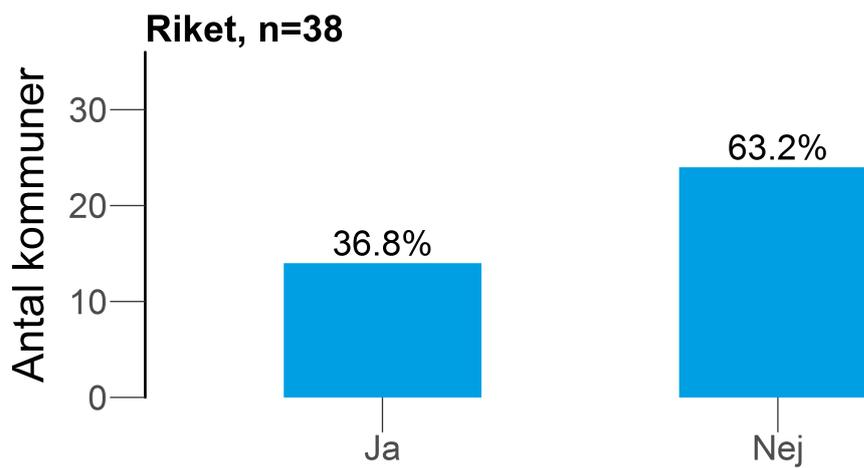
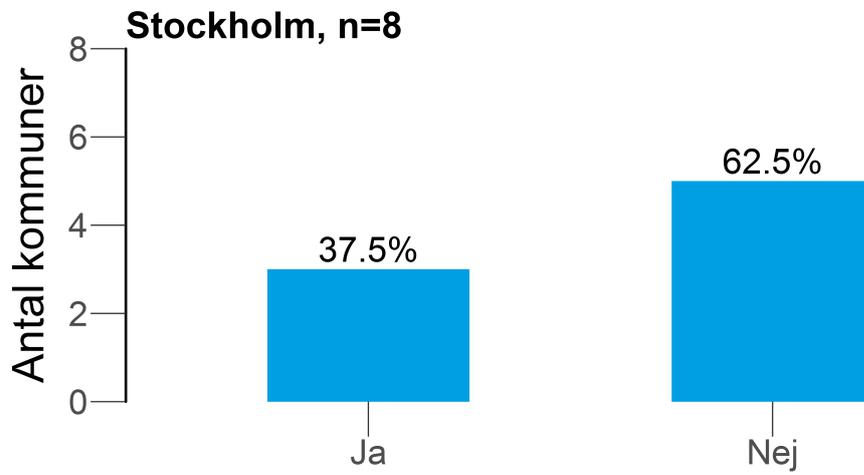
Alt.5=Ingen uppföljning görs



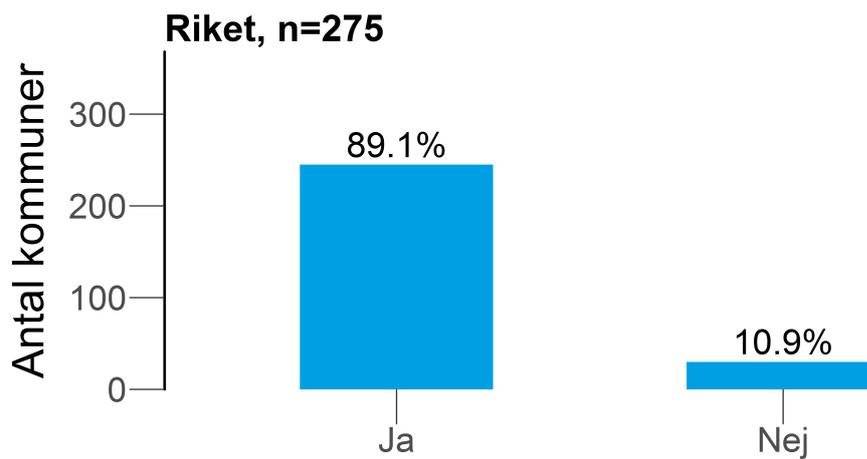
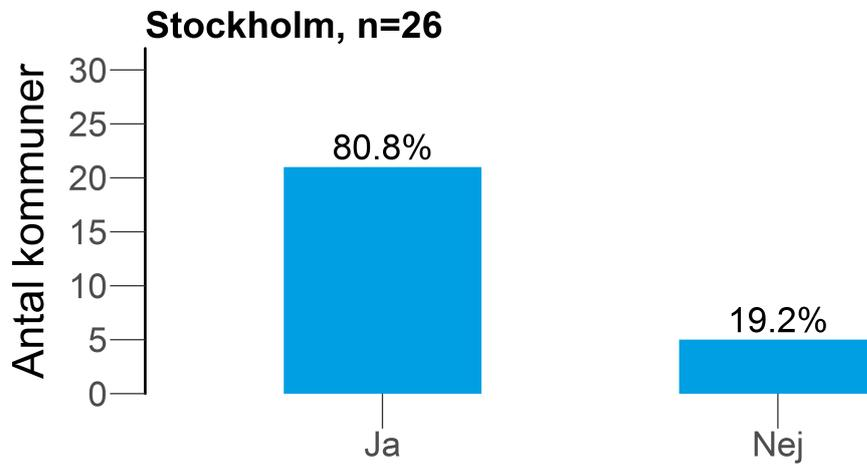
17. Fanns det under 2016 särskilda rutiner i kommunen för att hantera hot och våld mot tjänsteman i arbetet med tillsyn över försäljningen av tobaksvaror?



18.1.1 Genomförde kommunen tillsyn av försäljningsställe över internet under 2016?



19.1 Gör kommunen en bedömning om de egenkontrollprogram som skickas in fyller sitt syfte, dvs. beskriver rutiner i försäljningsverksamheten för att säkerställa att reglerna om försäljning följs?



20. Bedrev kommunen under 2016 något arbete som syftar till att förbättra efterlevnaden av tobakslagens försäljningsbestämmelser?

**Alt.1**=Samverkan med ANDT-samordnare eller motsvarande i kommunen

**Alt.2**=Samverkan med näringsidkare som säljer tobaksvaror

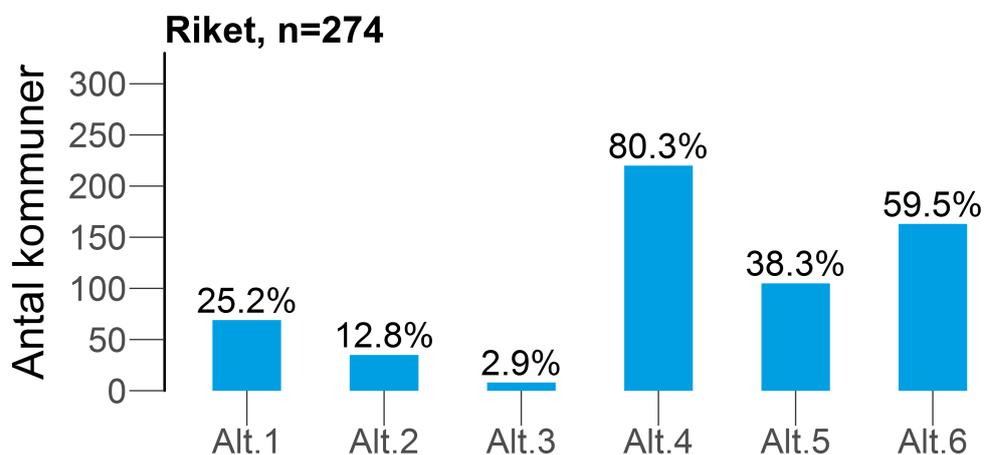
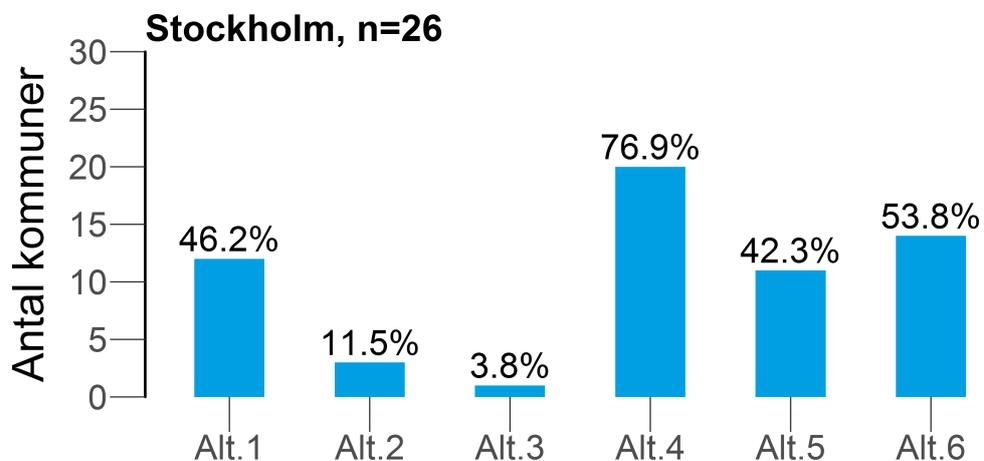
**Alt.3**=Organiserade utbildningstillfällen/sammankomster för näringsidkare och/eller dennes personal. Uppge antal:

**Alt.4**=Information i samband med tillsynsbesök

**Alt.5**=Utskick av information till näringsidkare som säljer tobaksvaror

**Alt.6**=Dialog med näringsidkare avseende egenkontroll/egenkontrollprogram

(Frågan fortsätter på nästa sida)



20. Bedrev kommunen under 2016 något arbete som syftar till att förbättra efterlevnaden av tobakslagens försäljningsbestämmelser?

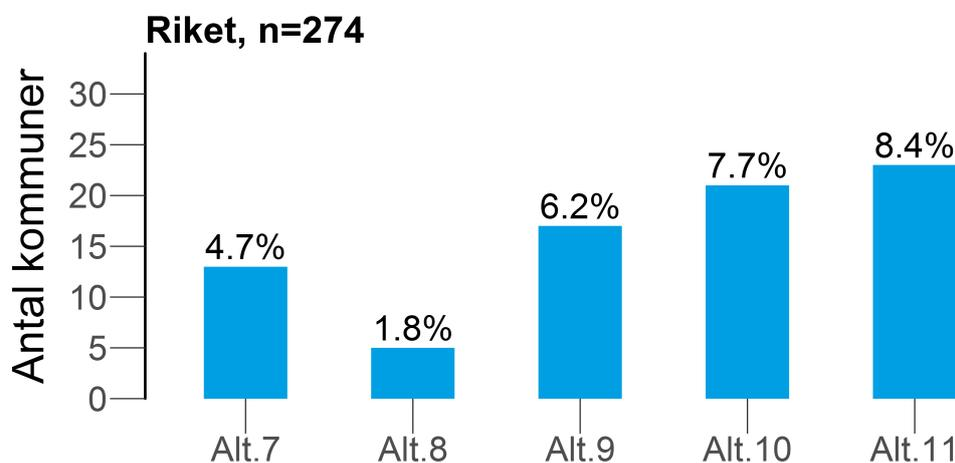
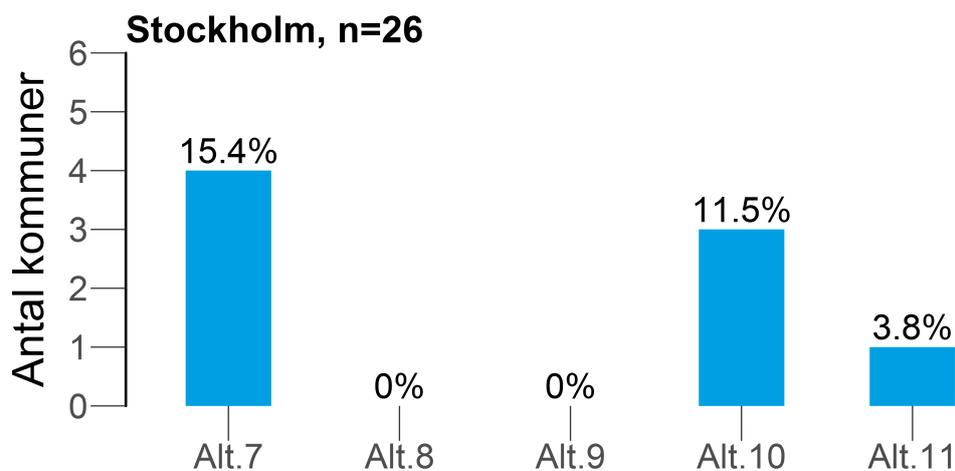
**Alt.7**=Genomförande eller sammanställning av kartläggningar eller undersökningar på området

**Alt.8**=Mediaarbete utifrån kartläggningar eller undersökningar på området

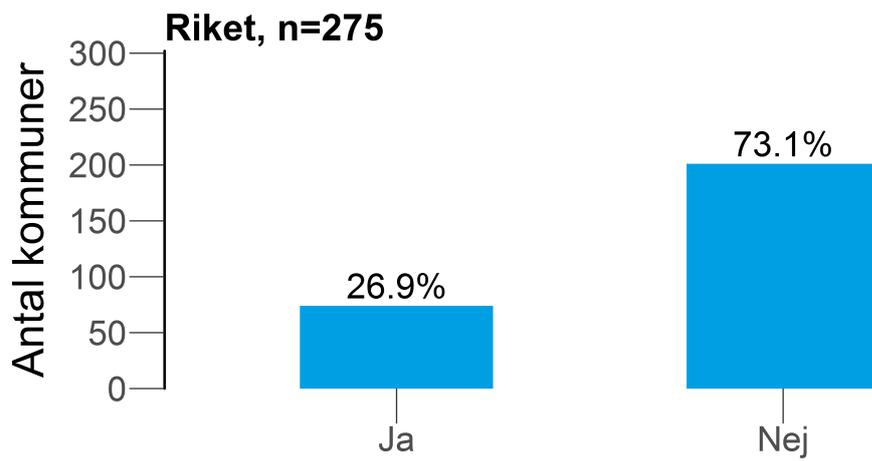
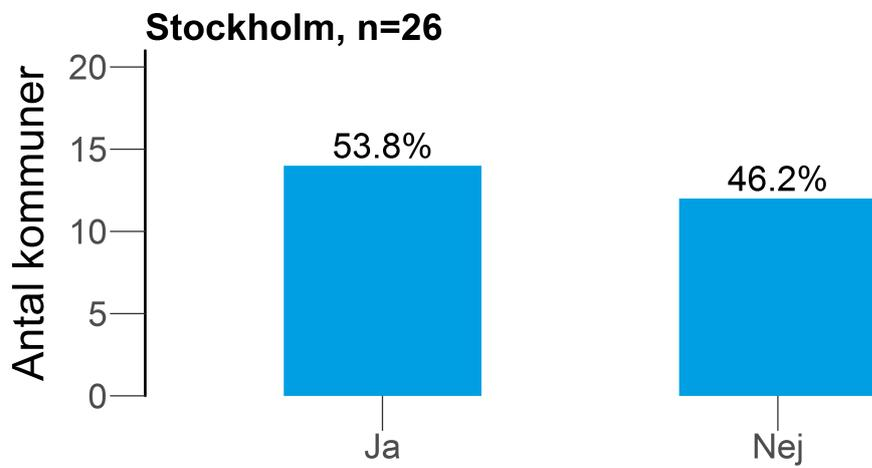
**Alt.9**=Återrapportering till beslutsfattare utifrån kartläggningar eller undersökningar på området

**Alt.10**==Annat, vad:

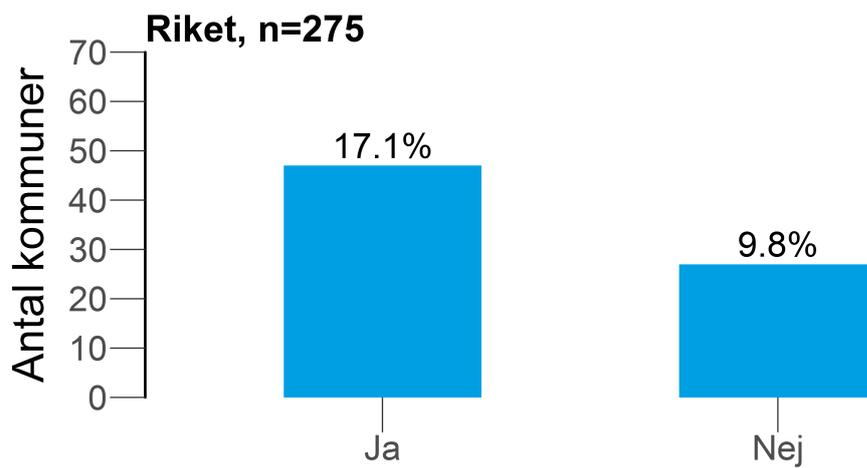
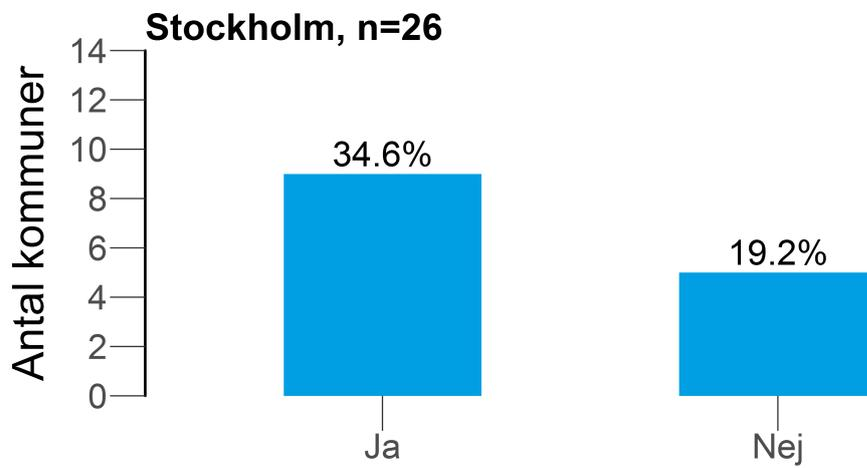
**Alt.11**==Nej, inget sådant arbete har bedrivits under 2016 (fortsättning från föregående sida)



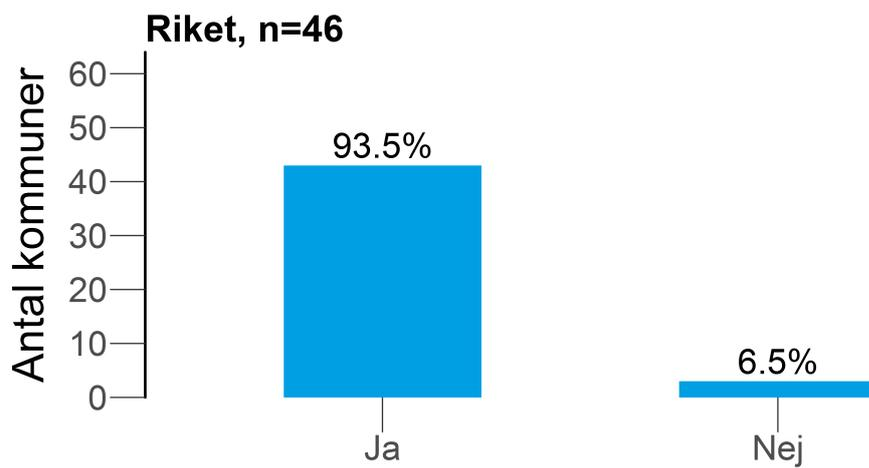
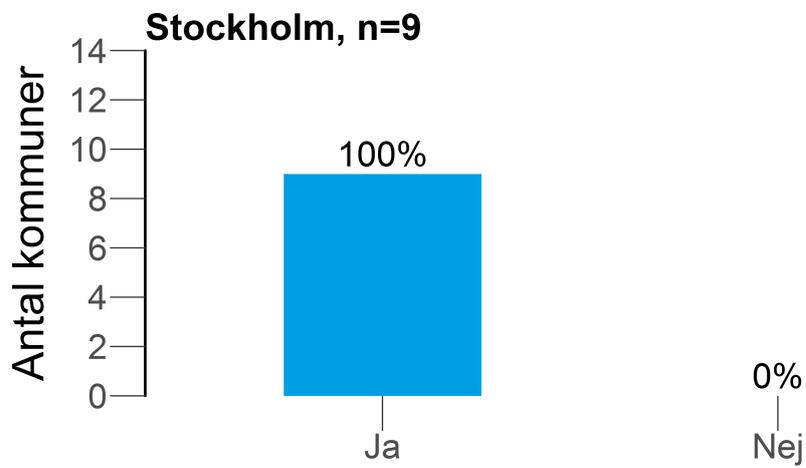
21. Genomförde kommunen kontrollköp av tobaksvaror under 2016? (22 a-b §§)



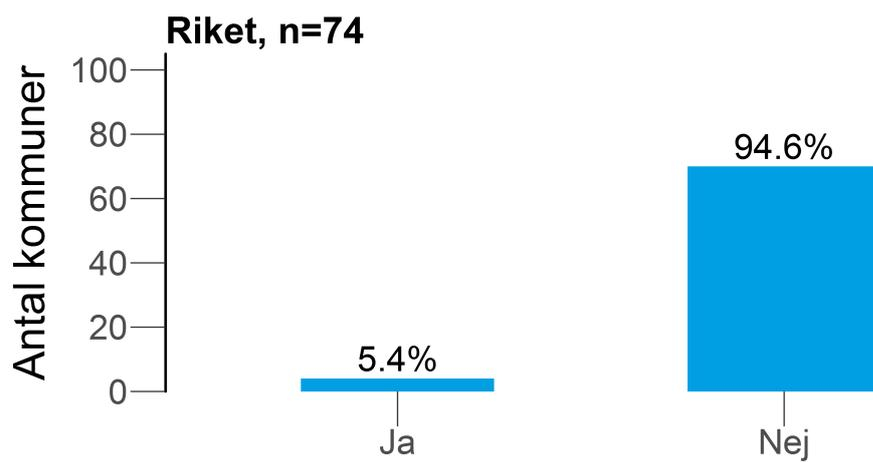
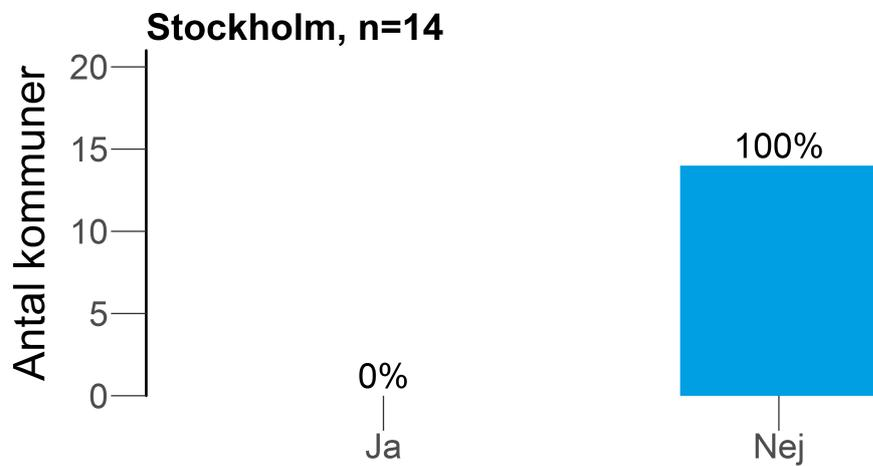
21.1 Gjorde kommunen ett urval av försäljningsställen inför genomförandet av kontrollköp?



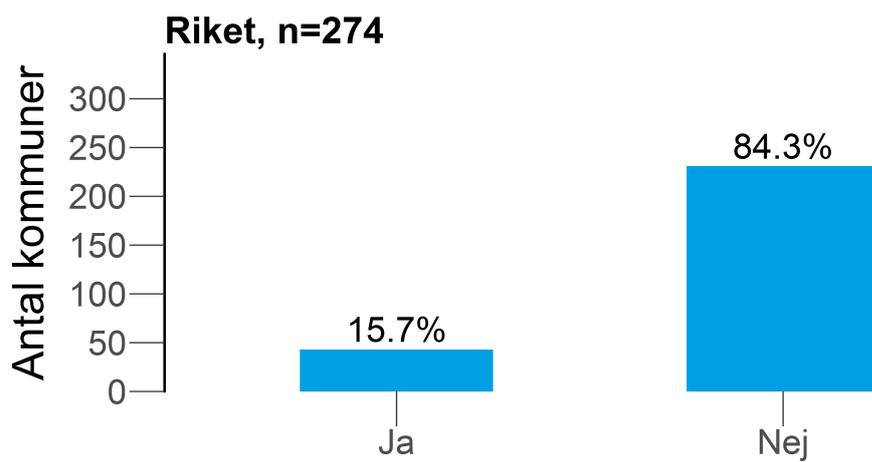
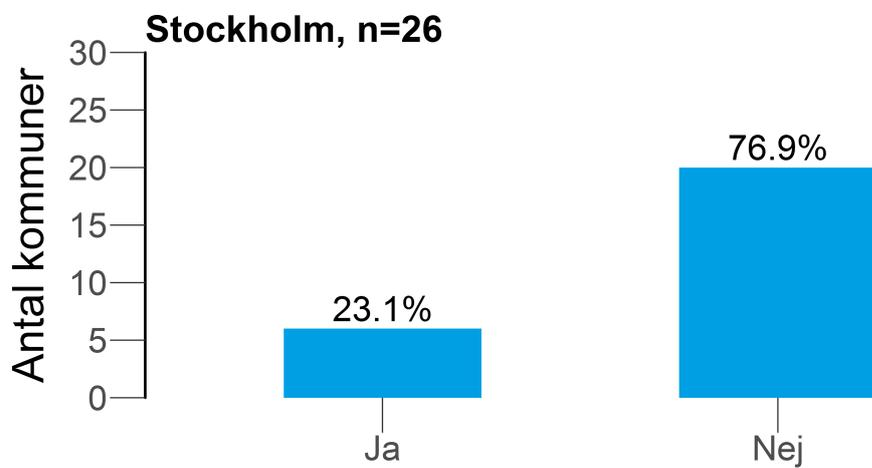
21.1.1 Utgick kommunen från en riskbedömning i sitt urval?



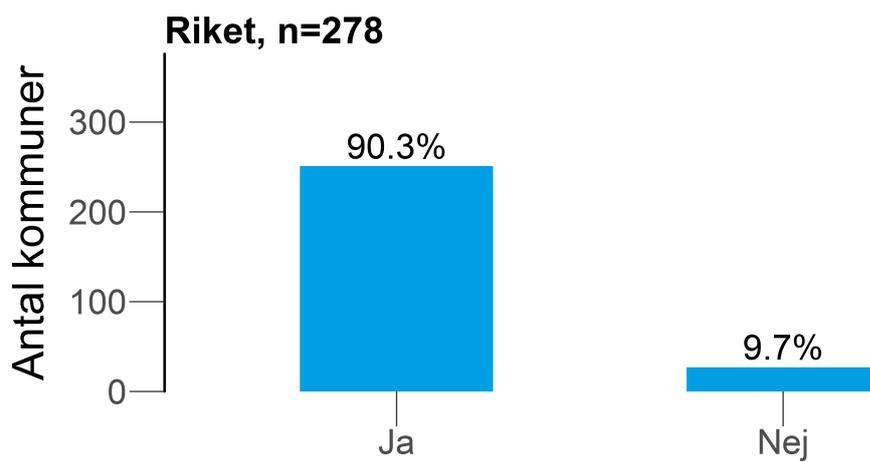
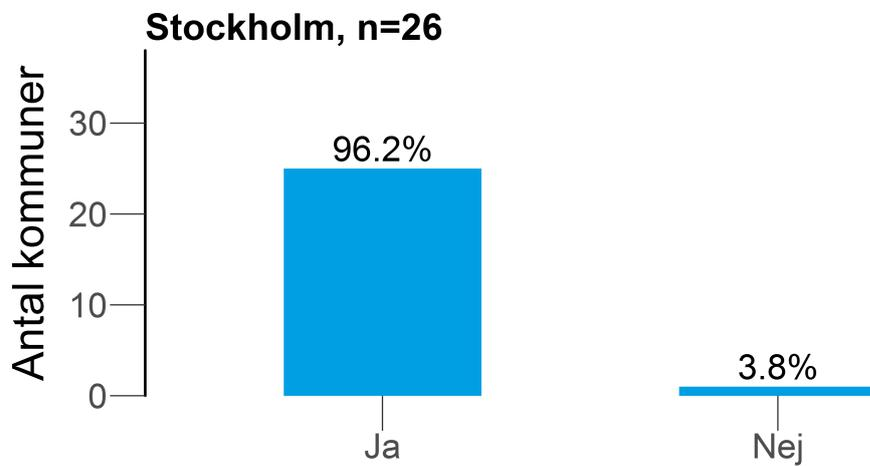
21.5 Har tillsynsavgiften ändrats under 2016 som en följd av att kommunen genomför kontrollköp?



22. Arbetade kommunen under 2016 med någon metod som syftar till att förebygga förekomsten av illegala tobaksvaror på försäljningsställen?



23. Genomförde kommunen tillsynsbesök hos försäljningsställen av tobaksvaror under 2016?  
(19 a § första stycket 2 b) och c) samt 3)

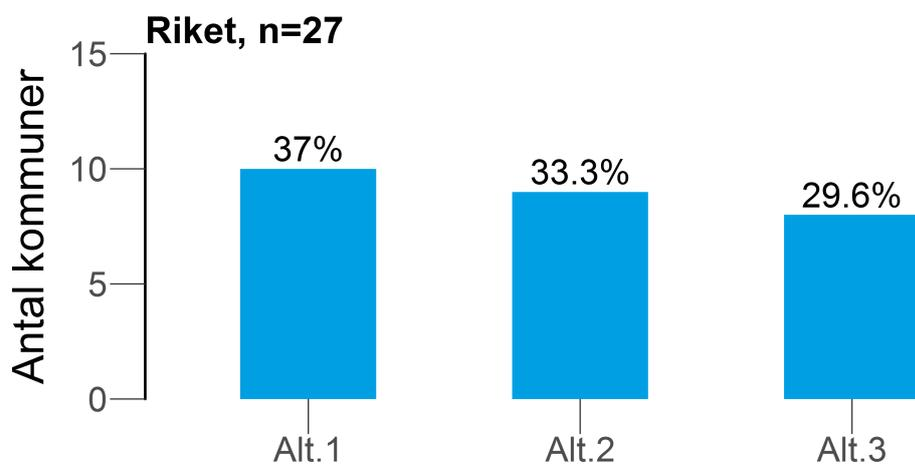



23.1 Uppge orsak varför kommunen valt att inte genomföra tillsynsbesök hos försäljningsställen för tobaksvaror under 2016?

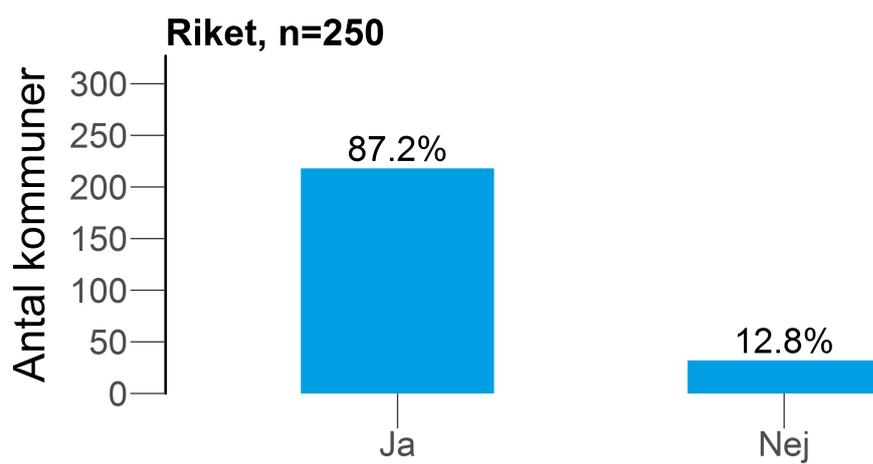
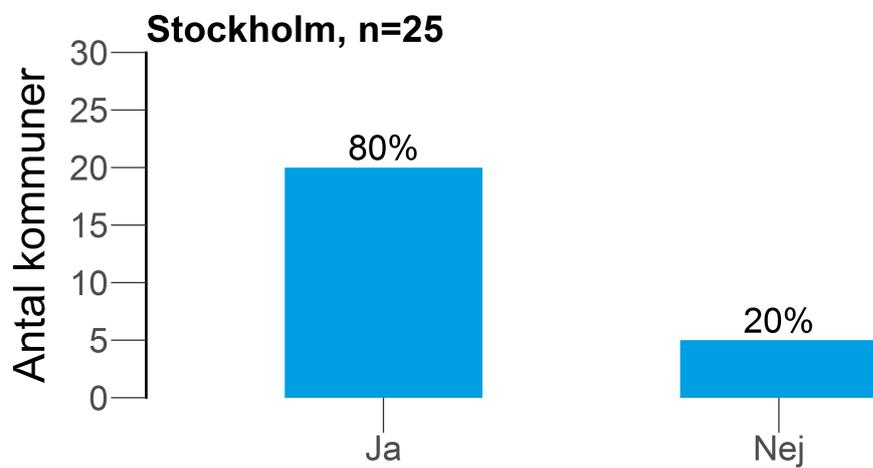
Alt.1=Tillsynsbesök var inte med i tillsynsplanen för året

Alt.2=Resursbrist

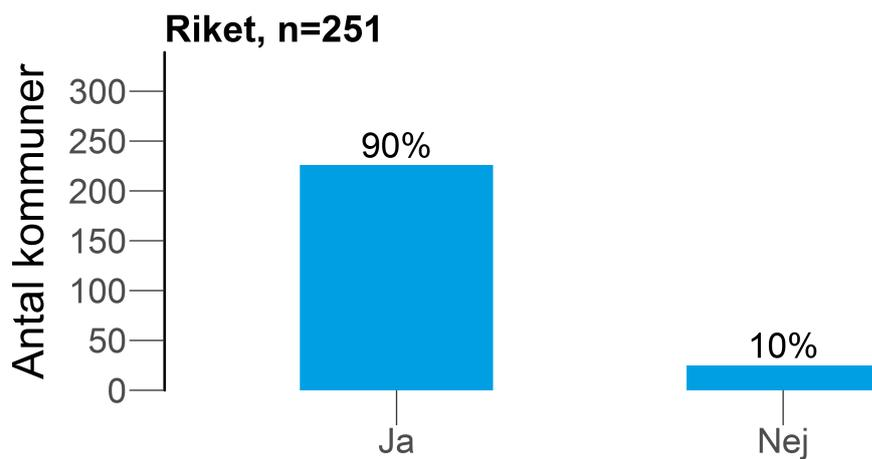
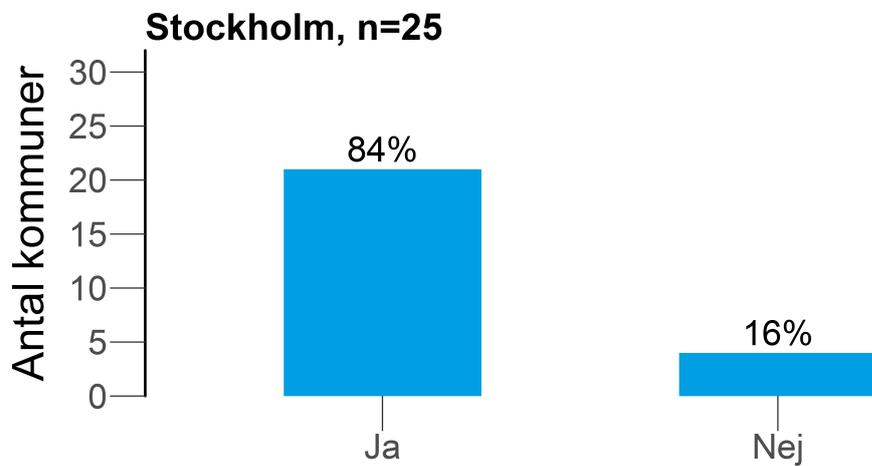
Alt.3=Annat. Uppge vad:



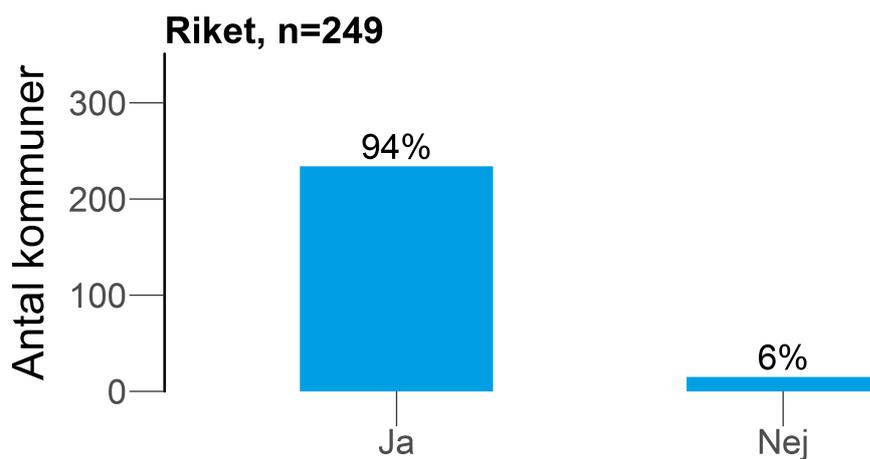
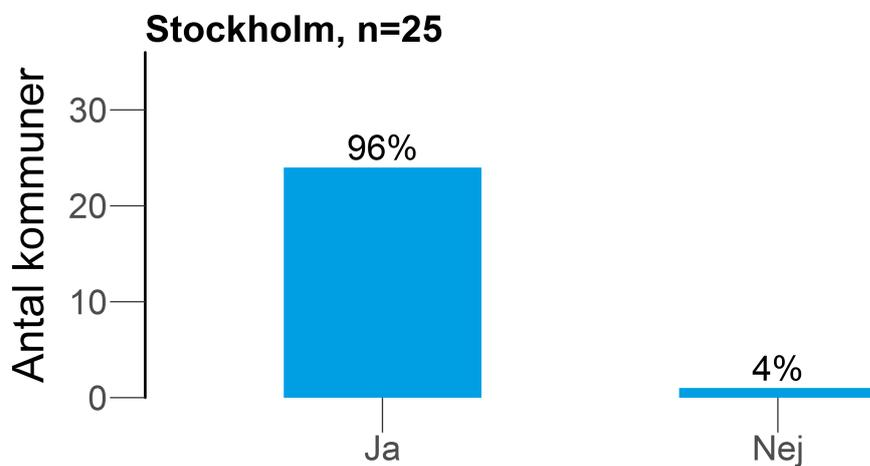
23.4 Kontrollerade kommunen vid tillsynsbesök 2016, att rutinerna i egenkontrollprogrammet användes på försäljningsstället?



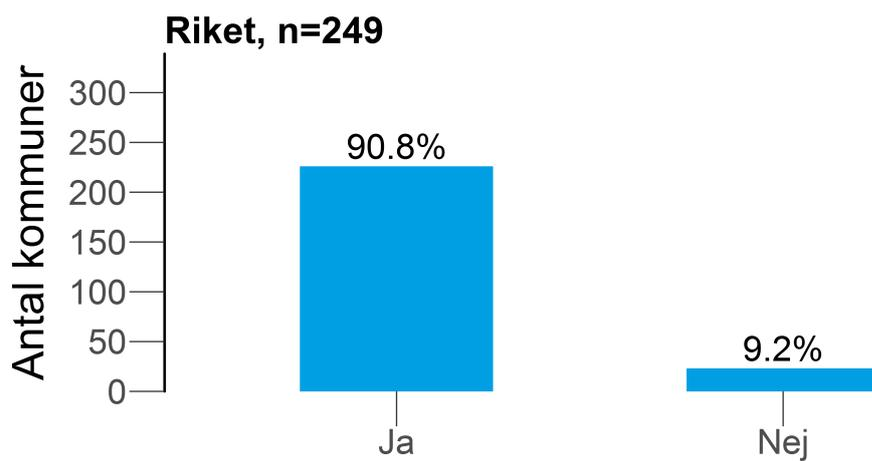
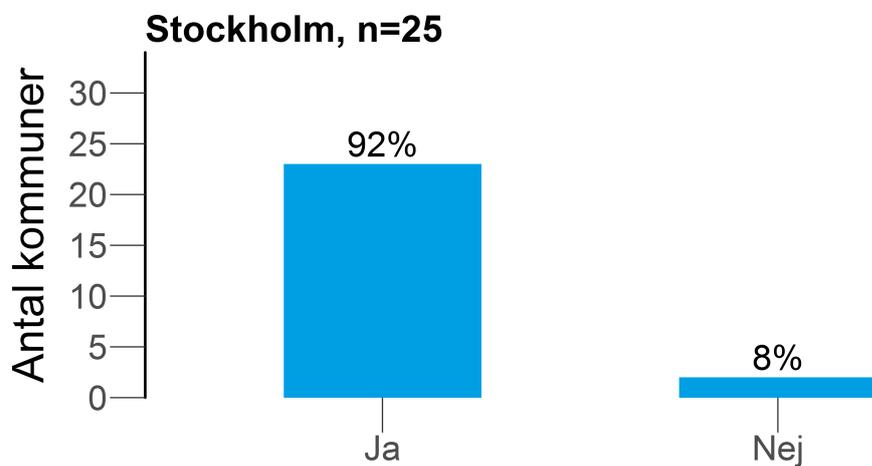
23.5 Kontrollerade kommunen vid tillsynsbesök 2016, om näringsidkaren hade sett till att personalen erhållit den information och det stöd som behövs för att kunna följa tobakslagens bestämmelser och därtill anslutna föreskrifter? (12 d §).



23.6 I samband med tillsynsbesöket, kontrollerade kommunen efterlevnaden av bestämmelserna om marknadsföring m.m. i 14 och 14 a §§ när det gäller marknadsföringsåtgärder på eller i anslutning till försäljningsställen?



23.7 I samband med tillsynsbesöket, kontrollerade kommunen efterlevnaden av bestämmelserna om märkning avseende hälsovarningar m.m. i 9, 9 a och 11 §§ på försäljningsställen?

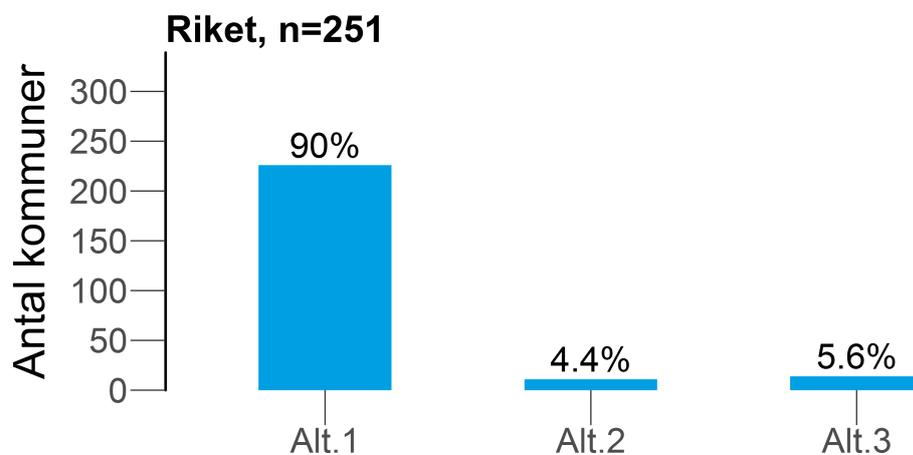
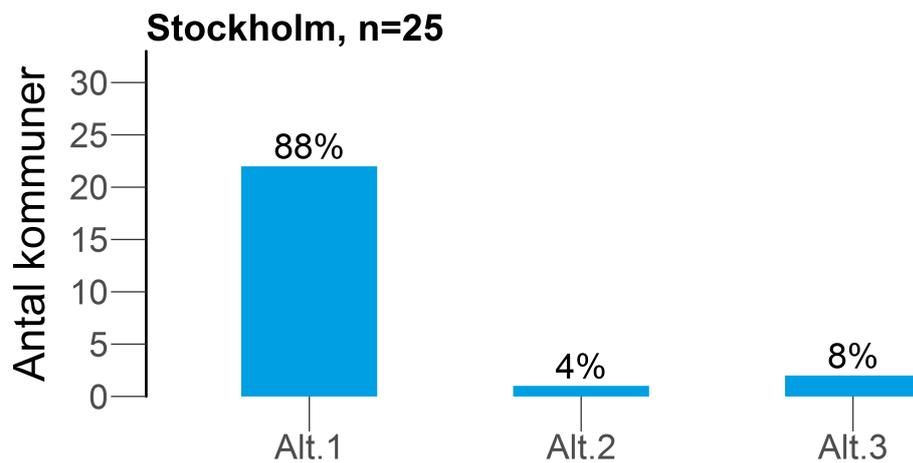


23.8 Användes standardiserade tillsynsprotokoll vid tillsynsbesök hos försäljningsställen av tobaksvaror under 2016?

**Alt.1**=Tillsynsprotokoll användes alltid eller ofta vid tillsynsbesök

**Alt.2**=Tillsynsprotokoll användes ibland vid tillsynsbesök

**Alt.3**=Tillsynsprotokoll användes sällan eller aldrig vid tillsynsbesök



23.9 När brister/felaktigheter upptäcktes vid tillsynsbesök hos försäljningsställen under 2016, ungefär i vilken utsträckning skedde frivillig rättelse?

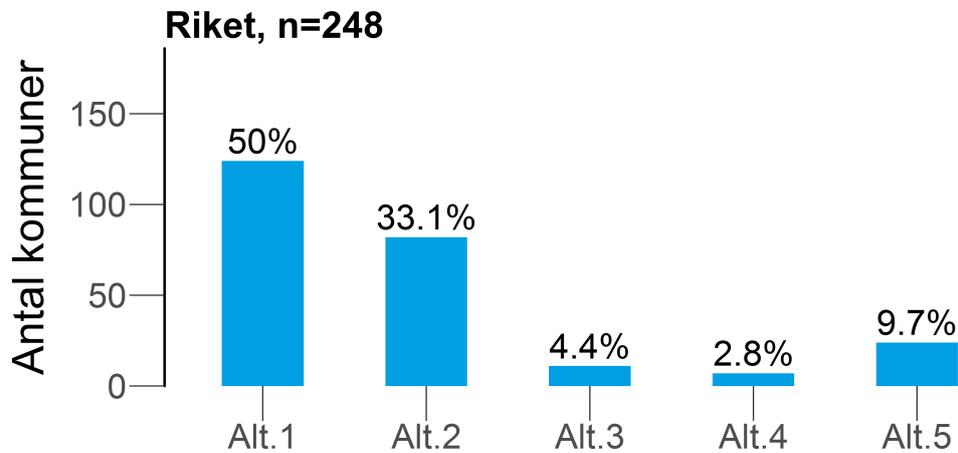
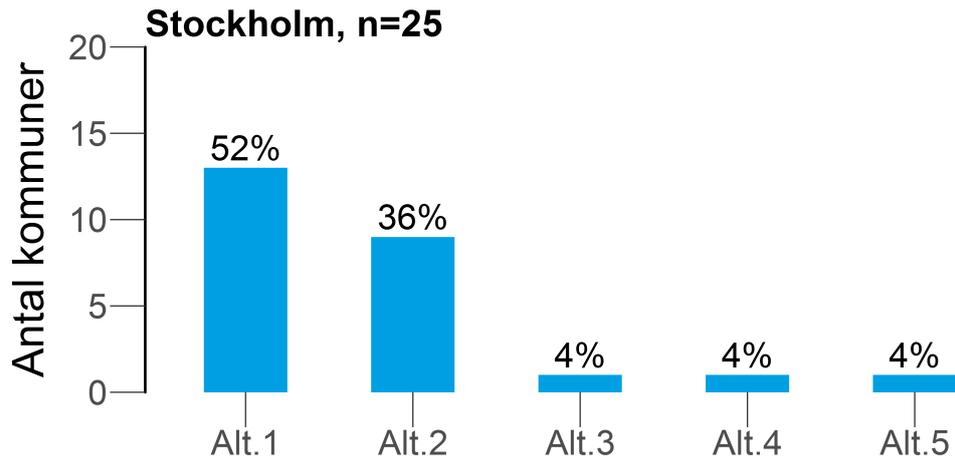
Alt.1=Frivillig rättelse skedde alltid

Alt.2=Frivillig rättelse skedde ofta

Alt.3=Frivillig rättelse skedde ibland

Alt.4=Frivillig rättelse skedde sällan eller aldrig

Alt.5=Några brister upptäcktes inte vid tillsynsbesök



24. Hade handläggare i kommunen rätt att fatta beslut om administrativa åtgärder (sanktioner) enligt tobakslagen med stöd i delegering under 2016?

**Alt.1**=Ja, handläggare har rätt att besluta om försäljningsförbud gällande detaljhandel med tobaksvaror

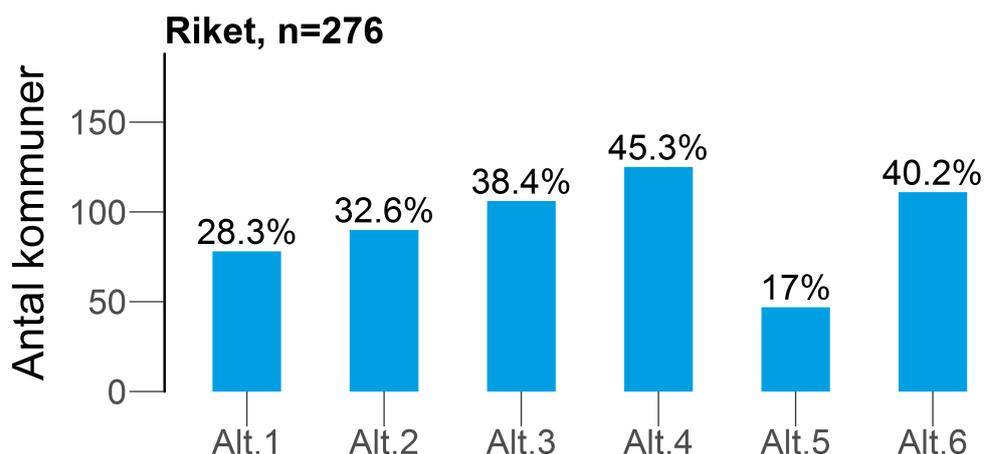
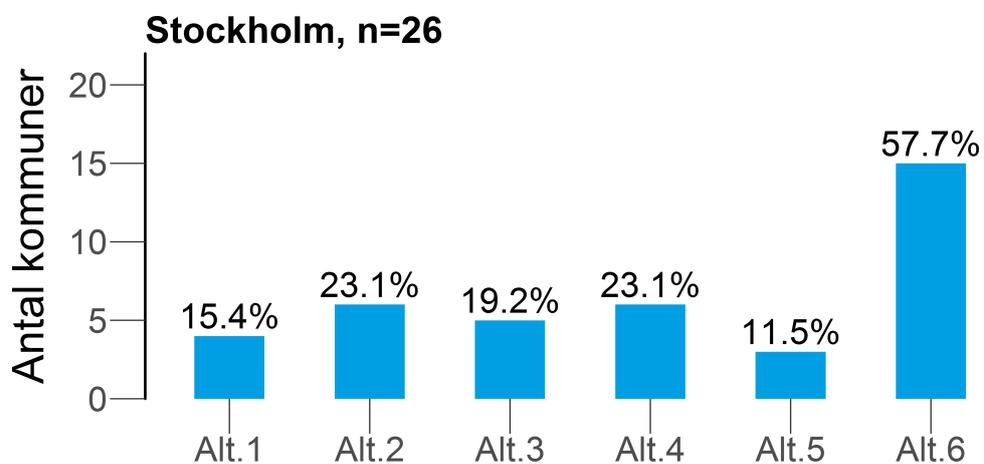
**Alt.2**=Ja, handläggare har rätt att besluta om varning gällande detaljhandel med tobaksvaror

**Alt.3**=Ja, handläggare har rätt att besluta om föreläggande/förbud gällande detaljhandel med tobaksvaror

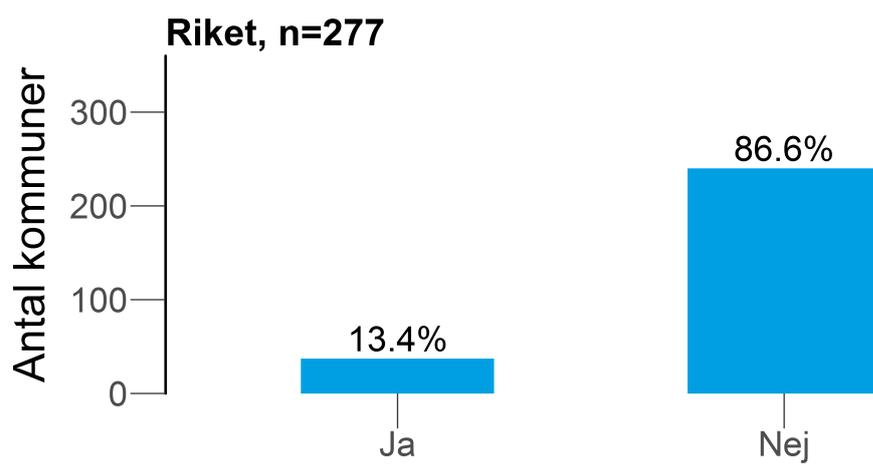
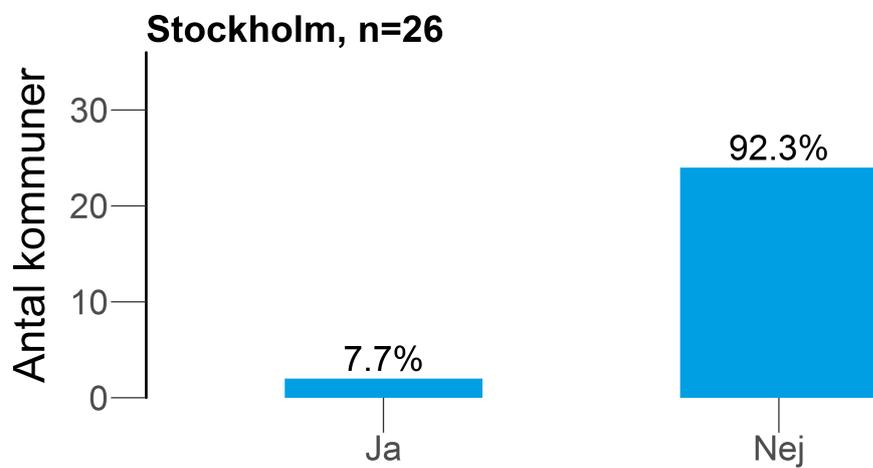
**Alt.4**=Ja, handläggare har rätt att besluta om omhändertagande av tobaksvaror gällande detaljhandel med tobaksvaror

**Alt.5**=Ja, handläggare har rätt att besluta om förstörande av tobaksvaror gällande detaljhandel med tobaksvaror

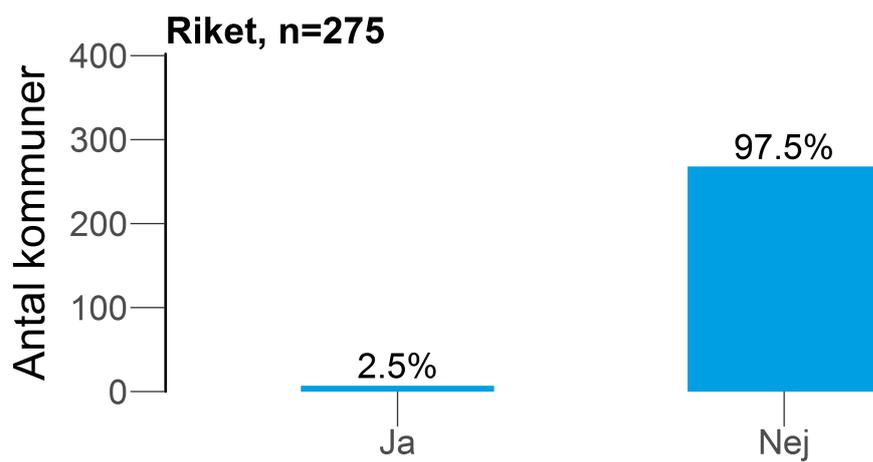
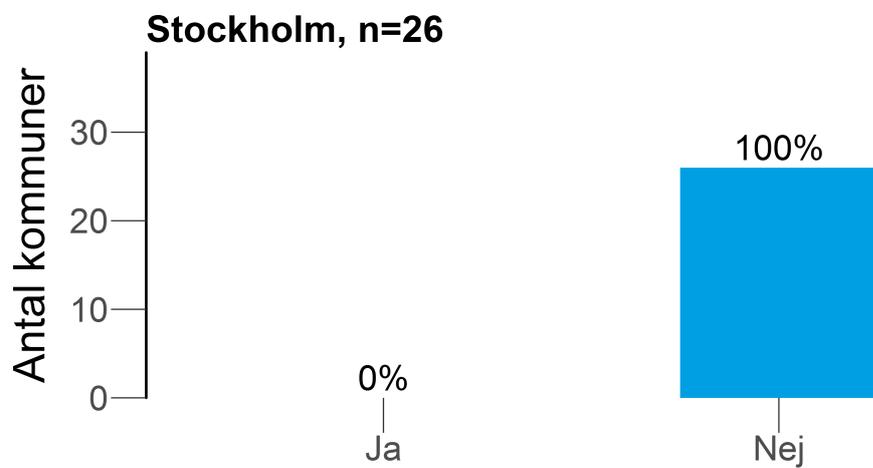
**Alt.6**=Nej, handläggare har inte delegation för något av ovanstående.



25. Meddelade kommunen något beslut om försäljningsförbud eller varning, föreläggande eller förbud till näringsidkare som säljer tobaksvaror under 2016? (20 och 20a §§)



26. Har kommunen begärt utdömmande av vite till förvaltningsdomstol under 2016?



Denna publikation riktar sig till tillsynshandläggare och ANDT-samordnare på länsstyrelsen och i kommunerna i länet. Här presenterar vi i tabeller och diagram de uppgifter som kommunerna lämnat på frågorna i länsrapportens undersökning för verksamhetsåret 2016. Tabeller och diagram redovisar också de sammantagna resultaten för riket.

---

*Folkhälsomyndigheten är en nationell kunskapsmyndighet som arbetar för en bättre folkhälsa. Det gör myndigheten genom att utveckla och stödja samhällets arbete med att främja hälsa, förebygga ohälsa och skydda mot hälsorhot. Vår vision är en folkhälsa som stärker samhällets utveckling.*



Folkhälsomyndigheten